



# Lengua y Literatura

Libro de texto





GOBIERNO DE  
EL SALVADOR



# Lengua y Literatura

Libro de texto

**José Mauricio Pineda**  
Ministro de Educación, Ciencia y Tecnología

**Wilfredo Alexander Granados Paz**  
Director Nacional de Currículo

**Edgard Ernesto Ábrego Cruz**  
Director General de Niveles y Modalidades Educativas

**Janet Lorena Serrano de López**  
Directora de Asesoramiento Educativo y Desarrollo Estudiantil

**Gilberto Alexander Motto García**  
Director de Educación en III Ciclo, Media y Tecnológica

**Gustavo Antonio Cerros Urrutia**  
Gerente Curricular para el Diseño y Desarrollo de la Educación General

**Marlene Elizabeth Rodas Rosales**  
Coordinadora del Departamento de Lenguaje

---

**Edición**  
Equipo técnico MINEDUCYT

**Autoría**  
Jorge Alberto Martínez López  
Esmeralda Cristabel Ramos Calero  
Oscar Francisco Méndez Salvador  
Francisca del Carmen Alfaro Villanueva  
Oliver Romeo Morales Urías

**Corrección de textos**  
Michelle Marie Olano Ferrer

**Diseño editorial y diagramación**  
Francisco René Burgos Álvarez  
Judith Samanta Romero de Ciudad Real

**Diseño de portada**  
Ernesto Escobar

**Imágenes**  
Shutterstock

Segunda edición, Ministerio de Educación, San Salvador, El Salvador, 2022.  
Segunda reimpresión 2024.

Derechos reservados. Prohibida su venta y su reproducción con fines comerciales por cualquier medio, sin previa autorización del Ministerio de Educación, Ciencia y Tecnología.

400  
L566      Lenguaje y literatura : 1. er año de bachillerato : libro de texto / Marlene Elizabeth Rodas Rosales [et al ] 2.a ed. - San Salvador, El Salv. : Ministerio de Educación <MINED> , 2022.

256 p. ; il. ; 28 cm.

ISBN: 978-99983-56-51-1 <impreso>

1. Lingüística-Enseñanza-Libros de texto. 2. Literatura-Enseñanza-Libros de texto. 3. Métodos de enseñanza. I. Rodas Rosales, Marlene Elizabeth 1984-, cout. II. Título.

BINA/jmh

**Estimados estudiantes:**

La reforma educativa Mi Nueva Escuela tiene como principal interés la mejora de los aprendizajes de los estudiantes. El presente libro de texto ha sido elaborado para ustedes y es parte de los esfuerzos para brindarles aprendizajes de calidad; este libro que ahora tienen en sus manos es el resultado del trabajo de un equipo de especialistas del Ministerio de Educación que, pensando en sus necesidades, propone una innovadora y divertida manera de aprender, a través de múltiples lecturas y actividades que realizarán en equipo, en pares o individualmente con el acompañamiento cercano del docente y la familia.

Este año escolar, lleno de retos y desafíos, les brindará la oportunidad de adquirir nuevos y variados aprendizajes en Lengua y Literatura.

Por ello les invitamos a emprender este nuevo período escolar con entusiasmo, voluntad, entrega y esfuerzo a fin de alcanzar los mejores aprendizajes.

La principal aspiración de estos materiales es que puedan desarrollar las competencias que les permitan compartir y comunicar de manera efectiva sus ideas y emociones en situaciones reales y diversas.

Esperamos que todos sus esfuerzos a lo largo de este año produzcan los frutos deseados y que recorran este camino con alegría y dedicación.

**José Mauricio Pineda**  
Ministro de Educación, Ciencia y Tecnología

# Conoce tu libro de texto

Este libro es un recurso que te ayudará a desarrollar habilidades para comunicar tus ideas de manera efectiva y te orientará en el análisis y la producción de textos. En cada unidad encontrarás:

## 1 Entradas de unidad

Aprendizajes que alcanzarás al desarrollar la unidad.

**Unidad 3**  
**Literatura barroca**

**2 Aprenderás a...**

1. Producir discursos orales de manera efectiva.
2. Reconocer elementos y características del Barroco.
3. Interpretar textos poéticos del Barroco español.
4. Consultar textos poéticos del Barroco español, a partir del internet.
5. Analizar críticamente mensajes transmitidos en el arte y espacios de comunicación virtual.
6. Redactar artículos para un blog.

**3 Producto: Artículo para blog**

El artículo que escribirás será evaluado con los siguientes criterios:

- Presenta la estructura apropiada del artículo de un blog: inicio, desarrollo y cierre.
- Utiliza un lenguaje adecuado para la audiencia.
- Presenta las ideas de forma ordenada.
- Está libre de errores ortográficos y gramaticales.
- Evoca una plus de redacción.

**1 Antes de empezar**

El barroco es un período artístico, cultural y filosófico que se desarrolla en Europa entre los siglos XVI y XVII. La literatura barroca se caracteriza por adoptar un mensaje, a partir de la experimentación de las formas y la contraposición de imágenes, además de abordar temas estéticos, políticos y religiosos, desde perspectivas nihilistas, satíricas o críticas. Góngora y Quevedo son los escritores más importantes de esta época.

Teoría sobre temas esenciales que podrás aplicar en actividades de la unidad.

Criterios para evaluar tu producción escrita.

## 2 Momentos de la semana

Cada unidad se divide en cuatro semanas, y en cada una transitarás por diferentes momentos:

**Anticipación.** Las actividades de este momento de la secuencia servirán para que actives tus conocimientos previos de las temáticas que estudiarás.

**Anticipación!**

1. Actividad en equipo  
Leemos el poema en voz alta.

**Rima VIII**

Quando miro el azul horizonte  
perdúeme a lo lejos  
al través de una gata de polvo  
dorado el inquieto,  
me parece posible arrastrarme  
del misero suelo  
y flotar con la nublada dorada  
en sismos leves  
cual ella deshecho.

Quando miro de noche en el fondo  
oscuro del cielo  
las estrellas temblar, como ardientes  
pupilas de fuego,  
me parece posible a dós brillar  
salir en un vuelo  
y anegarme en su luz, y con ellas  
en lumbré encendido  
fundirme en un beso.

En el mar de la duda es que bogó  
ni autó se lo que creó;  
¡sin embargo, estas ansias que dicen  
que yo llevo algo  
divino aquí dentro!

Gustavo Adolfo Becquer

**Resolvemos en el cuaderno.**

- a. ¿De qué trata el poema? ¿Cuál es el tema principal?
- b. ¿Qué elementos de la naturaleza menciona el poema? ¿Qué simbolizan esos elementos?
- c. ¿Cuál es la intención del autor al utilizar adjetivos y ordenar de una forma distinta las palabras?
- d. A partir del poema, explicamos las siguientes características del Romanticismo: la evasión de la realidad y la exaltación de los sentimientos.

**Socializamos las respuestas con la clase.**

**Consolidación.** En este momento de la secuencia encontrarás actividades que te ayudarán a practicar y a reafirmar los aprendizajes de la semana.

**Construcción.** Encontrarás teoría, lecturas relacionadas con la temática y actividades para que desarrolles la comprensión lectora y apliques la teoría.

**Consolidación!**

6. Actividad en equipo  
Seguimos los pasos para desarrollar una exposición.

N.º	Indicaciones	Espacio de escritura
a.	Identificamos el tema del poema que seleccionamos. Redactamos un guión que contenga lo siguiente: • <b>Introducción:</b> Sobre el Romanticismo y sus características.	
b.	• <b>Desarrollo:</b> Cómo se observan las características del Romanticismo en el poema que seleccionamos. • <b>Conclusión:</b> Expresamos nuestra opinión sobre este movimiento estético, así como del poema que leímos.	
c.	Elaboramos apoyos visuales como presentaciones de PowerPoints o cartones con ordenadores gráficos que ayuden a mantener el curso de la exposición.	

Desarrollamos nuestra exposición.

**Actividad en casa**

- Investigo sobre el contexto histórico (Ilustración, Revolución francesa, Revolución Industrial) y los autores más sobresalientes del Romanticismo europeo.
- Utilizo organizadores gráficos.
- Preparo una exposición con la información.

Semana 1 144

Lectura.

Preguntas que te ayudarán a comprender las lecturas.

**Construcción!**

2. Actividad en pares  
Leemos y resolvemos.

**Literatura griega**

**La épica clásica**

Las producciones literarias griegas fueron de gran influencia para la literatura occidental entre los siglos VIII y XVI. Entre las creaciones literarias más antiguas se encuentran los poemas épicos, estos eran transmitidos de forma oral por los poetas a quienes se les conocía como **seces** o **rapsodas**. Con el paso del tiempo, mucha de esta literatura se perdió.

Para comprender los principios estéticos de la cultura griega es necesario prestar atención a aspectos del contexto social, político, económico y geográfico de la época clásica, pues la cultura griega fue la que estableció los pilares de la civilización con el nacimiento de la ciencia, la política, la filosofía, la literatura y el arte.

El pueblo griego, al ser invadido por los romanos, dejó influencias a las posteriores producciones occidentales gracias a la expansión del imperio. [...] De esta cultura grecorromana surge el ideal de belleza y la imitación de la naturaleza, así como la valoración del ser humano y de sus actitudes, al destacar las virtudes del héroe épico (fortaleza, lealtad y valor) y al dotar a sus dioses de caracteres y sentimientos similares a los del ser humano.

Posteriormente, llegó un momento en que estos relatos fueron recopilados, organizados y escritos; aunque mucho se ha discutido sobre la autoría de estos, ha prevalecido la idea de que son producto del poeta Homero, quien se encargó de dejar plasmados aspectos de la cultura y mitología griega como el caso del ciclo de los doce dioses del Olimpo y otros seres míticos como Escila y el ciclope gigante.

Correa & Orozco

**Resolvemos en el cuaderno.**

- a. A partir de la lectura definimos qué es un poema épico.
- b. Según el texto, ¿cuáles eran las características de la literatura épica?
- c. ¿Cuáles son las principales producciones literarias griegas?
- d. ¿Cuáles son las características y los valores que debe poseer un héroe épico?

**Compartimos con la clase nuestras respuestas.**

**¿Qué significa...?**

Andrés. Poeta o cantador de la antigua Grecia; compositor y recitador grandes hazañas bellas.

Rapsoda. Recitador que en la Grecia antigua cantaba poemas homéricos.

Semana 2 17



# Índice

Conoce tu libro de texto ..... 4

## Unidad 1. Literatura griega

### Semana 1

Los textos orales ..... 11  
La comedia grecolatina ..... 13

### Semana 2

Literatura griega ..... 17

### Semana 3

Producto: Textos con imágenes ..... 24  
Evaluación ..... 27

### Semana 4

Textos de comunicación masiva ..... 29  
Las fichas resumen ..... 32  
Practico lo aprendido ..... 36

## Unidad 2. Literatura medieval

### Semana 1

Los textos orales ..... 41  
Literatura de la Edad Media ..... 43

### Semana 2

La poesía de inspiración renacentista ..... 47  
Lectura de textos literarios ..... 49

### Semana 3

Paréntesis, corchetes, llaves y comillas ..... 55  
Producto: Un comentario de texto poético ... 56  
Evaluación ..... 59

### Semana 4

El cuadro sinóptico y de red ..... 61  
El informe académico ..... 62  
Diptongo, triptongo e hiato ..... 64  
Practico con tecnología ..... 66

## Unidad 3. Literatura barroca

### Semana 1

La expresión oral ..... 71  
El Barroco español ..... 72

### Semana 2

Poesía barroca ..... 78

### Semana 3

Espacios de comunicación personal ..... 83  
El *chat*: características ..... 85  
Los signos de puntuación ..... 86

### Semana 4

El mapa conceptual ..... 89  
Producto: Artículo para un blog ..... 92  
La coherencia: global y local ..... 93  
Evaluación ..... 95  
Practico lo aprendido ..... 96

## Unidad 4. Literatura del manierismo

### Semana 1

Los textos orales: la oratoria ..... 101  
Las novelas de caballería ..... 103  
Shakespeare y las pasiones humanas ..... 105

### Semana 2

Lectura de textos literarios ..... 109

### Semana 3

La cohesión ..... 117  
Producto: Un comentario de texto ..... 119  
Modelos para las referencias bibliográficas .. 122  
Evaluación ..... 123

### Semana 4

Técnicas para recopilar información ..... 125  
La bitácora ..... 126  
El análisis documental ..... 127  
Las conjunciones coordinantes ..... 129  
Practico con tecnología..... 132



## Unidad 5. Literatura del Romanticismo

### Semana 1

La exposición .....	137
El Romanticismo .....	139

### Semana 2

Las figuras literarias .....	143
Lectura de textos del Romanticismo .....	144

### Semana 3

Figuras de supresión .....	149
----------------------------	-----

### Semana 4

El texto argumentativo .....	153
La cohesión textual .....	156
Producto: Un texto argumentativo .....	157
Evaluación .....	159
Practico lo aprendido .....	160

## Unidad 6. Literatura del realismo

### Semana 1

Pragmática: los actos de habla .....	165
La novela realista .....	166
Lectura de textos literarios .....	168

### Semana 2

Teoría del teatro: Stanislavsky .....	173
Lectura de textos dramáticos .....	174

### Semana 3

El análisis morfológico .....	180
Producto: Un comentario de texto dramático .....	181
Evaluación .....	183

### Semana 4

La recolección de información .....	185
Elaboración de cuestionarios y otros .....	187
La corrección de textos .....	188
Practico con tecnología .....	190

## Unidad 7. Literatura del siglo XX

### Semana 1

La tertulia literaria .....	195
Narrativa del siglo XX .....	197

### Semana 2

Lectura de obras literarias .....	201
El análisis sintagmático .....	204

### Semana 3

El artículo de divulgación científica .....	207
Recursos tecnológicos en exposiciones orales .....	209

### Semana 4

La investigación científica .....	213
El marco conceptual .....	215
La corrección ortográfica de textos .....	217
Producto: Un artículo de divulgación científica .....	218
Evaluación .....	219
Practico lo aprendido .....	220

## Unidad 8. Literatura latinoamericana

### Semana 1

La mesa redonda .....	225
Poesía y narrativa latinoamericana contemporánea .....	227

### Semana 2

Lectura de textos literarios .....	231
------------------------------------	-----

### Semana 3

Producto: Una exposición .....	237
El análisis morfosintáctico de discursos literarios .....	240
Evaluación .....	243

### Semana 4

El discurso publicitario .....	245
Palabras compuestas y extranjerismos .....	247
La crónica negra .....	248
Lectura de crónicas .....	250
Practico con tecnología .....	254

Referencias .....	256
-------------------	-----

# Unidad 1

## Literatura griega

### 1

#### Antes de empezar

- Se considera literatura griega a toda la producción escrita por los pueblos de Grecia que datan del año 2000 a. C., aunque suele designarse como literatura griega a la producida en otras regiones y que ha tenido una gran influencia de Grecia. Incluso, hoy en día, existen obras literarias inspiradas en Grecia que cuentan historias a partir de todo el imaginario de dioses, héroes y mitos.

A large, dark wooden Trojan horse sculpture stands on a wooden pier. The horse is intricately carved with many small details, including a saddle and reins. The background is a dramatic sky with orange and blue clouds, suggesting a sunset or sunrise. The pier has a striped pattern on the ground.

## 2

## Aprenderás a...


- a. Negociar el significado en una conversación.
- b. Reconocer las características, autores y obras de la comedia grecolatina.
- c. Interpretar obras literarias de la época clásica.
- d. Escribir textos en los que se utilicen imágenes.
- e. Revisar y corregir ortográficamente textos.
- f. Leer y analizar textos de comunicación masiva.

## 3

## Producto: Un texto con imágenes

El texto con imágenes que escribas será evaluado con los siguientes criterios:

- Presenta una intención comunicativa clara.
- Representa una historia a través de imágenes.
- Refleja el contenido de la narración.
- Utiliza una técnica de dibujo definida.
- Utiliza palabras homónimas o parónimas.



# Anticipación



## 1. Actividad en pares

**Leemos** el texto y **resolvemos**.

### Las nubes

SÓCRATES. —[...] Nubes, diosas venerables, que engendráis los rayos y los truenos, levantaos, soberanas mías, y mostraos al filósofo en las alturas. [...] Es que verdaderamente estas son las únicas diosas. Todo lo demás son **pamplinas**.

ESTREPSÍADES. —Pero Zeus, según vosotros, a ver, ¡por la Tierra! ¿Zeus Olímpico, no es un dios?

SÓCRATES. —¿Qué Zeus? No digas tonterías. Zeus ni siquiera existe.

ESTREPSÍADES. —Pero, ¿tú qué dices? Pues, ¿quién hace llover? Esto, acláramelo, antes de nada.

SÓCRATES. —[...] ¿Dónde has visto tú que alguna vez llueva sin nubes? Sin embargo, lo que tendría que ser es que él hiciera llover con el cielo despejado.

ESTREPSÍADES. —¡Por Apolo!, con lo que acabas de decir le has dado un buen apoyo al asunto este. Y la cosa es que yo antes creía a pies juntillas que Zeus orinaba a través de una

**criba**. Pero explícame quién es el que produce los truenos, eso que me hace a mí temblar de miedo.

SÓCRATES. —Estas producen los truenos al ser empujadas por todas partes. [...]

ESTREPSÍADES. —Vamos a ver: eso, ¿quién se lo va a creer?

SÓCRATES. —Te lo voy a explicar poniéndote a ti como ejemplo. En las **panateneas**, cuando has tomado mucha sopa de carne, ¿no se te revuelven las tripas y de pronto se produce un movimiento en ellas que empieza a producir **borborignos**?

ESTREPSÍADES. —Sí, por Apolo, y al momento provoca un **jaleo** horrible y un alboroto; y la dichosa sopa produce un ruido y un estruendo tremendo, como un trueno; primero flojito, «papax, papax», después más fuerte «papapax», y luego, talmente un trueno, «papapax», como hacen ellas. [...]

Aristófanes

### Respondemos.

a. ¿De qué trata el texto?

---

---

b. ¿Por qué el texto pertenece al subgénero de la comedia? Explícamos.

---

---

c. ¿Qué elementos de la comunicación oral encontramos en el fragmento?

---

---

**Socializamos** con la clase nuestras respuestas.

### ¿Qué significa...?



**Pamplinas.** Dicho o cosa de poca utilidad.

**Criba.** Utensilio utilizado para separar las partes finas y gruesas de los granos.

**Panateneas.** Fiestas en honor de la diosa Atenea.

**Borborignos.** Ruido de las tripas.

**Jaleo.** Tumulto, alboroto.



## Los textos orales

### 2. Actividad con docente

Leemos y resolvemos.

Ana y Juan se envían notas de voz a través de una red social para comentar un suceso de su día escolar.

**Ana**

¡Hola! ¿Cómo estás? ¿supiste lo de Susie?

Esto de decidir lo que es bueno y lo que es malo me preocupa. ✓✓

Los jóvenes deberíamos tener autonomía en nuestras decisiones. ¿No crees?

Sí, claro. Locura temporal, eso fue todo lo que le sucedió a Susie. ✓✓

**Juan**

Para comprender un texto oral se deben seguir las etapas:

**Precomprensión.** Al iniciar la comprensión de un discurso oral, el interlocutor necesita recuperar información compartida entre emisor y receptor; es decir, contextualizar la conversación. Este es un proceso en el que ambos interlocutores reconocen la información compartida.

a. En la conversación mostrada, ¿qué conocimiento compartido poseen Ana y Juan?

---



---



---



---



b. Explicamos por qué el contexto en la conversación de Ana y Juan es informal.

---

---

---

---

**Comprensión.** Durante la comprensión del texto se utilizan una serie de habilidades:  
**Reconocer.** Se asigna un significado a las palabras que componen un enunciado.

c. Identificamos en el texto palabras o frases que necesiten una asignación de significado y lo explicamos.

---

---

---

---

**Seleccionar.** Se identifican los enunciados más relevantes del discurso.

d. ¿Cuáles son las ideas principales de la conversación entre Ana y Juan?

---

---

---

---

**Interpretar.** Se atribuye sentido a los enunciados de acuerdo con la intención comunicativa.

e. ¿Cuál es la intención comunicativa de Ana y de Juan?

---

---

---

---

**Negociación del significado.** Esto es un proceso en el cual los interlocutores negocian lo que quieren decir; esta negociación se establece de acuerdo con los intereses de cada interlocutor, por lo que el éxito de la comunicación se considera de manera individual.

f. ¿La intención comunicativa de Ana se mantuvo o cambió en la conversación? Explicamos.

---

---

---

---

g. Explicamos cómo se evidencia la negociación de significado entre la conversación de Ana y Juan.

---

---

---

---

**Socializamos** los resultados con la clase.

# La comedia grecolatina



## 3. Actividad individual

Leo y resuelvo.

### La comedia

La comedia es un subgénero dramático que buscaba evidenciar la imperfección del ser humano. Si bien sus inicios se remontan a las festividades en honor a Dionisio o Baco, dios de la fertilidad y el vino, la comedia pasó a retratar a personajes de todas las clases sociales de forma burlesca e irónica, enfatizando los vicios, los defectos y la falta de virtud.

Entre las características de la comedia se encuentran las siguientes:

- La obra suele realizar una crítica social o política de su época.
- El coro se integra por personajes no comunes (nubes, avispa, ranas), etc.
- Representa una sátira, es decir, una burla de la realidad.
- La acción es un engaño; sin embargo, mezcla rasgos de la realidad con la fantasía.
- Utiliza un lenguaje popular; incluso, a veces, utiliza el lenguaje vulgar.
- Utiliza personajes estereotipos para representar su historia (el avaro, el villano).

A partir de lo anterior, amplíe mi respuesta del literal *b* de la actividad 1.

- ¿Por qué el texto «Las nubes» pertenece al subgénero de la comedia? Explico.

---

---

---

---

- ¿Qué características de la comedia se cumplen en el texto?

---

---

---

---

Comparto mis respuestas con la clase.



**Aristófanes**

Nació en el año 445 a.C. y murió en el año 386 a. C. Fue autor de las comedias más destacadas de Grecia.

Algunas de sus obras son:

*Las nubes* > 424 a. C.

*Las ranas* > 405 a. C.



**Menandro**

Nació en el año 342 a. C. y murió en el año 293 a. C. En sus obras retrata las costumbres de su época, se aleja de los dioses y presenta personajes comunes con enredos cotidianos.

Algunas de sus obras son:

*La mujer de Samos* > (s. f.)

*La Trasquilada* > (s. f.)



## Consolidación



### 4. Actividad en pares

Leemos el texto.

### La olla

*El dios Lar mantuvo el secreto de la olla con un tesoro por mucho tiempo, ya que consideraba que nadie era digno de encontrarlo, sin embargo, permite que Euclión encuentre la olla, para que este pueda casar a su hija, a partir de este momento Euclión se convierte en un personaje que no confía ni en sí mismo, después de volver a enterrar otra vez la olla, pierde la cabeza pensando que todos quieren robarle el tesoro y se dedica a vigilar su olla sin tener nunca paz.*

#### Escena IV

ÁNTRAX. —¿Qué? ¿No podía Euclión, de su bolsillo hacer compras para la boda de su hija?

ESTROBILO. —¿Qué va!

ÁNTRAX. —¿Qué se lo prohíbe?

ESTROBILO. —¿Qué se lo prohíbe dices? **La piedra pómez** no es tan seca como este viejo.

ÁNTRAX. —¿De verdad? [...]

ESTROBILO. —Juzga tú mismo. Se empeña en que está arruinado, del todo perdido; hasta implora el socorro de los dioses y los hombres, en cuanto que ve que se escapa por donde sea humo de su casa corre a atraparlo. Y aún hay más, cuando se va a la cama, se ata una bolsa de cuero a la boca.

ÁNTRAX. —¿Pero, para qué?

ESTROBILO. —No sea que se le escape algo de aliento mientras duerme. [...]

Y, además, ¿sabes? ¡cuando se baña, llora, por la cantidad de agua que se gasta!

ÁNTRAX. —¿Crees tú que podríamos conseguir del viejo un **talento** para comprarnos la libertad?

ESTROBILO. —¡Uf!, así le pidieras prestada el hambre no te la daría. Veréis, otra cosa: hace poco le cortó el barbero las uñas: fue y recogió y se llevó todas las recortaduras.

ÁNTRAX. —Por Hércules, hablas de un hombre terriblemente pobre.

ESTROBILO. —¿Te parece de veras que un hombre pueda ser tan pobre y vivir tan miserablemente? El otro día un **milano** le arrebató un pedazo de carne, el hombre corrió llorando al **pretor**, empieza allí a exigir llorando y lamentándose, que se le permitiera hacer un proceso al milano. Cientos de cosas te podría contar, si tuviéramos tiempo. [...]



Plauto

#### ¿Qué significa...?

**Piedra pómez.** Piedra volcánica, de textura esponjosa, frágil.

**Talento.** Moneda de cuenta de los griegos y de los romanos.

**Milano.** Ave rapaz diurna de tamaño mediano.

**Pretor.** Magistrado romano que ejercía jurisdicción en Roma o en las provincias.



**Resolvemos.**

a. Según el texto, ¿qué acciones de Euclión lo convierten en una persona avara?

---



---



---

b. Interpretamos el significado del siguiente enunciado: «[...]así le pidieras prestada el hambre no te la daría».

---



---



---

c. Explicamos la razón por la cual Estrobilo expresa lo siguiente: «¿Te parece de veras que un hombre pueda ser tan pobre y vivir tan miserablemente?».

---



---



---

d. ¿Cuál es la relación que se hace entre Euclión y la piedra pómez?

---



---



---

e. ¿Es posible encontrar personas parecidas a Euclión en la realidad? Explicamos.

---



---



---

f. Valoramos la actitud del personaje Euclión.




---



---



---



**Plauto**

Nació en el año 254 a. C. y murió en el año 184 a. C. Fue el más importante de los comediógrafos latinos. En sus obras se observa una sociedad griega decadente y viciosa; los personajes utilizan un lenguaje coloquial y vulgar (palabras incompletas o mal pronunciadas).

Algunas de sus obras son:

*El anfitrión* (s. f.)

*La cajita* (s. f.)

*El cable* (s. f.)


*La olla* (s. f.)

**Socializamos** nuestras respuestas con la clase.



**Actividad en casa**

- Selecciono y escucho una conversación formal y una informal.
- Aplicamos los pasos para comprender un texto oral en el cuaderno.



# Anticipación



## 1. Actividad en equipo

**Leemos** los textos.

### Aquiles

Fue un héroe que participó en la guerra de Troya; era hijo de la ninfa Tetis, la cual lo sumergió en la laguna de Estigia para convertirlo en un héroe invencible, pero tenía una debilidad: su talón. En su última batalla, una flecha alcanza su punto débil, por lo que fallece.



### Ulises u Odiseo

Odiseo o Ulises fue uno de los guerreros más astutos, ya que su idea del caballo de Troya fue la que puso fin a la guerra. En la *Odisea* se narran las peripecias que vive este héroe en su regreso a Ítaca. La obra narra un mundo imaginario en donde los hombres son transformados en animales, en donde existen las sirenas y en donde la ninfa Calipso es capaz de otorgar la inmortalidad.



### Menelao

Era el rey de Esparta; estaba casado con Helena, quien es raptada por Paris, por ser la mujer más hermosa. Este conflicto es lo que da inicio a la guerra de Troya.



## Resolvemos.

a. ¿Qué elementos de las historias griegas encontramos en las imágenes? Explicamos.

---

---

b. ¿Qué otras historias o mitos griegos conocemos? Escribimos un breve resumen.

---

---

c. ¿Cómo se evidencia en Aquiles y Ulises la fortaleza y el valor? Explicamos.

---

---

### ¿Sabías que...?



La mitología griega es un conjunto de historias mediante las cuales los griegos explicaban su cosmovisión, es decir, su forma de ver el mundo.

**Socializamos** nuestras respuestas con la clase.



## Literatura griega

### 2. Actividad en pares

Leemos y resolvemos.

### La épica clásica

Las producciones literarias griegas fueron de gran influencia para la literatura occidental entre los siglos VIII y IV a. C. Entre las creaciones literarias más antiguas se encuentran los poemas épicos, estos eran transmitidos de forma oral por los poetas a quienes se les conocía como **aedos** o **rapsodas**. Con el paso del tiempo, mucha de esta literatura se perdió.

Para comprender los principios estéticos de la cultura griega es necesario prestar atención a aspectos del contexto social, político, económico y geográfico de la época clásica, pues la cultura griega fue la que estableció los pilares de la civilización con el nacimiento de la ciencia, la política, la filosofía, la literatura y el arte.

El pueblo griego, al ser invadido por los romanos, logra influenciar a las posteriores producciones occidentales gracias a la expansión del imperio. [...] De esta cultura grecorromana surge el ideal de belleza y la imitación de la naturaleza, así como la valoración del ser humano y de sus actitudes, al destacar las virtudes del héroe épico (fortaleza, lealtad y valor) y al dotar a sus dioses de caracteres y sentimientos similares a los del ser humano.

Las producciones literarias griegas más destacadas son las epopeyas la *Ilíada* y la *Odissea*, basadas en el periodo heroico de Grecia por los siglos XIII y XII a. C., periodo de luchas entre pueblos por la ciudad de Troya; gracias a que estos hechos fueron conservados en la memoria por influjo de la tradición oral, debido a esto es que surge la *Ilíada*; en ella se relata la guerra troyana, que tiene como principales personajes a los héroes épicos, es decir, los grandes guerreros que combatían incansablemente, como es el caso de Aquiles, de quien se exaltan virtudes como el valor, la hermosura, la elocuencia y la fuerza.

Posteriormente, llegó un momento en que estos relatos fueron recopilados, organizados y escritos; aunque mucho se ha discutido sobre la autoría de estos, ha persistido la idea de que son producto del poeta Homero, quien se encargó de dejar plasmados aspectos de la cultura y mitología griega como el caso del politeísmo, es decir, la creencia en varios dioses (los doce dioses del Olimpo) y otros seres míticos como Escila y el cíclope gigante.

Correa & Orozco

Resolvemos en el cuaderno.

- A partir de la lectura definimos qué es un poema épico.
- Según el texto, ¿cuáles eran las características de la literatura épica?
- ¿Cuáles son las principales producciones literarias griegas?
- ¿Cuáles son las características y los valores que debe poseer un héroe épico?

Compartimos con la clase nuestras respuestas.

### ¿Qué significa...?



**Aedos.** Poetas o cantores de la antigua Grecia; componían y recitaban grandes hazañas bélicas.

**Rapsoda.** Recitador que en la Grecia antigua cantaba poemas homéricos.

### 3. Actividad en pares Resolvemos.

## Iliada

### CANTO III

#### Contemplando desde la muralla Combate singular de Alejandro y Menelao



Puestos en orden de batalla con sus respectivos jefes, los troyanos avanzaban chillando y gritando como aves —así profieren sus voces las grullas en el cielo, cuando, para huir del frío y de las lluvias torrenciales, vuelan gruñendo sobre la corriente del Océano, y llevan la ruina y la muerte a los pigmeos, moviéndoles desde el aire cruda guerra— y los **aqueos** marchaban silenciosos, respirando valor y dispuestos a ayudarse mutuamente.

Así como el **Noto** derrama en las cumbres de un monte la niebla tan poco grata al pastor y más favorable que la noche para el ladrón, y solo se ve el espacio a que alcanza una pedrada; así también, una densa polvareda se levantaba bajo los pies de los que se ponían en marcha y atravesaban con gran presteza la llanura.

Cuando ambos ejércitos se hubieron acercado el uno al otro, apareció en la primera fila de los troyanos Alejandro, semejante a un dios, con una piel de leopardo en los hombros, el corvo arco y la espada; y, blandiendo dos lanzas de bronceína punta, desafiaba a los más

valientes **argivos** a que con él sostuvieran terrible combate. Menelao, **caro** a Ares, lo vio venir con arrogante paso al frente de la tropa, y, como el león hambriento que ha encontrado un gran cuerpo de cornífero ciervo o de cabra montés, se alegra y lo devora, aunque lo persigan ágiles perros y robustos mozos; así Menelao se holgó de ver con sus propios ojos al **deiforme** Alejandro.

Alejandro, apenas distinguió a Menelao entre los combatientes delanteros, sintió que se le cubría el corazón, y, para librarse de la muerte, retrocedió al grupo de sus amigos.

Como el que descubre un dragón en la espesura de un monte, se echa con prontitud hacia atrás, tiémblanle las carnes y se aleja con la palidez pintada en sus mejillas; así el deiforme Alejandro, temiendo al **hijo de Atreo**, desapareció en la turba de los altivos troyanos. Lo advirtió Héctor y lo reprendió con injuriosas palabras: —¡Miserable Paris, el de más hermosa figura, mujeriego, seductor! Ojalá

#### ¿Qué significa...?

**Aqueos.** Natural de Acaya, región griega del norte de Grecia antigua.

**Noto.** Dios griego del viento.

**Argivos.** Natural de Argos, ciudad de Grecia.

**Caro.** Amado o querido.

**Deiforme.** Que se parece en la forma a las deidades.

no te contaras en el número de los nacidos o hubieses muerto **célibe**. Yo así lo quisiera y te valdría más que ser la vergüenza y el oprobio de los tuyos. Los melenudos aqueos se ríen de haberte considerado como un bravo campeón por tu gallarda figura, cuando no hay en tu pecho ni fuerza ni valor.

Y siendo cual eres, ¿reuniste a tus amigos, surcaste los mares en ligeros buques, visitaste a extranjeros y trajiste de remota tierra una mujer linda, esposa y cuñada de hombres belicosos, que es una gran plaga para tu padre, la ciudad y el pueblo todo, y causa de gozo para los enemigos y de confusión para ti mismo? **¿No esperas a Menelao, caro a Ares? Conocerías de qué varón tienes la floreciente esposa, y no te valdrían la cítara, los dones de Afrodita, la cabellera y la hermosura, cuando rodaras por el polvo. [...]**

Respondióle el deiforme Alejandro: — [...] Y si ahora quieres que luce y combata, detén a los demás troyanos y a los aqueos todos, y dejadnos en medio a Menelao, caro a Ares, y a mí para que peleemos por Helena y sus riquezas: el que venza, por ser más valiente, lleve a su casa mujer y riquezas; después de jurar paz y amistad. [...]

Menelao, valiente en la pelea, les habló de este modo: —Ahora oídmeme también a mí. Tengo el corazón traspasado de dolor, y creo que ya, argivos y troyanos, debéis separaros, pues padecisteis muchos males por mí esta contienda que Alejandro originó. Aquél de nosotros para quien se hallen aparejados el destino y la muerte perezca; y los demás separaos cuanto antes.

Traed un cordero blanco y una cordera negra para la Tierra y el Sol; nosotros traeremos otro para Zeus. [...]

Gozáronse aqueos y troyanos con la esperanza de que iba a terminar la calamitosa guerra. Detuvieron los corceles en las filas, bajaron de

los carros y, dejando la armadura en el suelo, se pusieron muy cerca los unos de los otros. Un corto espacio mediaba entre ambos ejércitos. [...]

Entonces la mensajera Iris fue en busca de Helena, la de niveos brazos, tomando la figura de su cuñada Laódice.

—Ven acá, ninfa querida, para que presencias los admirables hechos de los troyanos, domadores de caballos, y de los aqueos, de broncíneas corazas.

Los que antes, ávidos del funesto combate, llevaban por la llanura al luctuoso Ares unos contra otros, se sentaron —pues la batalla se ha suspendido— y permanecen silenciosos, reclinados en los escudos, con las luengas picas clavadas en el suelo. Alejandro y Menelao, caro a Ares, lucharán por ti con ingentes lanzas, y el que venza lo llamará su amada esposa.

Cuando así hubo hablado, le infundió en el corazón dulce deseo de su anterior marido, de su ciudad y de sus padres. Y Helena salió al momento de la habitación, cubierta con blanco velo, derramando tiernas lágrimas; sin que fuera sola, pues la acompañaban dos doncellas, Etra, hija de Piteo, y Clímene, la de ojos de novilla. Pronto llegaron a las puertas Esceas.

Homero

### ¿Qué significa...?



**Célibe.** Dicho de una persona soltera, especialmente por haber hecho voto de castidad.

**Cítara.** Instrumento musical antiguo semejante a la lira, pero con caja de resonancia de madera.

**Mensajeros.** Mensajero.

## Resolvemos.

a. ¿De qué trata el texto? Explicamos.

---

---

---

b. Describimos al héroe de cada grupo. Explicamos los valores que representa cada uno.

Alejandro	Menelao

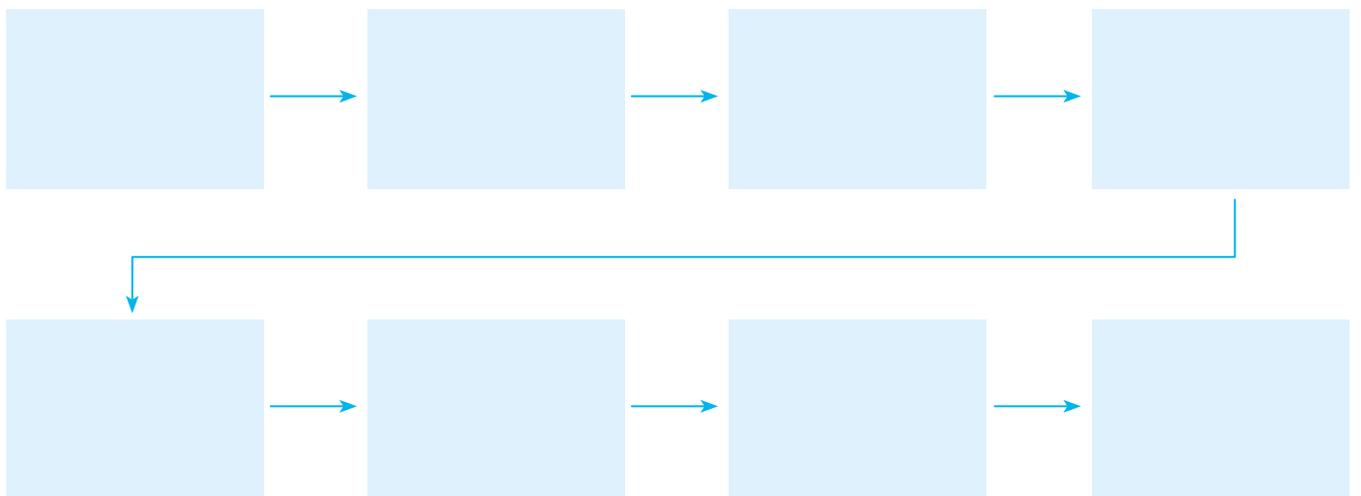
c. Explicamos el significado de la siguiente frase: «como el león hambriento que ha encontrado un gran cuerpo de cornífero ciervo o de cabra montés».

---

---

---

d. El *epíteto* es un recurso retórico que consiste en agregar a un nombre una expresión, palabra o frase que añade una cualidad o característica del sujeto. Ejemplos: «blandiendo dos lanzas de **broncínea** punta» y «¡**Miserable** Paris, el de más **hermosa** figura». ¿Qué otros ejemplos de esta figura literaria encontramos en el texto?



Compartimos las respuestas con la clase.



## Consolidación



### 4. Actividad en equipo Resolvemos.

a. Elaboramos un listado de acciones del texto.



b. ¿Cuál es la intención comunicativa del enunciado destacado en negrita?

---

---

---

c. ¿Qué características de la épica clásica encontramos en el texto? Explicamos.

---

---

---

d. ¿Cómo refleja la cosmovisión griega el fragmento? Explicamos.

---

---

---

e. ¿Cuál es el rol que desempeña la mujer en el texto? Comparamos con el rol de la mujer en la actualidad.

---

---

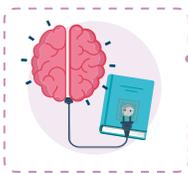
---

**Socializamos** las respuestas con la clase.



### Actividad en casa

- Investigo un mito griego y lo escribo en el cuaderno.
- Leo el mito a mi familia y comento las características de la literatura griega que posee.



# Anticipación



## 1. Actividad individual

Leo el texto.

### Combate de los dioses

Zeus ordenó a Temis que, partiendo de las cumbres del Olimpo, en valles abundantes, convocase a los dioses, y ella fue de un lado para otro y a todos les mandó que acudieran al palacio de Zeus. [...]

[...]Allí, pues, se reunieron. Tampoco el que bate la tierra desobedeció a la diosa, sino que, dirigiéndose desde el mar a los dioses, se sentó en medio de todos y exploró la voluntad de Zeus: —¿Por qué, oh tú que lanzas encendidos rayos, llamas de nuevo a los dioses? [...]


Respondióle Zeus, que amontona las nubes: — [...]Id hacia los troyanos y los aqueos y cada uno auxilie a los que quiera. Pues, si Aquiles combatiese solo con los troyanos, estos no resistirían ni un instante.

[...]Ya antes huían espantados al verlo; y temo que ahora, que tan enfurecido tiene el ánimo por la muerte de su compañero, destruya el muro de Troya contra la decisión del hado.

Los dioses fueron al combate divididos en dos bandos: encamináronse a las naves Hera, Pallas Atenea, diosa de la guerra y la sabiduría, Poseidón, dios del mar y ceñidor de la tierra, el benéfico Hermes de prudente espíritu, y con ellos Hefesto, que, orgulloso de su fuerza, cojeaba arrastrando sus gráciles piernas; y enderezaron sus pasos a los troyanos Ares, el de tremolante casco, el intonso Febo, Artemis, que se complace en tirar flechas, Leto, el Janto y la risueña Afrodita.

Homero

a. Observo la serie de imágenes. Coloco el número según el orden de la escena que representan en el texto.



Comento con la clase el orden que di a las imágenes.



**2. Actividad en pares**  
**Resolvemos.**

a. ¿Qué acciones del texto se representan en las imágenes?

---

---

---


b. Describimos las imágenes y lo que representan.

---

---

---

c. Observamos las imágenes de los dioses griegos y describimos su función en la mitología a partir de los elementos de la imagen (colores, líneas y elementos simbólicos).



---

---

---

---

---

---

---

---

---

---



---

---

---

---

---

---

---

---

---

---

**Socializamos** nuestras respuestas con la clase.



## Producto: textos con imágenes

### 3. Actividad con docente

Leemos la información.

Para poder interpretar una obra de arte o un mural artístico, son importantes los conocimientos del mundo que nos rodea, así como la capacidad de percepción y de atención a los detalles. Para analizar una obra de arte se debe prestar atención a los siguientes elementos:

- El tema: constituye el significado de las figuras o lo que representan.
- Lo estético: la sensibilidad en las figuras (formas y trazos).
- Lo pictórico: el lenguaje encontrado en las semejanzas y diferencias pictóricas con otras de su mismo tiempo.

Observamos y respondemos en el cuaderno.



Gustave Doré (1862). *La Petit Chaperon Rouge* [Pintura].

- a. ¿De qué trata el cuento con el que se asocia la pintura?
- b. ¿Qué escena se ha representado? Explicamos.
- c. ¿Qué elementos de la pintura se relacionan con la escena presentada?
- d. Escribimos un comentario sobre los elementos gráficos de la pintura (colores, trazos, objetos).

Compartimos las respuestas con la clase.

### 4. Actividad con docente

Observamos las imágenes y generamos una reflexión sobre ellas.



Vincent Van Gogh (1889). *La noche estrellada* [Pintura].



Theodor Hildebrandt (1844). *El Neva en San Petersburgo* [Pintura].

## 5. Actividad en equipo

Seguimos los pasos para crear un texto con imágenes.

### 1. Planificación

- Identificamos la situación comunicativa que representaremos en imágenes. Redactamos un resumen.

Podemos utilizar el mito griego que investigamos, o alguno que nos haya llamado la atención, al igual que algún fragmento de la obra la *Ilíada*.

---



---



---

- Formulamos el propósito de nuestra representación.  
¿Qué queremos comunicar?

---




---




---

- Escribimos en nuestro cuaderno las ideas para generar nuestra representación (técnica, colores, formas o líneas).

Para elegir la técnica socializamos las características de cada una.

Dibujo a lápiz	Puntillismo	Café u otros ingredientes
		

Técnica del carboncillo	Acuarela	Técnica mixta
		

- Escribimos enunciados o frases que acompañarán nuestras representaciones y las compartimos con la clase.

## 6. Actividad en pares

Leemos y resolvemos.

Las palabras **homónimas** son aquellas que poseen la misma forma de escritura y la misma pronunciación, pero poseen diferente significado. Estas palabras se clasifican en homónimas y homófonas.

<p><b>Homónimas</b> Se escriben igual, se pronuncian igual, pero poseen diferente significado.</p>	<p><b>Homófonas</b> Se escriben diferente, se pronuncian igual y poseen diferente significado.</p>
 <p>Tengo mi dinero guardado en el <b>banco</b>.</p>	 <p>Yo <b>boto</b> la basura en el lugar correcto.</p>
 <p>Me senté en el <b>banco</b> a trabajar un momento.</p>	 <p>El <b>voto</b> es un derecho ciudadano.</p>

**Escribimos** en nuestro cuaderno las palabras homónimas y homófonas que conozcamos.

Las palabras **parónimas** son aquellas que se escriben diferente y que poseen una pronunciación parecida y un significado diferente.

 <p>Abeja</p>	 <p>Oveja</p>
--	---

**Escribimos** en nuestro cuaderno las clases de palabras parónimas que conozcamos. **Socializamos** nuestro listado con la clase.



# Consolidación



## 7. Actividad en pares

**Resolvemos.**

## 2. Textualización

- Utilizamos el espacio asignado para crear nuestro texto con imágenes.

## 3. Revisión

- Intercambiamos nuestro texto con otro par.
- Hacemos los cambios necesarios a nuestro texto a partir de los comentarios de las compañeras y compañeros.

## 4. Publicación

- Presentamos nuestra creación a la clase.
- Comentamos los elementos gráficos que se han utilizado.

## Evaluación

**Marcamos** con una X según corresponda.

N.º	Criterio	Logrado	En proceso
1.	Presenta una intención comunicativa clara.	<input type="checkbox"/>	<input type="checkbox"/>
2.	Representa una historia a través de imágenes.	<input type="checkbox"/>	<input type="checkbox"/>
3.	Refleja el contenido de la narración.	<input type="checkbox"/>	<input type="checkbox"/>
4.	Utiliza una técnica de dibujo definida.	<input type="checkbox"/>	<input type="checkbox"/>
5.	Utiliza palabras homónimas o parónimas.	<input type="checkbox"/>	<input type="checkbox"/>



## Actividad en casa

- Investigo qué son los medios de comunicación masiva y cuáles son sus características.



# Anticipación



## 1. Actividad individual

**Resuelvo** y luego **socializo** mis respuestas con la clase.

a. ¿Qué significa la palabra «masivo»?

---

---

---

b. ¿Qué textos de comunicación masiva conocemos?

---

---

---

c. ¿Cuál es el impacto de los textos de comunicación masiva en la sociedad?

---

---

---

## 2. Actividad en pares

**Leemos** y **resolvemos**.

miércoles 6 de marzo de 2019 **Universidad de El Salvador** \$0.50 128 páginas

# EL EXPRESO

Objetividad en la noticia



La admón. de la UES admite que este año darán menos becas.



La administración de la Universidad de El Salvador dijo que este año cuentan con menor presupuesto para becas estudiantiles.

a. Explicamos por qué la imagen de la izquierda representa un texto de comunicación masiva.

---

---

---

---

b. ¿Por qué la palabra *admón.* es una abreviatura?

---

---

---

---

c. ¿Por qué la palabra UES es una sigla y un acrónimo?

---

---

---

---

**Socializamos** las respuestas con la clase.



## Textos de comunicación masiva

### 3. Actividad con docente

Leemos la información.

### Textos de comunicación masiva

Son aquellos textos que poseen la cualidad de llegar a un gran número de personas, por lo que poseen un emisor, pero una gran cantidad de receptores. Cumplen diferentes propósitos desde informar hasta persuadir. Estos textos utilizan mecanismos de la comunicación de masas para llamar la aten-

ción del lector con colores, formas, imágenes, y, en algunas ocasiones, también utilizan un lenguaje literario para cumplir con el propósito de la situación comunicativa.

Los textos de comunicación masiva se transmiten por medios masivos como el Internet, la televisión, la radio e incluso por los libros.

Observamos las imágenes.

#### Los periódicos



#### Las revistas



Respondemos en el cuaderno.

- ¿Cuál es la intención comunicativa de cada texto?
- ¿Qué mecanismos de la comunicación de masas utilizan y cuál es su propósito?
- ¿Cuál es la función de las imágenes en este tipo de textos?

Socializamos nuestras respuestas.

## 4. Actividad individual

Leo el texto.

### La interferencia humana en los ecosistemas, origen de las pandemias

La aparición del coronavirus, que ya ha dejado más de 100,000 muertos en el planeta, procede de los animales, no obstante, se vio favorecida por la interferencia humana, si esto no cambia, podrían surgir otras pandemias, advierten los expertos.

Las zoonosis, es el nombre que reciben las enfermedades o infecciones que se transmiten del animal al hombre como la tuberculosis, la rabia o el paludismo. Según el Programa de Naciones Unidas para el Medio Ambiente (PNUMA), el 60 % de las enfermedades infecciosas humanas tiene origen animal, un porcentaje que alcanza el 75 % en el caso de las enfermedades llamadas «emergentes» como el ébola, VIH, gripes aviarias, SRAS, zika, etc.

«La emergencia de enfermedades zoonóticas está asociada con frecuencia a los cambios medioambientales», consecuencia de «las actividades humanas, desde la modificación del uso del suelo hasta el cambio climático», indicó el PNUMA en un informe de 2016.

Según la Dra. Gwenaél Vourc'h, vicedirectora de la unidad de epidemiología de INRAE, un instituto de investigación público francés, «la destrucción de ecosistemas cada vez más numerosos multiplica los contactos» entre especies. Aparte de la pandemia actual, el IPBES estima que las zoonosis dejan unos 700,000 muertos cada año.

Los roedores, los primates y los murciélagos son los principales huéspedes de la mayoría de virus transmitidos al hombre (75.8 %).

Esto acorde a un estudio de investigadores estadounidenses realizado antes de la aparición de la COVID-19. Los animales domésticos también son portadores del 50 % de las zoonosis



identificadas hasta ahora. [...] El estudio indica que las especies salvajes que más virus comparten con los humanos son precisamente «aquellas cuya población está cayendo a causa de la explotación y de la pérdida de hábitat». [...]

«Es nuestro desprecio por la naturaleza y nuestra falta de respeto por los animales, con quienes tendríamos que compartir el planeta, los que han causado esta pandemia, presagiada desde hace mucho tiempo», dijo el Dr. Goodall en una conferencia telefónica.

La conciencia ambiental se despierta desde niño, por medio de la Educación Ambiental. Por lo que es una excelente manera para combatir el cambio climático, preservar la biodiversidad y evitar futuras pandemias. [...]

National Geographic

#### ¿Sabías que...?



Con la era de la información y la tecnología, los textos de comunicación masiva son mayormente digitales. La información llega a las personas mediante el Internet, los periódicos digitales, las redes sociales, etc.



**Resuelvo.**

a. ¿De qué trata el texto? Explico.

---



---



---

b. ¿Qué elementos de la comunicación masiva encuentro? ¿Cuál es la relación de la imagen con el texto? Explico.

---



---



---

c. ¿Cuál es la intención comunicativa del texto? Explico.

---



---



---

**Comparto** con la clase.

**5. Actividad con docente**

**Leemos** la información.

Abreviaturas	Siglas	Acrónimos
Representación gráfica reducida de una palabra o de un grupo de palabras, obtenida mediante un procedimiento de abreviación en que se suprimen letras finales o centrales, cerrada generalmente con punto y raramente con barra. Ejemplos: -Cód. por código. -Art. por artículo.	Las siglas se utilizan para hacer más eficaz la lectura y la pronunciación de algunos nombres (instituciones, empresas, asociaciones). Se forman por las iniciales de los términos que integran una denominación compleja. Se diferencian de los acrónimos, ya que la lectura se realiza letra por letra. Ejemplo: -OEA (Organización de Estados Americanos).	Se llama acrónimo a la sigla cuya configuración se ajusta a los patrones silábicos de español y, por tanto, puede ser leída como cualquier otra palabra, para su formación se omiten los artículos, las preposiciones y las conjunciones que aparecen en la denominación completa, salvo si son necesarios para facilitar su pronunciación como palabra: ACUDE (por Asociación de Consumidores y Usuarios de España).

**Resolvemos** en el cuaderno.

- Identificamos en el texto las abreviaturas, las siglas y los acrónimos.
- Socializamos con nuestro docente los usos correctos de abreviaturas, siglas y acrónimos.
- Escribimos un texto de comunicación masiva corto en el que utilicemos abreviaturas, siglas y acrónimos.

**Compartimos** con la clase nuestro texto.

# Las fichas resumen

## 6. Actividad con docente

### Leemos.

Las fichas de resumen son un tipo de texto utilizado para organizar información importante sobre libros, periódicos, revistas o medios digitales. Son muy útiles para la investigación bibliográfica y documental, ya que permiten ordenar los textos consultados, así como las ideas principales o la información más importante de cada texto.

La investigación no es el único propósito para el que se utilizan las fichas de resumen; su uso se extiende hasta la organización de libros en las bibliotecas, de información para exposiciones orales y de archivos digitales.

Anteriormente, estas fichas de resumen se redactaban en hojas de papel y a mano, pero en la actualidad esto lo podemos hacer de forma digital.

Ejemplo de ficha resumen.

### Ficha resumen

N.º 1

**Libro:** *Iliada*  
**Autor:** Homero  
**Editorial:** Panamericana  
**Tema:** La guerra de Troya

**Edición:** René Hernández Vera  
**Año:** 1999

#### Ideas principales o resumen

- Las razones que dieron origen a la guerra
- La cosmovisión griega (dioses, semidioses y héroes)
- Las batallas entre aqueos y troyanos
- Las causas de la guerra de Troya
- El apoyo de los dioses a la guerra
- La muerte de Héctor
- La ira de Aquiles
- La función de Zeus en la guerra de Troya
- Los sacrificios en honor a los dioses
- La cultura griega

**Comentamos** con la clase la importancia de las fichas resumen.

## 7. Actividad en pares

### Resolvemos.

- a. Elaboramos una ficha resumen del texto «La interferencia humana en los ecosistemas, origen de las pandemias». Agregamos elementos digitales como el sitio web o la dirección de enlace.

- b. Elaboramos una ficha resumen de un libro, o artículo de periódico o revista que hayamos leído recientemente. Agregamos nuestra valoración personal.

**Socializamos** nuestras fichas con la clase.



## 8. Actividad en equipo

Leemos el siguiente editorial.

### Esperanza verde

El mundo ha iniciado un camino sin retorno. La subida de la temperatura media global y la alta frecuencia de episodios meteorológicos adversos apremia en la búsqueda de respuestas con las que frenar el cambio climático. Decenas de gobiernos hacen cuentas para asumir a medio plazo objetivos de cero emisiones netas de gases de efecto invernadero y la enorme mayoría de países forman parte del Acuerdo de París, cuyo objetivo es limitar el aumento de la temperatura mundial este siglo por debajo de los dos grados centígrados con respecto a los niveles preindustriales. La voluntad de cambiar las cosas es un primer paso imprescindible, pero ahora viene una parte no menos complicada: movilizar eficazmente los ingentes recursos que se requieren en la transición energética. Algunos estudios indican que la **descarbonización** exigirá inversiones por valor de cuatro billones de euros al año en todo el mundo.

Esta carrera a contrarreloj redistribuirá la riqueza y el poder entre países y regiones. Por eso, liderar la cruzada verde es objetivo prioritario para las grandes potencias. Y tres son las vías para ejercer un papel protagonista en el nuevo paradigma medioambiental. La primera es contar con la capacidad de generar y exportar electricidad o combustibles sostenibles. También será clave tener acceso a las materias primas imprescindibles. Y, en tercer lugar, la capacidad para desarrollar la tecnología apropiada con la que llevar a cabo proyectos renovables. El control de la energía siempre ha sido un influyente instrumento de política exterior, como demuestra la historia de los países ricos en hidrocarburos. En esta nueva fase, donde el sol y el viento son universales, se producirán movimientos



de calado en el tablero **geopolítico**. Estados Unidos ha perdido cuatro años preciosos debido al negacionismo del Gobierno de Donald Trump. A pesar de contar con un ecosistema empresarial innovador e importantes recursos financieros y tecnológicos, la mayor potencia económica del planeta ha sido superada por China en varios campos. Pekín es todavía uno de los países más dependientes de los combustibles fósiles, pero ha pisado el acelerador en materia de energías renovables mediante incentivos fiscales o créditos blandos. Además, ha logrado tejer una red de alianzas en África y Latinoamérica, previo desembolso de fuertes inversiones, que le garantizan el acceso a materias primas imprescindibles como el litio, el cobre o las tierras raras.

### EL PAÍS

#### ¿Qué significa...?



**Descarbonización.** Es el proceso de reducción de las emisiones de gases contaminantes a la atmósfera.

**Geopolítico.** Disciplina que estudia cómo se distribuye el espacio y cómo impacta eso en la política de cada país.

**Resolvemos** en el cuaderno.

**a.** ¿Cuál es la problemática que plantea el texto?

---



---



---

**b.** ¿Cómo se relaciona la imagen con el texto?

---



---



---

**c.** ¿Cuál es el impacto que este tipo de comunicación masiva tiene en la sociedad?

---



---



---

**Socializamos** nuestras respuestas con la clase.

### Autoevaluación

**Marco** con una X según corresponda.

N.º	Criterios	Logrado	En proceso
1.	Identifico el contexto de comunicación y adecúo mi expresión a este, para lograr la negociación del significado en una comunicación.		
2.	Reconozco las características, autores y obras de la comedia grecolatina.		
3.	Identifico las características de la composición y los valores épicos implícitos en las epopeyas griegas.		
4.	Explico el contenido de obras épicas representativas de la época clásica.		
5.	Interpreto obras literarias de la época clásica (comedia y épica).		
6.	Elaboro textos en los que uso imágenes como elementos para la comunicación masiva de mensajes.		
7.	Reviso y corrijo ortográficamente textos respetando las convenciones que rigen la escritura.		
8.	Leo y analizo textos de comunicación masiva y de interacción social.		
9.	Escribo fichas resumen de información consultada en la creación de textos, respetando su estructura.		



## Practico lo aprendido :



### Actividad individual

Leo el texto y **respondo** en el espacio correspondiente.

### La Iliada

[...] El Atrida hizo que los argivos se presentaran a la batalla y él se puso la armadura; primero, las canilleras para proteger las piernas; después, la coraza para defender el pecho. Colgó del hombro la espada y embrazó el escudo. Se cubrió con un casco y tomó dos lanzas bien aguzadas, cuyo metal relumbraba hasta el cielo. Atenea y Hera tronaron en honor del rey de Micenas.

Cada guerrero ordenó a su caballerizo tener dispuestos los caballos junto al foso, mientras la infantería avanzaba. Al llegar la Aurora se elevó un clamor sin fin. Entonces Zeus promovió un terrible ruido e hizo caer un rocío de color sangriento, significando que la muerte aguardaba a muchos de los combatientes.

Los troyanos se formaron sobre una colina de la llanura, rodeando a Héctor y a otros guerreros. Héctor, en la vanguardia, aparecía entre los combatientes y daba órdenes. Cubierto de bronce, relucía como un relámpago del padre Zeus. Los troyanos y los aqueos se lanzaban los unos contra los otros y se mataban sin pensar en huir; se embestían como lobos. La Discordia recreábase viéndolos; era la única divinidad que había en el campo.

Los otros dioses se hallaban en sus palacios del Olimpo, censurando a Zeus por su decisión de dar la gloria a los troyanos. Desde el amanecer continuó la lucha a lo largo del día y seguían cayendo los hombres. A la hora en que el leñador preparaba su almuerzo, rendido y necesitado de reparar las fuerzas con alimentos, en ese mismo tiempo los danaos lograron romper las falanges troyanas, acción en que se distinguieron principalmente Agamenón



y otros guerreros. Zeus libró a Héctor de las acometidas mientras el Atrida Agamenón seguía peleando.

Los troyanos huían y buscaban la ciudad, perseguidos por el Atrida. Sus manos estaban manchadas de polvo. Al llegar a las puertas se detenían y aguardaban a los otros, mientras los retrasados seguían huyendo. Así el poderoso Agamenón perseguía a los troyanos y abatía a los últimos en librarse de su furia. Cuando el Atrida se acercó a la muralla, el padre de los hombres y de los dioses se sentaba en la cima del monte Ida e invitaba a Eris, la recadera de las alas de oro, a llevar un mensaje. [...]

**Homero**

1. ¿Qué significado tiene la frase «Colgó del hombro la espada y embrazó el escudo»?
  - a. Cubrió su brazo con un escudo que lo defendería.
  - b. Colocó la espada para tenerla lista para el combate.
  - c. Tomó la coraza para defender su pecho de ataques.
  - d. Preparó sus principales armas de ataque y de defensa.
  
2. ¿Por qué al final del tercer párrafo se enuncia que la Discordia era la única divinidad en el campo?
  - a. Debido a que Héctor era protegido por los guerreros.
  - b. Porque Zeus llegó como un relámpago para auxiliar a los Troyanos.
  - c. Por la cruenta batalla que sucedía entre aqueos y troyanos.
  - d. Agamenón aparecía y daba órdenes para que ganaran la batalla.
  
3. ¿Qué significa que los otros dioses se hallaban censurando a Zeus por su decisión de dar la gloria a los troyanos?
  - a. Zeus tuvo dificultades con los troyanos.
  - b. Los dioses estaban en desacuerdo con Zeus.
  - c. Zeus hacía perder a los troyanos.
  - d. Los dioses apoyaban a Zeus.
  
4. ¿Cuál es la finalidad del autor en el fragmento leído?
  - a. Narrar cómo los aqueos y troyanos se preparan para la batalla.
  - b. Exponer las diferencias entre dioses por el apoyo de Zeus a los Troyanos.
  - c. Exaltar las cualidades de Zeus en la guerra de Troya.
  - d. Describir el vestuario de los guerreros principales de ambos bandos.

### Espacio para respuestas

Rellena con lápiz la respuesta para cada una de las preguntas, según las opciones presentadas. Escribe en la derecha las dificultades para responder.

N.º	A	B	C	D	Dificultades para responder
1	<input type="radio"/>	<input type="radio"/>	<input type="radio"/>	<input type="radio"/>	
2	<input type="radio"/>	<input type="radio"/>	<input type="radio"/>	<input type="radio"/>	
3	<input type="radio"/>	<input type="radio"/>	<input type="radio"/>	<input type="radio"/>	
4	<input type="radio"/>	<input type="radio"/>	<input type="radio"/>	<input type="radio"/>	

**Contrasto** mis respuestas con las de una compañera o un compañero y **reflexionamos**.

# Unidad 2

## Literatura medieval

1

### Antes de empezar

- La Edad Media se sitúa a partir de la invasión de los pueblos bárbaros del Norte y la caída del Imperio romano de Occidente, en el siglo V de nuestra era. Las personas de pocos recursos económicos buscaban la protección de figuras con poder (reyes y vasallos). A su vez, los poderosos compraban protección para guardar sus dominios y dicha asistencia militar se pagaba con propiedades territoriales y títulos señoriales.





2

## Aprenderás a...

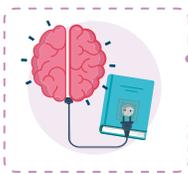
- a. Interpretar mensajes orales.
- b. Identificar las características de las principales expresiones literarias de la España medieval.
- c. Identificar las características renacentistas y místicas en textos poéticos.
- d. Interpretar obras literarias de la Edad Media, valorando las características y el contenido de este tipo de textos.
- e. Escribir un comentario de un texto poético.
- f. Usar cuadros sinópticos para organizar información.

3

## Producto: Un comentario de texto poético

El comentario que escribas será evaluado con los siguientes criterios:

- Presenta la estructura de un comentario de texto.
- Posee información sobre el autor y el contexto del poema.
- Presenta una secuencia lógica de ideas.
- Evidencia un uso adecuado de paréntesis, llaves o comillas.
- Presenta un uso adecuado de la ortografía.



# Anticipación



## 1. Actividad en pares

Leemos el texto en voz alta.

### Cantar del mio Cid (SEGUNDO CANTAR)

Después de tantas victorias hubo de ganar en aquellas tierras, mio Cid decide alejarse de Zaragoza, y poniéndose de nuevo en marcha va dejando tras sí Huesca y los campos de Montalbán. Quiere ahora luchar de cara a la mar salada. El sol sale por Oriente, y él irá en esa dirección. Pronto conquista Jérica, Onda y Aménar, las tierras de Burriana; y, por último, la ciudad de Murviedro cae en sus manos.

Es indudable que el favor de Dios le acompaña. Su espada parece invencible, y el temor cunde por toda la comarca. Los moros de Valencia comprenden, sin embargo, que no hay más remedio que hacerle frente. Marchando toda la noche, llegan al amanecer a los alrededores de Murviedro, y allí plantan sus tiendas, dispuestos a asediar la ciudad.

Mio Cid, al verlos, se maravilla de su número y comprende que, para darles batalla, tendrá

que concentrar todas sus fuerzas, mandando aviso a las que fuera dejando en algunas de las poblaciones conquistadas. Y dice, dirigiéndose a los suyos:

—¡Alabado sea el Señor, nuestro padre espiritual! En tierra de estos hombres estaremos sin más; el vino suyo bebemos, y nos comemos su pan; que les hacemos gran daño nadie lo podrá negar. Razón, pues, sobrada tienen en venirnos a cercar, y a menos que les vencamos no nos dejarán marchar. Sin perder momento salgan mensajes a aquellos que nos pueden ayudar; los unos vayan a Jérica, y los otros a Alucat, desde allí vayan a Onda, y después hasta Almenar y a los de Burriana ordenen venir en seguida acá. Cuanto antes debe empezarse esta batalla campal. Confío en que esta victoria Dios también nos la dará.

Anónimo

## Respondemos.

a. ¿En qué momento el Cid llama a las tropas que dejó en las ciudades conquistadas?

---

---

---

b. Explica el significado de la siguiente frase: «Su espada parece invencible».

---

---

---

### ¿Sabías que...?



En la Edad Media, casi todas las tierras de la Península Ibérica fueron conquistadas y ocupadas en nombre de la fe cristiana. Esto motivaba a las personas a creer que todo lo bueno o lo malo que les pudiera acontecer se debía a la voluntad de Dios.

Compartimos nuestras respuestas con la clase.



## Los textos orales

### 2. Actividad en pares

Leemos la información.

#### Estrategias de comprensión oral

Reconocer	→	Los sonidos, las palabras y las oraciones.
Seleccionar	→	El significado de los elementos útiles para la comprensión.
Interpretar	→	El significado de los elementos seleccionados.
Anticipar	→	El sentido y el significado de lo que se oye.
Inferir	→	El significado que no aparece implícito, al apoyarse en el lenguaje verbal y no verbal, como también en el lenguaje corporal y en el contexto del hablante.
Retener a corto o a largo plazo	→	Todo el contenido importante de lo escuchado (gramatical, morfosintáctico, fonológico, conceptual y contextual).

#### Actitud del oyente

- **Establecer contacto visual.** Aporta la confianza y la seguridad a las participaciones, puesto que se tiene la certeza de que los aportes están siendo escuchados y tomados en cuenta.
- **Escuchar.** La escucha activa es vital para no perder el hilo de la temática, para analizar e interpretar el mensaje y para evitar las repeticiones de otros aportes.
- **Esperar el turno de participación.** De esta manera, no se cortan las ideas ni se pierde el aporte de cada participación.
- **Respetar.** Es importante el respeto hacia las opiniones o aportes de las demás personas; aunque no se esté de acuerdo con sus posturas.



**Conversamos** con la clase sobre la importancia de poner en práctica las estrategias de comprensión oral, así como la actitud que debe mantener una persona cuando escucha a otra.

### 3. Actividad en equipo

Leemos en voz alta la siguiente muestra literaria.

## Cantar del mio Cid (SEGUNDO CANTAR)

Transcurridos tres días, y reunidos ya todos los hombres del Cid, este vuelve a hablarles:

—¡Oídmeme, mesnadas, y que el Señor os guarde! Luego que dejado hubimos la santa cristiandad —y no por nuestro gusto, que fuimos desterrados—, quiso Dios protegernos y con su ayuda siempre salimos adelante. Más hoy los de Valencia nos vienen a cercar, y si queremos quedar en estas tierras remedio que escarmentarlos durante. Cuando pase la noche y apunte la mañana, estad bien preparados, a caballo y en armas, y todos a una cerraremos contra sus mesnadas. Hombres somos en el destierro, y estamos en tierra extraña, pero allí se ha de ver quién merece la soledad.

Álvar Fáñez dice entonces:  
—Haremos, Campeador, lo que os plazca que

hagamos. Pero dadme cien caballeros —no os pido ninguno más—, y vos con los restantes cerraréis contra ellos. Heridlos sin compasión, atacad sin vacilar, mientras yo, con mis cien hombres, les ataco por detrás; y fío en el Dios del cielo que el campo nuestro será.

Mio Cid aprobó el plan de Minaya, y transcurrió la noche en preparativos, sabiendo cada cual de antemano el puesto que ocuparía en la lucha. Al amanecer, mio Cid da la señal de ataque:

—¡En el nombre del Creador y del apóstol Santiago, atacad, mis caballeros, con todo valor y afán! ¡Aquí está el Cid Ruy Díaz, el Campeador de Vivar! [...]

Anónimo

### Resolvemos.

a. ¿Cuál es la idea principal del texto?

---

---

---

b. ¿A partir de qué se desarrollan las acciones del mio Cid y sus caballeros?

---

---

---

c. ¿De qué manera se evidencia la valentía en el texto?

---

---

---

### ¿Sabías que...?



La versión original de la obra *Cantar del mio Cid* está escrita en verso, pero para facilitar la lectura se ha utilizado la versión escrita en prosa.

Socializamos con la clase y practicamos las estrategias de comprensión oral.

# Literatura de la Edad Media



## 4. Actividad con docente

Leemos la siguiente información.

Durante la Edad Media se desarrollaron expresiones literarias que buscaban educar o instruir a la sociedad:

- La literatura épica: *El Cantar de Roldán* (epopeya francesa del siglo XII), *El Cantar de los Nibelungos* (Epopeya alemana), *Cantar del mio Cid* (Epopeya española); asimismo, el mester de Juglaría, los romanceros y las jarchas.
- Literatura mística o religiosa para infundir buenos principios y temor de Dios: *Las moradas* o *Castillo interior* (Santa Teresa de Jesús), *Al salir de la cárcel* (Fray Luis de León), otros.
- Comedia humanística o teatro: *La Celestina* (Fernando de Rojas) y *La Divina Comedia* (Dante Alighieri).
- Aventuras Románticas: *El Libro de buen amor* (Arcipreste de Hita).

José Roberto Cea

## Características de la literatura de la Edad Media

- **Anónima.** El autor no reclamaba el reconocimiento de la obra, ya que se consideraba que esta debía pertenecer a toda la sociedad.
- **Texto oral.** Por lo general era difundida oralmente por los juglares, ya que gran parte de la población medieval no sabía leer.
- **Escrita en verso.** En la Edad Media se creía que una obra no podía ser literaria si no estaba escrita en verso.
- **Imitación del entorno.** Se recopilaban los sucesos tradicionales populares de la sociedad del momento o retomaban textos en latín para recrearlos.
- **Didactismo o intensión educadora.** Además de entretener a la sociedad, una de las principales funciones de este tipo de obras era educar; se encargaban de introducir la fe cristiana y dar a conocer formas ideales de comportamiento, con principios morales y lealtad, como la de los sacerdotes y caballeros que eran leales a su rey.

**Escribimos** un comentario sobre las características de literatura épica que se evidencian en las muestras anteriores del *Cantar del mio Cid*.

---

---

---

---

**Compartimos** con la clase nuestra explicación.

## 5. Actividad en equipo

Leemos en voz alta la siguiente muestra literaria.

### Álora, la bien cercada

Álora, la bien cercada,  
tú que estás en par del río,  
cercóte el Adelantado  
una mañana en domingo,  
de peones y hombres de armas  
el campo bien guarnecido;  
con la gran artillería  
hecho te habían un portillo.

Viérades moros y moras  
subir huyendo al castillo;  
las moras llevan la ropa,  
los moros harina y trigo,  
y las moras de quince años  
llevaban el oro fino,  
y los moriscos pequeños  
llevan la pasa y el higo.

Por encima del **adarve**  
su pendón llevan tendido.

Allá detrás de una **almena**  
quedado se había un morisco con una  
ballesta armada

y en ella puesto un cuadrillo  
en altas voces diciendo,  
que del real le han oído:  
«¡Tregua, tregua, Adelantado,  
por tuyo se da el castillo!».

Alza la visera arriba  
por ver el que tal le dijo,  
asestárale a la frente,  
salido le ha al **colodrillo**.

Sácole Pablo de rienda  
y de mano de Jacobillo,  
estos dos que había criado  
en su casa desde chicos.

Lleváronle a los maestros  
por ver si sería guarido;  
a las primeras palabras  
el testamento dijo  
que él a Dios se encomendaba  
y el alma se le ha salido.

Anónimo

Resolvemos y luego **socializamos** con la clase.

- a. Investigamos el significado de las palabras resaltadas en negrita.

---

---

---

- b. ¿Cuál es la importancia histórica del texto anterior?

---

---

---

- c. Identificamos las características de la literatura épica presentes en el texto anterior.

---

---

---

#### ¿Sabías que...?



Álora es una villa perteneciente a la provincia autónoma de Málaga (España), localidad en la que está ambientado el romance fronterizo que cuenta la muerte del adelantado de Andalucía, don Diego Rivera.



## Consolidación



### 6. Actividad en equipo

Leemos la información de los romances.

### Los romances

Son composiciones poéticas de carácter oral y origen popular que surgieron en el siglo xv. Son poemas de extensión variable, pero que, por lo general, están escritos en versos de ocho sílabas y con rima asonante entre los versos pares. Son poemas de tipo narrativo; es decir, narran o cuentan sucesos.

Estébanes Calderón

### Romance de los infantes de Lara

A cazar va Don Rodrigo,  
y aun don Rodrigo de Lara;  
con la gran siesta que hace,  
arrimándose a un haya,  
maldiciendo a Mudarrillo,  
hijo de la renegada,  
que si a las manos le hubiese  
que le sacaría el alma.

El señor estando en esto,  
Mudarrillo que asomaba:  
—Dios te salve, caballero,  
debajo la verde haya.  
—Así haga a ti, escudero,  
buena sea tu llegada.  
—Dígame tú el caballero  
¿cómo era la tu gracia?

—A mí dicen don Rodrigo,  
y aun don Rodrigo de Lara,  
cuñado de don Gonzalo Gustos,  
hermano de doña Sancha;  
por sobrinos me los hube  
los siete **infantes** de Salas.

Espero aquí a Mudarrillo,  
hijo de la renegada;  
si delante lo tuviese,  
yo le sacaría el alma.

—Si a ti dicen don Rodrigo,  
y aun don Rodrigo de Lara,  
a mí Mudarra González,  
hijo de la renegada,  
de Gonzalo Gustos hijo,

y **alnado** de doña Sancha;  
por hermanos me los hube  
los siete infantes de Salas:  
tú los vendiste, traidor,  
en el val de Arabiana;  
mas si Dios a mí me ayuda,  
aquí dejarás el alma.

—Espéresme, don Gonzalo,  
iré a tomar las mis armas.

—El espera que tú diste  
a los infantes de Lara:  
aquí morirás, traidor,  
enemigo de doña Sancha.

Anónimo

Resolvemos en el cuaderno.

- ¿Por qué don Gonzalo se quiere vengar de don Rodrigo de Lara?
- Explicamos cómo se evidencia en el texto anterior esta característica: imitación del entorno.

Compartimos las respuestas con la clase.

#### ¿Qué significa...?




**Infante.** Un hijo de rey que no es heredero directo del trono.

**Alnado.** Hijastro.



### Actividad en casa

- Investigo qué es la literatura mística y cuáles son sus características.



# Anticipación



## 1. Actividad en pares

Leemos en voz alta el siguiente poema.

### Vivo sin vivir en mí

Vivo sin vivir en mí  
y tan alta vida espero,  
que muero porque no muero.

Vivo ya fuera de mí,  
después que muero de amor  
porque vivo en el Señor,  
que me quiso para sí.  
Cuando el corazón le di  
puso en él este letrero:  
que muero porque no muero.

¡Ay qué larga es esta vida!  
¡Qué duros estos destierros,  
esta cárcel, estos hierros,  
en que el alma está metida!  
Solo esperar la salida  
me causa dolor tan fiero,  
que muero porque no muero.

Aquella vida de arriba,  
que es la vida verdadera,  
hasta que esta vida muera,  
no se goza estando viva.  
Muerte, muerte,  
no me seas esquivia;  
viva muriendo primero,  
que muero porque no muero.

Vida, ¿qué puedo yo darle  
a mi Dios que vive en mí,  
si no es perderte a ti,  
para mejor a él gozarle?  
Quiero muriendo alcanzarle,  
pues a él solo es al que quiero;  
que muero porque no muero.

Santa Teresa de Jesús

## Respondemos.

a. ¿Qué sentimientos evoca el poema?

---

---

---

b. ¿Cuál es la idea principal de la cuarta estrofa?

---

---

---

c. ¿Qué significa la expresión «Que muero porque no muero»?  
Explicamos.

---

---

---

Compartimos las respuestas con la clase.

Conoce a...



**Santa Teresa de Jesús**

Fue una religiosa (fundó la Orden de los Carmelitas Descalzos) y escritora mística española que nació el 28 de marzo de 1515 y falleció el 15 de octubre de 1582.





## La poesía de inspiración renacentista

### 2. Actividad con docente

Leemos la información.

### El Renacimiento

Es un movimiento artístico que alcanzó la cúspide durante los siglos XV y XVI. Tenía como propósito revelarse contra la inflexibilidad y dogmatismo teocentrista (todo giraba en torno a la fe cristiana) que representaba la Edad Media en la filosofía y el arte, por lo cual únicamente tomó a la cultura grecolatina como inspiración.

En tal sentido, se comienzan a conocer variadas representaciones literarias que son influenciadas por el Renacimiento, y se vuelve notable la importancia de la literatura española desde el punto de vista antropocentrista (cobran importancia las acciones de las personas y sus sentimientos).

Por ejemplo, Garcilaso de la Vega (1501-1536) compuso elegías y sonetos e implementó como técnica el verso italiano para darle mayor intensidad a la expresión sentimental.

#### Poesía mística

La literatura mística versa sobre prácticas religiosas y se explica únicamente desde lo doctrinal o lo dogmático de la teología.

Como representantes de esta manifestación literaria, se encuentran Santa Teresa de Jesús (1515-1582), reconocida por su obra *Las moradas* o *Castillo interior*, que demuestra una superioridad mística en su composición; también está el poeta español Fray Luis de León (1527-1591), considerado de mucha importancia en la literatura renacentista, de quien se conocen 23 poemas líricos marcados por el humanismo, la literatura clásica y la religiosidad. Continúa San Juan de la Cruz

(1542-1591), representado por su obra *Cántico espiritual*, que es una recreación o analogía del *Cantar de los cantares* de Salomón.

#### La novela picaresca

Esta representación literaria es originaria de España, surge en el siglo XVI en el Renacimiento y alcanza una mayor relevancia a comienzos del siglo XVII, por lo que ha tenido mucho éxito en todo el mundo, influenciando a la novela europea durante el siglo XVIII.

Como la primera representación de la novela picaresca se reconoce *El Lazarillo de Tormes* (1554), cuyo autor es desconocido (aunque investigaciones recientes atribuyen a Diego Hurtado de Mendoza la autoría de la novela), y le continúan otras representaciones evolucionadas como *Guzmán de Alfarache* de Mateo Alemán y *La vida del buscón* de Francisco de Quevedo.

La razón de ser de la novela picaresca es representar una visión pesimista de la sociedad, por medio de un personaje mal educado y pícaro; por lo que refleja la vida y costumbres de las personas sin oficio, que sobreviven en la calle, sin ambición de reconocimiento como seres heroicos ni aspiraciones de superación personal.

El pícaro representaba la pobreza de España de esa época, que buscaba sobrevivir tratando de resolver cada uno de sus trágicos problemas.

José Roberto Cea

**Elaboramos** un organizador gráfico que contenga los representantes y las características principales de la poesía mística y la novela picaresca.

**Compartimos** nuestro esquema con la clase.

## 3. Actividad en equipo

Leemos el texto.

### El Lazarillo de Tormes

(EL PRIMER EMPLEO DE LÁZARO CON EL CIEGO)

Un viejo ciego que se contaba entre los vagabundos parroquianos del mesón donde Antoña se puso a servir pidió a esta, al objeto de que le sirviera de guía, a su hijo Lázaro, y este oficio, lazarillo de ciego, deparó el destino a nuestro héroe.

Un día llamó Antoña a Lázaro, le presentó al ciego y le dijo, llorando a lágrima viva:

—Hijo mío, yo no te puedo ya mantener. Necesario es que tú mismo te ganes el pan. Aquí tienes al hombre que será tu amo a quien respetarás como si fuera tu mismo padre. Procura ser bueno, obediente y dame un abrazo de despedida, por si no volviéramos a vernos más.

El ciego a quien Lázaro iba a servir era un perfecto bellaco, como lo demostró apenas hubo salido de la ciudad, acompañado del mozo. Cruzaron un puente donde había una figura de piedra muy parecida a la de un toro. Allí dijo el ciego a su pequeño criado:

—Oye, Lázaro; acerca el oído al toro de piedra que verás ahí y escucha con atención. Hay dentro del toro un ruido extraño. Verás, prueba.

Lázaro, crédulo, como niño inexperto, acercó el oído a la cabeza del toro. El ciego, palpándole, pudo asegurarse de que el mozo escuchaba atentamente, pegándole el oído a la piedra; y aprovechándose de tenerle así, tan distraído, le dio tan formidable bofetada, que fue milagro no se estrellara la cabeza del niño contra la piedra; pero el dolor le duró a Lázaro tres días.



—Esto por tonto —dijo el ciego, celebrando su burla con grandes carcajadas—. Aprende a no dejarte engañar, porque un mozo de ciego ha de saber más que el diablo. [...] «Ya me estaré en adelante con el ojo más vivo —pensó el lazarillo—, pues que no tengo padres ni nadie que me pueda valer».

—Oro ni plata no te los podré dar nunca, pero consejos no te han de faltar, pues llevo dentro de mí un pozo de sabiduría.

Es de creer que Lázaro habría preferido a los consejos una ración abundante de pan, y, a ser posible, algunos dinerillos con que comprarse algo que fuera de su gusto. Sin embargo, aceptó los consejos, porque no le ofrecían otra cosa, y aun debemos añadir que supo aprovecharlos, demostrando una viveza de genio y un talento excepcional, dentro de sus pocos años. Fue el ciego, para él, un maestro excelente, dándole un curso completo de toda suerte de astucias y artimañas, y demostró el discípulo tanta aplicación y tanto aprovechamiento, que el mismo profesor había de resultar más tarde engañado por aquel a quien adiestraba con sus enseñanzas.

Era el ciego hombre muy astuto y hábil en su oficio. Sabíase de memoria ciento y tantas oraciones, que rezaba en actitud muy humilde y devota, poniendo cara de santo y haciendo a veces resonar la iglesia cuando cantaba en el coro, con su voz de bajo profundo. Además, tenía artes de brujo; pues, por dondequiera que iba, hacía pasar por conocedor de las propiedades de todas las hierbas y raíces, con las cuales componía bebedizos para los enfermos.

Echaba pronósticos a los labradores sobre el resultado probable de las cosechas, y a los matrimonios mal avenidos decía poder reconciliarlos con solo rezar una oración, que cobraba a buen precio.

Sabía remedios para los dolores de muelas, sacaba los demonios del cuerpo a quien creía tenerlos y aseguraba adivinar el porvenir de los jóvenes, así como el día en que debían morir los viejos. Era un engañabobos que explotaba

la superstición y credulidad de las gentes. Pero, aunque sus chapucerías le valían dinero, jamás se ha visto hombre más avaro, y el pobre Lázaro, a quien no daba ni lo indispensable para sustentarse, habría muerto de hambre, si el avisgado mozo no se hubiese valido de muy ingeniosas tretas para atender a sus necesidades.

No podía olvidar el lazarillo que, por tonto, habíase ganado un coscorrón, y en cuanto a la advertencia de que vino acompañado el golpe, fija la tenía en la memoria como si hubiese estado grabada en piedra: «Un mozo de ciego ha de saber más que el diablo».

Así es que Lázaro, tan pronto como pudo darse cuenta de la cruel avaricia de su amo, hombre insensible y egoísta, no se dió reposo en inventar burlas endiabladas. [...]

Anónimo

**Respondemos.**

a. ¿Cuál es la relación del título de la obra con el contenido del fragmento? Explicamos.

---

---

---

---

b. Resumimos con nuestras palabras el contenido del texto.

---

---

---

---

c. Explicamos el significado de la siguiente frase: «Aprende a no dejarte engañar, porque un mozo de ciego ha de saber más que el diablo».

---

---

---

---

**Conoce a...** 



**Diego Hurtado de Mendoza** (1504-1575). Fue un diplomático de España. Investigaciones recientes atribuyen a este escritor la autoría de la obra *El Lazarillo de Tormes*.

d. Explicamos las características de la novela picaresca presentes en el texto.

Características	Explicación y ejemplos
Trata sobre las aventuras de un pícaro.	
Libertad y desapego de la vida.	
Critica a la sociedad de la época.	

e. A partir de la información que nos proporciona el texto, ¿en qué circunstancias podemos inferir que vivía Lázaro? Explicamos.

---

---

---

---

f. Escribimos nuestra valoración sobre la actitud del ciego hacia Lázaro.

---

---

---

---

g. ¿La historia de Lázaro todavía tiene vigencia en nuestra sociedad? Explicamos.

---

---

---

---

**Compartimos** las respuestas con la clase.



## 4. Actividad en equipo

**Realizamos** una lectura silenciosa del siguiente texto.

### EXCLAMACIONES

#### 1. ¡OH VIDA, VIDA!

¡Oh vida, vida!  
¿Cómo puedes sustentarte,  
estando ausente de tu vida?  
En tanta soledad,  
¿en qué te empleas?  
¿Qué haces, pues todas tus obras  
son imperfectas y faltas?  
¿Qué te consuela?  
¡Oh, ánima mía!  
en este tempestuoso mar.

Lástima tengo de mí  
y mayor del tiempo  
que no viví lastimada.  
¡Oh, Señor, que vuestros caminos  
son suaves! Mas ¿quién caminará  
sin temor? Temo de estar sin serviros,  
y cuando os voy a servir no hallo cosa  
que me satisfaga para pagar algo de lo que  
debo.

#### 2. ¡AY DE MI, SEÑOR!

¡Ay de mí, ay de mi Señor,  
que es muy largo este destierro  
y pásase con grandes penalidades  
del deseo de mi Dios.  
Señor, ¿qué hará un alma  
metida en esta cárcel?  
¡Oh, Jesús, que larga es la vida del hombre,  
aunque se dice que es breve!  
Breve, mi Dios  
para ganar con ella  
vida que no se puede acabar,  
más muy larga,  
para el alma que se desea ver  
en la presencia de su Dios.



#### 3. ¡OH MORTALES, VOLVED EN VOSOTROS!

¡Oh mortales! volved,  
volved en vosotros,  
mirad a vuestro Rey,  
que ahora le hallareis manso.  
Acábase ya tanta maldad,  
vuélvanse vuestras furias y fuerzas,  
contra quien os hace la guerra  
y os quiere quitar vuestro mayorazgo.  
Tornad, tornad en vosotros,  
abrid los ojos, pedid con grandes clamores y  
lágrimas, luz a quien la dio al mundo.

#### 4. ¡OH DIOS MÍO Y MI SABIDURÍA!

¡Oh, Dios mío  
y mi sabiduría infinita,  
sin medida y sin tasa,  
y sobre todos los entendimientos  
angélicos y humanos!

¡Oh, Amor que me amas  
más de lo que yo  
me puedo amar ni entiendo!  
¿Para qué quiero Señor,  
desear más de lo que vos  
quisierais darme?

**Santa Teresa de Jesús**

**Analizamos** el poema a partir de las siguientes preguntas.

**a.** ¿Cuál es la relación del título del poema con el contenido?

---

---

**b.** Explicamos cuál es el significado de la frase «Señor, ¿qué hará un alma metida en esta cárcel?».

---

---

**c.** ¿A qué público está dirigido el mensaje?

---

---

**d.** ¿Cuál es la razón de la angustia del yo lírico? Explicamos.

---

---

**e.** Explicamos cómo se evidencia esta característica de la literatura mística en el poema anterior: Demuestra las experiencias obtenidas de la relación con Dios.

---

---


**f.** Escribimos una valoración sobre el contenido del poema y la visión de mundo de la autora.

**Compartimos** con la clase el análisis.



**Actividad en casa**

- Investigo qué es un comentario de texto y cuál es su estructura.



# Anticipación



## 1. Actividad con docente

**Leemos** el poema en voz alta.

### Si el amor que me tenéis

—Si el amor que me tenéis,  
Dios mío, es como el que os tengo,  
decidme: ¿en qué me detengo?  
O Vos, ¿en qué os detenéis?

—Alma, ¿qué quieres de mí?  
—Dios mío, no más que verte.  
—Y ¿qué temes más de ti?  
—Lo que más temo es perderte.

—Un alma en Dios escondida  
¿qué tiene que desear  
sino amar y más amar,  
y en amor toda encendida  
tornarle de nuevo a amar?

—Un amor que ocupe os pido,  
Dios mío, mi alma os tenga,  
para hacer un dulce nido  
adonde más la convenga.

Santa Teresa de Jesús



## Resolvemos.

a. Escribimos un comentario sobre el contenido y forma del poema.

### ¿Sabías que...?



La mística es la expresión de la grandeza de la conciencia humana. Se basa en la intuición; los poetas místicos conciben la idea de que es un estado en el que Dios viene al alma.

**Compartimos** con la clase nuestro comentario.





## Paréntesis, corchetes, llaves y comillas

### 2. Actividad en pares

Leemos la siguiente información.

**Paréntesis ( ) y corchetes [ ].** Son signos dobles cuya función es similar. Ayudan a insertar información aclaratoria o complementaria a los textos. Por ejemplo: fechas importantes, especificaciones, el significado de acrónimos, acotaciones en textos dramáticos, entre otros. Además, se usan para encerrar puntos suspensivos y omitir fragmentos de una cita que no queremos hacer demasiado extensa. Ejemplos:

Santa Teresa de Jesús  
(1515- 1582)

*El Cantar de mio Cid*  
(Segundo cantar)

En una noche oscura,  
con ansias en amores inflamada,  
(¡oh dichosa ventura!)

Así terminaron aquella plática, en la que los tres estuvieron de acuerdo; y el Doncel llamó a Gandalín y le dijo: «Hermano, lleva encubiertamente todas mis armas a la capilla de la reina; que esta noche pienso ser caballero. [...] Gandalín puso las armas en la capilla en tanto que la reina cenaba. [...]

**Comillas.** También son un signo de puntuación doble, y existen diferentes tipos:

- El uso de las comillas españolas o angulares « », cuyo uso es el más recomendado por la Real Academia Española (RAE) para la elaboración de textos impresos:  
*Quieren decir que tenía el sobrenombre de «Quijada», o «Quesada», que en esto hay alguna diferencia en los autores...*
- Las comillas inglesas “ ” se usan en segunda instancia entrecomillando a una palabra que ya se encuentra con las comillas angulares:  
*«Por Jesucristo y Santiago que allá en los cielos están, atacad, mis caballeros, a esos “moros de verdad”. Aquí está Rodrigo Díaz, aquí está el Cid de Vivar».*

**Llaves { }.** Aunque también es un signo doble, puede utilizarse solo uno de ellos y, de esa manera, su desempeño está mayormente limitado al empleo de cuadros sinópticos y esquemas. Ejemplo:

Literatura de  
la Edad Media

*El Cantar del mio Cid*

*El Cantar de Roldán*

*El Lazarillo de Tormes*

**Redactamos** textos en los que usemos cada uno de los tipos de signos dobles que estudiamos. **Compartimos** con la clase.

# Producto: Un comentario de texto poético



## 3. Actividad con docente

Leemos un comentario de texto del poema «Vivo sin vivir en mí».

### Comentario del poema «Vivo sin vivir en mí»

#### 1. Resumen

El yo poético de Santa Teresa anhela la muerte porque es una liberación y la vía segura para su fusión espiritual con Dios. Vive inundada de amor, entregada a él, pues es lo que dota de sentido a su vida. Y lo dice anunciando «que muero porque no muero». Desde el descubrimiento del amor celestial, la vida se le antoja desdichada porque no pasa pronto y la espera la impacienta y le produce amargura.

#### 2. Tema

El tema del poema se puede enunciar así: expresión vehemente del deseo urgente de morir porque es el único modo de acceder a la vida verdadera, dichosa y celestial, al fusionar amorosamente su alma con Dios.

#### 3. Apartados temáticos

El poema presenta una estructura muy unitaria, lo cual es lógico si pensamos que la forma estrófica anuda el contenido de cada una de ellas a través del estribillo. Existen pequeñas modulaciones, pero todo el conjunto se centra en la expresión del deseo de morir para vivir en la dicha eterna, divina y celestial.

#### 4. Análisis métrico

El poema presenta esta estructura: 7 versos octosílabos, con rima consonante, distribuidos en estrofas que se cierran con un verso final, el estribillo «[...]que muero porque no muero». En cada estrofa, fuera de la primera, que sirve para establecer el tema y el estribillo.

#### 5. Contextualización

Santa Teresa de Jesús es una excelente escritora que nos legó su poesía de carácter místico, que se centra en la expresión de la fusión del alma con Dios. Las tres etapas de acceso a esa identificación (purgativa e iluminativa) se expresan con claridad y coherencia.

#### 6. Comentario estilístico

El recurso esencial del poema es la paradoja, la expresión de una idea contradictoria y antitética en sí misma, es decir, alógica. En la primera estrofa se repite dos veces, en una estructura consecutiva: «Vivo sin vivir en mí / y de tal manera espero, / que muero porque no muero». A ellos se añade la antítesis triple que se establece entre «vivir» y «morir». El poema se centra en la subjetividad o intimidad del Yo poético, como lo declaran muy bien los verbos en primera persona del singular de la primera estrofa. La relación en una idea de dos realidades tan contrarias como «vivir sin vivir» y «morir por no morir» es de una gran audacia y originalidad expresiva.

#### 7. Valoración

El conjunto del poema nos transmite un mensaje espiritual desde una perspectiva muy subjetiva –los verbos en primera persona así lo confirman– y con un lenguaje poético profano, bastante sencillo expresa su anhelo de dejar esta vida para acceder a «la de arriba», la eterna y feliz para siempre.

**Simón Valcárcel Martínez**

Comentamos con la clase cada una de las partes del comentario de texto.

## 4. Actividad con docente

Leemos la información.

### El comentario de texto

El comentario de un texto es un ejercicio orientado a plasmar de forma escrita todas las claves que permiten la comprensión plena de un documento. El comentarista se sitúa, a través de dicho ejercicio, como intermediario entre el documento y un público imaginado. Se trata de un ejercicio que fomenta todas las capacidades intelectuales necesarias para enfrentarse a cualquier tipo de documentación: la lectura comprensiva, el análisis, la crítica, entre otras.

Los textos que pueden someterse a la técnica del comentario pueden ser muy variados: desde artículos de prensa, panfletos, textos legales a ensayos, poemas o canciones populares... Y, dependiendo de qué tipo de texto tengamos delante, deberemos utilizar estrategias de análisis diferentes que ofrezcan como resultado final un ensayo o una exposición oral cuya estructura tampoco se puede someter a reglas fijas.

José Mario Horcas Villarreal

### Estructura

- **Resumen.** Contextualización acerca de la autora o autor e ideas principales del texto.
- **Tema.** Hace referencia a la idea central de todo el texto.
- **Apartados temáticos.** Se refiere a los subtemas que se encuentran en las estrofas.
- **Análisis métrico y de la rima.** Es la descripción formal del texto.
- **Comentario estilístico.** Menciona los elementos estilísticos del lenguaje utilizados en el texto, como figuras literarias, ritmo y función poética.
- **Contextualización.** Se explica la relación del texto con la vida de la autora o autor.
- **Valoración.** Es la valoración personal del poema en cuanto a la forma y al contenido.

**Conversamos** con la clase sobre las características del comentario de texto poético.

## 5. Actividad individual

**Escribo** un comentario de texto del poema «Noche oscura» de San Juan de la Cruz, a partir de los siguientes pasos.

### Planificación

a. Leo el poema «Noche oscura» de San Juan de la Cruz.

<b>I</b>		<b>II</b>	
En una noche oscura,	7	A oscuras y segura,	7
con ansias en amores inflamada,	11	por la secreta escala disfrazada,	11
(¡oh dichosa ventura!)	7	(¡oh dichosa ventura!)	7
salí sin ser notada,	7	a oscuras y en celada,	7
estando ya mi casa sosegada.	11	estando ya mi casa sosegada.	11

### III

En la noche dichosa,	7
en secreto, que nadie me veía,	11
ni yo miraba cosa,	7
sin otra luz ni guía	7
sino la que en el corazón ardía.	11

### IV

Aquésta me guiaba	7
más cierto que la luz del mediodía,	11
adonde me esperaba	7
quien yo bien me sabía,	7
en parte donde nadie parecía.	11

### V

¡Oh noche que me guiaste!,	7
¡oh noche amable más que el alborada!,	11
¡oh noche que juntaste	7
Amado con amada,	7
amada en el Amado transformada!	11

### VI

En mi pecho florido,	7
que entero para él solo se guardaba,	11
allí quedó dormido,	7
y yo le regalaba,	7
y el ventalle de cedros aire daba.	11

### VII

El aire de la almena,	7
cuando yo sus cabellos esparcía,	11
con su mano serena	7
en mi cuello hería,	7
y todos mis sentidos suspendía.	11

### VIII

Quedéme y olvidéme,	7
el rostro recliné sobre el Amado,	11
cesó todo, y dejéme,	7
dejando mi cuidado	7
entre las azucenas olvidado.	11

- Identifico las palabras difíciles.
- Reviso el conteo silábico de los versos.
- Identifico el tema y los apartados temáticos.
- Investigo sobre la autora y el movimiento literario al que pertenece.

## Textualización

- Escribo un borrador del comentario de texto retomando los apartados siguientes:
  - Resumen
  - Tema
  - Apartados temáticos
  - Análisis métrico
  - Contextualización
  - Comentario estilístico
  - Valoración

---

---

---

---

---

---

---

---

---

---

**Escribo** una versión completa de mi comentario en el cuaderno.



## Consolidación



### 6. Actividad en pares

**Compartimos** con una compañera o compañero nuestro comentario de texto, para hacer una revisión a partir de los siguientes criterios.

#### Revisión

**Verificamos** que nuestro comentario cumpla con los siguientes criterios:

- El comentario posee cada uno de los apartados de este tipo de texto.
- Se evidencia una lectura comprensiva del texto al que hace referencia.
- El texto está libre de errores de ortografía.

**Escribimos** una nueva versión de nuestro comentario de texto en el cuaderno.

### 7. Actividad con docente

**Desarrollamos.**

#### Publicación

- Leemos nuestros comentarios de texto para toda la clase.
- Mencionamos algunas de las dificultades que se nos presentaron al momento de escribir el comentario y cómo las superamos.
- Escuchamos las participaciones de la clase y respetamos los turnos para hablar.
- Hacemos valoraciones sobre los comentarios de nuestras compañeras y compañeros.

## Evaluación

**Marco** con una X según corresponda.

N.º	Criterios	Logrado	En proceso
1.	Presenta la estructura de un comentario de texto.		
2.	Posee información sobre el autor y el contexto del poema.		
3.	Presenta una secuencia lógica de ideas.		
4.	Evidencia un uso adecuado de paréntesis, llaves o comillas.		
5.	Presenta un uso adecuado de la ortografía.		



### Actividad en casa

- Recopilo información sobre el Renacimiento: contexto histórico, características y principales representantes.

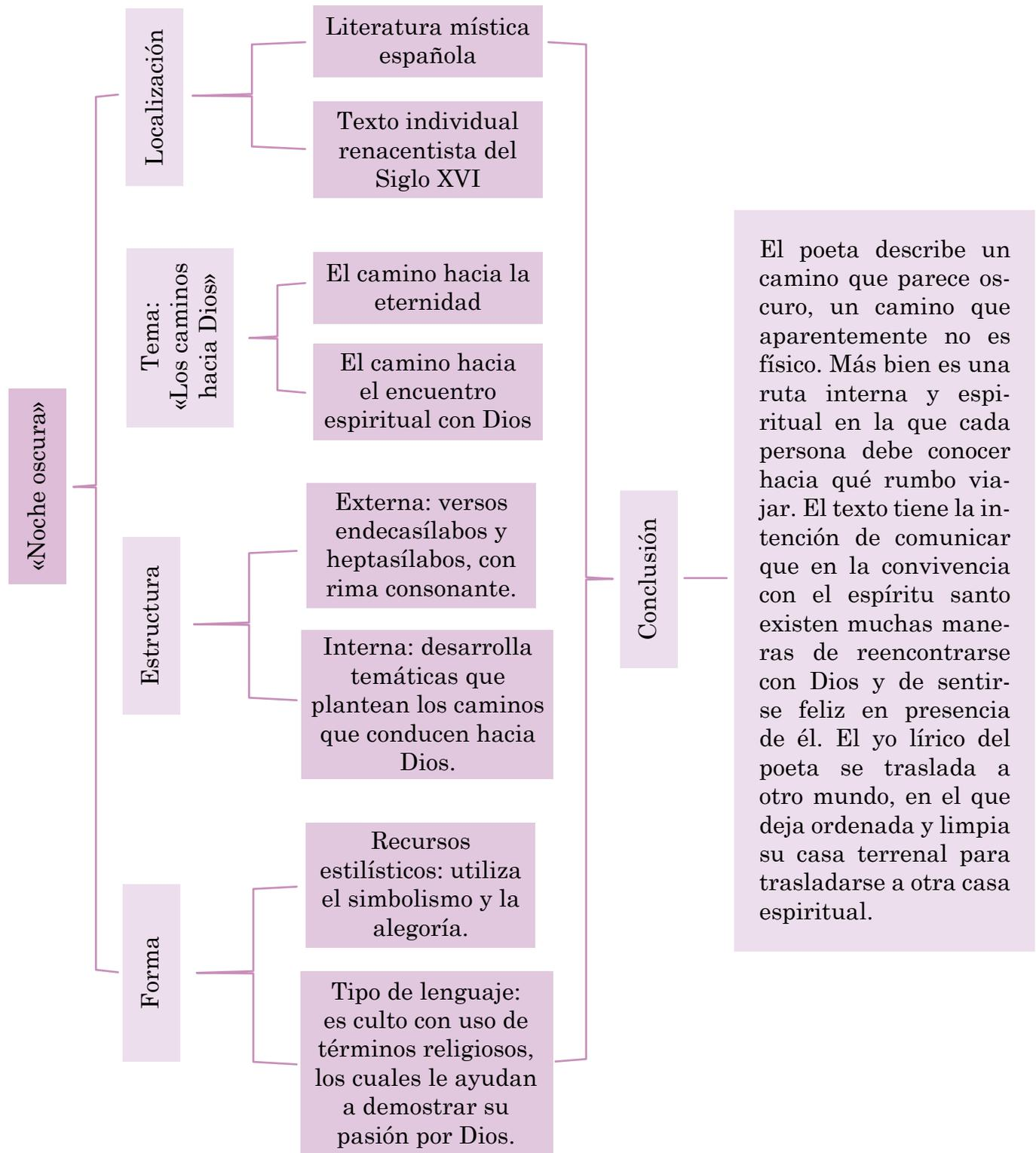


# Anticipación



## 1. Actividad en pares

Leemos el siguiente ejemplo de cuadro sinóptico.



Conversamos sobre la utilidad de organizar la información de un texto.



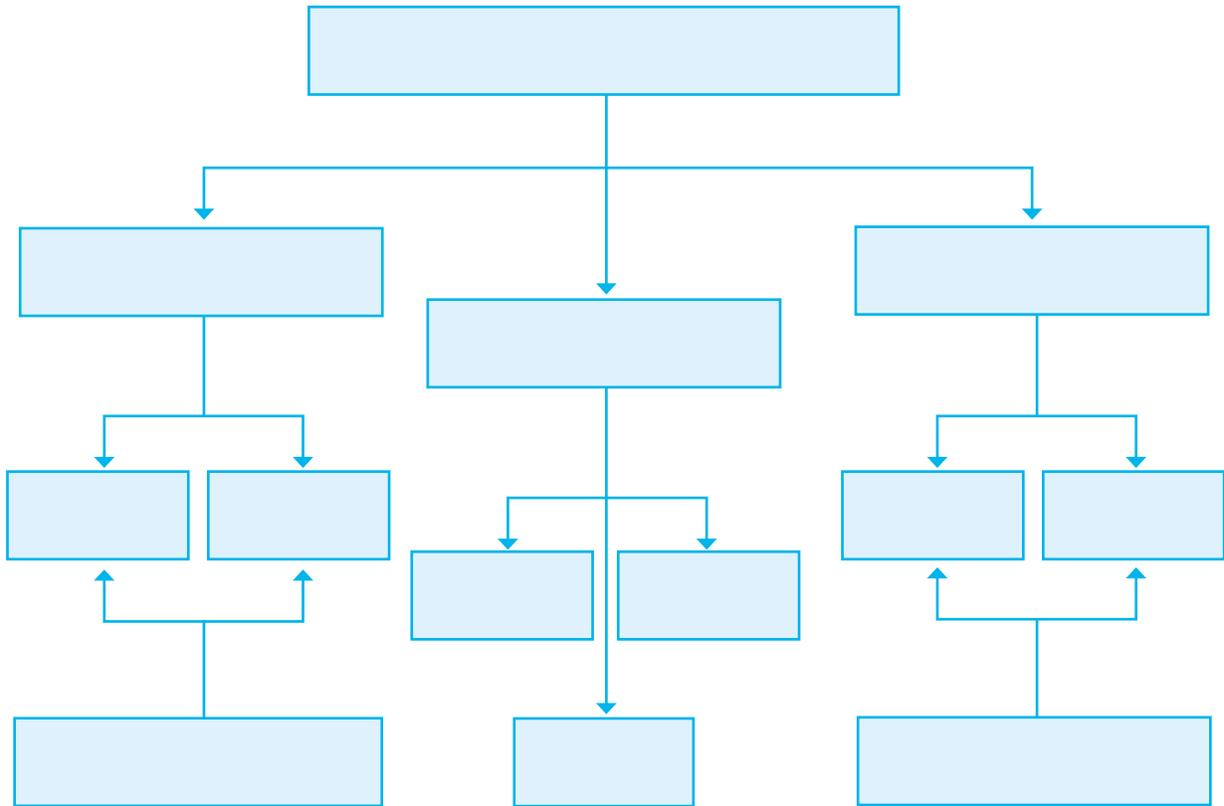
## El cuadro sinóptico y de red

### 2. Actividad con docente

Leemos la siguiente información sobre los ordenadores gráficos.

**Cuadro sinóptico.** Facilita la organización de la información por medio del desarrollo de conceptos, palabras claves o ideas principales que van relacionadas de manera jerárquica en forma vertical o, de preferencia, horizontal.

Silueta de organizador gráfico.



**Cuadro sinóptico de red.** En este tipo de cuadro se unen o entrelazan diferentes ideas o definiciones.

Su forma de red posibilita agregar nuevos puntos (mientras se escucha o se discute un tema) a la idea generadora o idea principal, por lo que se ajusta para que cualquier persona lo organice y pueda comprenderlo de forma rápida y fácil.

**Comentamos** la importancia de utilizar organizadores gráficos para ordenar información de forma simplificada y resumida.

### ¿Sabías que...?



Los organizadores gráficos se utilizan como técnica para ordenar o resumir información significativa, realizar comparaciones y representar conceptos o procesos cognitivos.

# El informe académico

## 3. Actividad con docente

Leemos la información.

¿Cuál es la finalidad del informe académico?

Exponer razonadamente un aporte de interés común o profundizar en un tema académico desarrollado de manera responsable y formal, para describir acciones o metodologías ejecutadas en una labor de investigación o análisis.

Caridad López Jiménez



## Redacción del informe académico

- Debe estar escrito en pretérito (tiempo pasado) dado que se dan a conocer aspectos ya desarrollados.
- Se debe acompañar de tablas u organizadores gráficos para facilitar su comprensión.
- La información expuesta tiene que ser confiable y clara.
- Siempre que el informe muestre un lenguaje muy especializado o técnico, debe ir acompañado de un glosario para desambiguar significados.
- Para su elaboración es necesario tener establecido un proceso de planificación determinado, en el que se redacte una primera versión para ser revisada y corregida, y así luego obtener la versión final que se expondrá o publicará.

## Estructura

Su estructura está compuesta por tres partes esenciales, por medio de las cuales se distribuye la información investigada:

- **Introducción.** Funciona como una contextualización para el lector, dado que brinda un somero panorama del tema del informe y del problema que se ha investigado.
- **Desarrollo.** Define los recursos metodológicos utilizados para el desarrollo del análisis de la investigación y el procesamiento implementado, según el tipo de informe.
- **Conclusión.** Este apartado del informe puede generarse en torno a los procedimientos realizados; asimismo, debe ir muy bien argumentado si el trabajo incluye puntos de vista o críticas personales. De igual forma, en la conclusión se pueden plasmar sugerencias para tenerlas en cuenta en investigaciones futuras que abonen en el planteamiento o tema desarrollado de la investigación.

### ¿Sabías que...?



Al momento de hacer una investigación se debe tomar en cuenta el número de autores y de fuentes que se consultarán, ya que si se crea una lista amplia de autores se tendrá mucha más información del tema a investigar.

Hacemos un esquema en el cuaderno sobre el informe académico y lo **presentamos** a la clase.



#### 4. Actividad en equipo

**Escribimos** un informe académico sobre lo investigado en la actividad en casa.

##### Planificación

- Socializamos la información investigada sobre el Renacimiento.
- En el cuaderno, organizamos la información, utilizando la técnica del cuadro sinóptico.

##### Textualización

- Escribimos un primer borrador del informe tomando en consideración cada una de las partes que debe contener.

A large rectangular area with a light blue border and two circular blue fasteners at the top corners. The interior is filled with horizontal blue lines, serving as a template for writing a draft report.

**Leemos** el borrador y **hacemos** observaciones para mejorar nuestro informe.

# Diptongo, triptongo e hiato

## 5. Actividad con docente

**Leemos** la información.

La sílaba tónica es aquella que se pronuncia con mayor fuerza de voz en una palabra y las otras sílabas que componen a dicha palabra se llaman sílabas átonas.

En el siguiente texto, las sílabas que están con negrita son las tónicas y las que no lo están son las átonas.

«La escritora **vive** en **esta vida terrenal** sin **vivir** en **realidad**, porque **considera** que su **vida** no **está** en **este mundo** y que pertenece al **mundo** espiritual y celestial [...]»

- El diptongo es la unión de dos vocales dentro de una misma sílaba. Puede darse la unión de una vocal abierta (/a/, /e/, /o/) y una cerrada (/i/, /u/), o al contrario siempre que la cerrada no reciba el acento.

Ejemplo:

Au-sente, ai-re y cau-sa

- El triptongo es la unión de tres vocales que forman una misma sílaba.

Ejemplo:

Apacigüéis, estudiáis y miau

- El hiato se conforma por dos vocales juntas o seguidas que no se pronuncian en la misma sílaba, sino que se encuentran en sílabas consecutivas.

Ejemplo:

Po-li-cí-a y te-a-tro

**Leemos** el texto y **hacemos** una lista, en el cuaderno, de los diptongos e hiatos.

Con frecuencia para empezar a hablar del humor se suele comenzar recordando que lo cómico y lo trágico tienen el mismo origen: los rituales que los griegos celebraban en honor al dios Baco. Las máscaras, el baile, la ritualidad de estas fiestas dan paso a la puesta en escena del teatro griego en el que aparecen dos géneros: la tragedia y la comedia. En otras culturas, China o India, por ejemplo, el teatro no mantenía esta oposición, en la misma representación se pasaba del humor a la tragedia dando origen a lo que en occidente se denominó como género tragicomedia, una corriente que en la actualidad tiene su máximo exponente en las comedias tristes de Woody Allen.

Lucio Blanco Mallada

**Compartimos** con la clase.



## Consolidación



### 6. Actividad en pares

**Desarrollamos** lo siguiente y **compartimos** con la clase.

- Leemos nuestro informe e identificamos los diptongos, triptongos e hiatos que contenga el texto.
- Los clasificamos en el cuaderno en un cuadro como el siguiente.

Diptongos	Triptongos	Hiatos

### 7. Actividad en equipo

**Desarrollamos.**

#### Revisión

**Verificamos** que el informe cumpla con los siguientes criterios:

- Tiene la estructura requerida: introducción, desarrollo y conclusión.
- El texto está libre de errores ortográficos.

A partir de la revisión, **escribimos** la versión final del informe y la **compartimos** con nuestra o nuestro docente.

### Autoevaluación

**Marcamos** con una X según corresponda.

N.º	Criterios	Logrado	En proceso
1.	Interpreto mensaje de textos orales y escritos.		
2.	Identifico las características de las principales expresiones literarias de la España medieval.		
3.	Identifico las características renacentistas y místicas en textos poéticos.		
4.	Interpreto obras literarias de la Edad Media, valorando las características y el contenido de este tipo de textos.		
5.	Escribo el comentario de un texto poético.		
6.	Utilizo cuadros sinópticos para organizar la información.		
7.	Utilizo adecuadamente paréntesis, llaves y comillas.		



## Practico con tecnología :

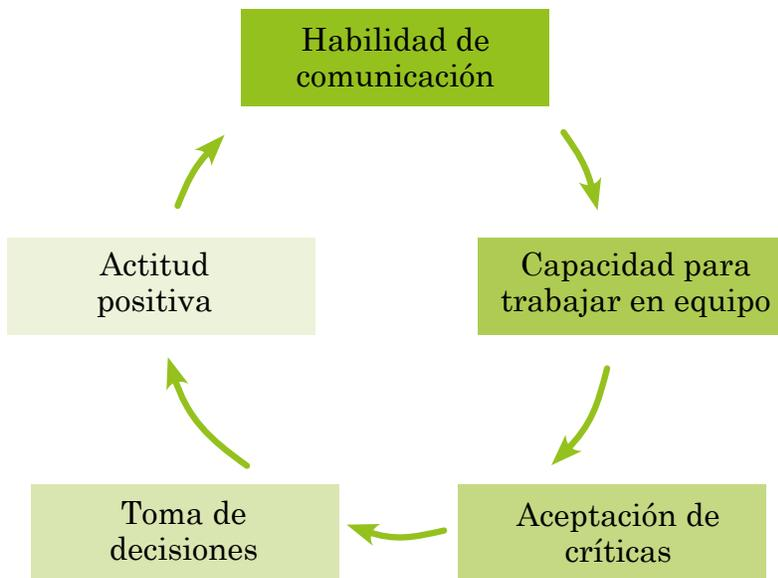


### Actividad individual

Leo el texto y **respondo** en el espacio correspondiente.

**Las habilidades blandas.** Son aquellas que se demuestran en la ejecución del trabajo, y no están relacionadas únicamente con los conocimientos, sino también con la puesta en práctica de una combinación de habilidades y aptitudes sociales, comunicativas y empáticas.

Las empresas reconocen que estas habilidades facilitan la interacción con otras personas, generando un ambiente de trabajo más grato y un clima organizacional de entendimiento y cooperación. Pero, ¿cuáles son las más valoradas por los empleadores? El portal web de empleo.com compartió cinco habilidades blandas que los empleadores buscan en la actualidad:



a. ¿Cuáles de las siguientes acciones ejecuto como parte de la habilidad de comunicación?

**Marco** con una X según corresponda.

Criterios	Sí lo hago	Debo practicar más
Expreso mis ideas de manera fluida.		
Negocio la toma de decisiones en la escuela y en la casa.		
Expreso mis aspiraciones profesionales a mi familia.		
Escucho atentamente durante diálogos formales e informales.		

b. Escribo acciones donde manifieste cada una de las habilidades blandas.

La habilidad de comunicación	Trabajar en equipo	Aceptación de críticas	Toma de decisiones	Actitud positiva

c. ¿En qué situaciones del ámbito laboral se debe poner en práctica la habilidad de comunicación? Ejemplifico.

---



---



---

d. Explico con mis palabras la importancia del trabajo en equipo.

---



---



---

e. ¿Por qué muchas veces resulta difícil aceptar las críticas de otras personas? Explico.

---



---



---

f. ¿Cuál es la importancia de saber tomar decisiones para mi futuro como profesional o estudiante?

---



---



---

g. Si tengo acceso a Internet, utilizo los siguientes recursos para ver los videos sobre las habilidades blandas.

	<p>Video: <i>Habilidades blandas</i></p> <p>Disponible en:  <a href="https://bit.ly/3JOSXpC">https://bit.ly/3JOSXpC</a></p>		<p>Video: <i>¿Qué son las habilidades TIC para el aprendizaje?</i></p> <p>Disponible en:  <a href="https://bit.ly/3dnaWqW">https://bit.ly/3dnaWqW</a></p>
---	---	--	---

**Socializo** las respuestas con mi docente y **reflexiono** sobre la importancia de las habilidades blandas.

# Unidad 3

## Literatura barroca

1

### Antes de empezar

- El Barroco es un período artístico, cultural y filosófico que se desarrolla en Europa entre los siglos XVI y XVII. La literatura barroca se caracteriza por oscurecer su mensaje, a partir de la experimentación de las formas y la contraposición de términos, además de abordar temas mitológicos, políticos y religiosos, desde perspectivas nihilistas, satíricas o críticas. Góngora y Quevedo son los escritores más importantes de esta época.



2

## Aprenderás a...


- a. Producir discursos orales de manera efectiva.
- b. Reconocer elementos y características del Barroco.
- c. Interpretar textos poéticos del Barroco español.
- d. Comentar textos poéticos del Barroco español, a partir del contexto.
- e. Analizar críticamente mensajes transmitidos en chats y espacios de comunicación virtual.
- f. Redactar artículos para un blog.

3

## Producto: Artículo para blog

El artículo que escribas será evaluado con los siguientes criterios:

- Presenta la estructura apropiada del artículo de un blog: inicio, desarrollo y cierre.
- Utiliza un lenguaje adecuado para la audiencia.
- Presenta las ideas de forma ordenada.
- Está libre de errores ortográficos y gramaticales.
- Evidencia un plan de redacción.



# Anticipación



## 1. Actividad en equipo

Leemos el poema en voz alta y con la entonación adecuada.

### Salmo XIX

¡Cómo de entre mis manos te resbalas!  
¡Oh, cómo te deslizas, edad mía!  
¡Qué mudos pasos traes, oh, muerte fría,  
pues con callado pie todo lo igualas!

Feroz, de tierra el débil muro escalas,  
en quien lozana juventud se fía;  
mas ya mi corazón del **postrer** día  
atiende el vuelo, sin mirar las alas.

¡Oh, condición mortal! ¡Oh, dura suerte!  
¡Que no puedo querer vivir mañana  
sin la pensión de procurar mi muerte!

Cualquier instante de la vida humana  
es nueva ejecución, con que me advierte  
cuán frágil es, cuán **mísera**, cuán vana.

Francisco de Quevedo



### ¿Qué significa...?

**Postrer.** Adjetivo referido al último elemento de una serie o sucesión o algo situado en un lugar remoto o lejano.

**Mísera.** Adjetivo referido a algo de poco valor o que produce infelicidad o desdicha.

Resolvemos y luego **compartimos** con la clase.

a. ¿Qué comprendemos del poema? Explicamos.

---

---

---

b. ¿Por qué el autor utiliza palabras poco comunes?

---

---

---

c. ¿Es necesario escribir con un lenguaje más comprensible para las personas?

---

---

---



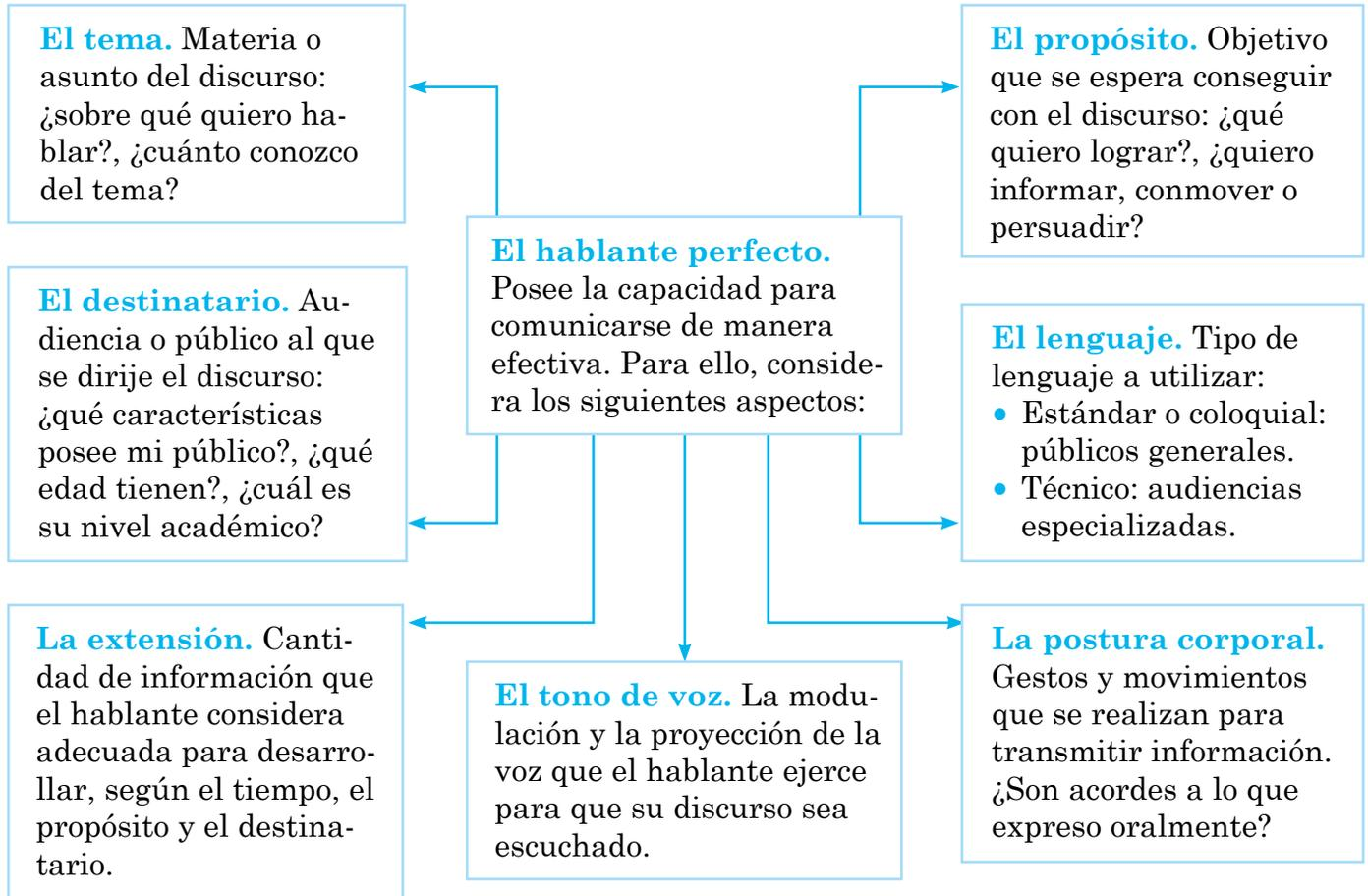


## La expresión oral

### 2. Actividad con docente

Leemos y analizamos la información.

### Decálogo del hablante perfecto



Carlos Alberto Loprete

**Creamos** una situación comunicativa donde expongamos algunos aspectos de la poesía barroca, a partir del poema «Salmo XIX» de Francisco de Quevedo.

---

---

---

---

---

---

---

---

---

---

**Compartimos** nuestro trabajo con la clase.

# El Barroco español

## 3. Actividad con docente

Leemos y analizamos la información.

### El Barroco español

El Barroco es un movimiento artístico, cultural y filosófico que surge como respuesta al renacimiento y que se desarrolla en buena parte de Europa, entre los siglos XVI y XVII. La aparición de este movimiento en la literatura se debe, en gran medida, al escenario sociocultural y político que España atraviesa durante el Siglo de Oro; ya que, durante los mandatos de Felipe III (1598-1621), Felipe IV (1621-1665) y Carlos II (1665-1700), el país ibérico fue afectado por diversos problemas, lo que generó un ambiente ambiguo y decadente para su pueblo.



El contexto del Barroco español se caracteriza por lo siguiente:

- La desafortunada administración de las riquezas obtenidas del continente americano.
- Las desigualdades económicas internas en España.
- Las guerras y pérdidas de territorios en Portugal y Cataluña.
- La pugna religiosa, donde la iglesia mantiene su fuerza inquisidora contra las desviaciones, pero, al mismo tiempo, se vuelve permisiva con otras formas espirituales.
- La instauración de un pensamiento más preocupado por la eternidad y lo moralizante, antes que por los bienes terrenales.

Características de la literatura del Barroco español

Los textos presentan un mensaje difuso que realza la perspectiva subjetiva del autor.

Contrasta términos o ideas para generar un concepto ingenioso, mediante la utilización de recursos estilísticos como la paradoja, la antítesis, entre otros.

Los temas son amorosos, mitológicos, religiosos y moralizantes. Toman fuerza los motivos como la fugacidad del tiempo, el anhelo de libertad, el desencanto de la vida y la denuncia social. Se escriben con tono satírico o crítico.

Expresa una pérdida de fe en el ser humano, una desvalorización del mundo y los bienes terrenales.

Se preocupa por hacer uso de exageraciones decorativas, de cultismos y de alusiones mitológicas para dificultar la comprensión del texto.

## Corrientes del Barroco

### a. El culteranismo

Conocido como gongorismo (ya que su principal exponente fue Luis de Góngora y Argote) se caracterizó por un estilo poético complejo debido al uso reiterado de figuras literarias y de un lenguaje culto.

Características:

- Se concentra en la forma o estructura.
- Potencia lo expresivo en la artificiosidad.
- Se aleja de la lengua común.
- Utiliza versos con mayor complejidad sintáctica y léxica.

### b. El conceptismo

Se caracterizó por un estilo puntual, preciso y con muchos juegos de palabras y mentales. Los conceptistas se enfocaban en la inteligencia y en las posibilidades que los ofrecía el uso figurado del lenguaje.

Características:

- Se concentra en el contenido.
- Oscurece la idea central del texto.
- La estructura de los versos es más sencilla en lo sintáctico, pero los textos son más complejos en el mensaje.
- Se da mucho valor a la correspondencia entre las ideas del texto.

**Escribimos** un comentario sobre las corrientes del Barroco.

**Compartimos** el esquema con nuestra o nuestro docente.

## Representantes de la literatura del Barroco



Francisco de Quevedo (1550-1645).



Luis de Góngora (1561-1627).



Cristobalina Fernández de Alarcón (1576-1646).



María de Zayas y Sotomayor (1590-1647).



Juliana Morell (1594-1633).



Baltasar Gracián (1601-658).



## Consolidación



### 4. Actividad en pares

Leemos y analizamos el poema.

### Celos tuve, mas, querida

Celos tuve, mas, querida,  
 de los celos me burlaba;  
 antes en ellos hallaba  
**sainetes** para la vida;  
 ya, sola y aborrecida,  
**Tántalo** en sus glorias soy;  
 rabiando de sed estoy,  
 ¡ay, qué penas! ¡ay, qué agravios!,  
 pues con el agua a los labios,  
 mayor tormento me doy.  
 ¡Oh tú, que vives segura  
 y contenta en casa ajena!  
 de mi fuego queda llena,  
 y algún día vivirá,  
 y la tuya abrasará;  
 toma **escarmiento** en mi pena.

María de Zayas y Sotomayor

### Conoce a...



### María de Zayas y Sotomayor

(1590-1647). Es una de las escritoras más relevantes del siglo de Oro español. La mayor parte de su producción literaria fue narrativa, pero también cultivó la poesía. Algunas de sus obras son: *Parte segunda del sarao y el entrenamiento honesto* (1657) y *las novelas amorosas* (1637).

Analizamos el poema a partir de los siguientes literales.

a. ¿Qué características del Barroco español se evidencian en el poema? Ejemplificamos.

---



---



---

b. ¿En qué momento del poema el yo lírico confiesa que siente celos?

---



---



---

c. En el último verso, ¿a qué situación se refiere al utilizar la palabra *pena*?

---



---



---

Comentamos con la clase las respuestas que dimos a las preguntas.

### ¿Qué significa...?



**Tántalo.** Personaje condenado a sufrir de sed y a permanecer atado en medio de un estanque que le llegaba hasta la barbilla.

**Sainetes.** Pieza teatral de carácter burlesco.

**Escarmiento.** Castigo, multa o pena que se impone a alguien.

### 5. Actividad en pares

Leemos y analizamos el poema.

### Da bienes Fortuna

Da bienes Fortuna  
que no están escritos:  
cuando pitos, flautas,  
cuando flautas, pitos.

¡Cuán diversas sendas  
Se suelen seguir  
En el repartir  
honras y haciendas!  
A unos da encomiendas,  
a otros **sambenitos**.  
Cuando pitos, flautas,  
cuando flautas, pitos.

A veces despoja  
de choza y **apero**

Al mayor cabrero,  
y a quien se le antoja;  
la cabra más coja  
parió dos cabritos.  
Cuando pitos, flautas,  
cuando flautas, pitos.

Porque en una aldea  
un pobre **mancebo**  
hurtó solo un huevo,  
al sol **bambolea**,  
y otro se pasea  
con cien mil delitos.  
Cuando pitos, flautas,  
cuando flautas, pitos.

Luis de Góngora

#### ¿Qué significa...?



- Sambenitos.** Escapulario que se ponía a los penitentes.
- Apero.** Animales para el trabajo agrícola.
- Mancebo.** Persona joven.
- Bambolea.** Tambalearse.

### Resolvemos.

a. ¿A qué se refiere el poema cuando dice «Cuando pitos flautas, /cuando flautas pitos»?

---

---

b. ¿Qué expresa el poema?

---

---

c. ¿Estamos de acuerdo con la visión que el poeta expresa de la vida? Sí/ No, ¿Por qué?

---

---

Discutimos con la clase las respuestas y justificamos cada una.



### Actividad en casa

- Leo los poemas estudiados a mi familia y comento algunas características de la poesía barroca.
- Menciono a mi familia los nombres de algunas mujeres escritoras del Barroco y cuáles fueron algunos de sus poemas.



# Anticipación



## 1. Actividad en equipo

**Leemos** en voz alta y con la entonación adecuada el poema.

### Soledad primera

Era del año la estación florida  
en que el mentido robador de Europa  
(media luna las armas de su frente,  
y el Sol todos los rayos de su pelo),  
luciente honor del cielo,  
en campos de zafiro pace estrellas,  
cuando el que ministrar podía la copa  
[...]

náufrago y desdeñado, sobre ausente,  
lagrimosas de amor dulces querellas  
da al mar, que condolido,  
fue a las ondas, fue al viento  
el mísero gemido,  
breve tabla, delfín no fue pequeño  
al inconsiderado peregrino,  
que a una Libia de ondas su camino  
fió, su vida a un leño. [...]

Del océano pues antes sorbido  
y luego vomitado  
no lejos de un escollo coronado  
de secos juncos, de calientes plumas,  
alga todo y espumas,  
halló hospitalidad donde halló nido.  
[...]

¡Oh bienaventurado!  
No moderno artificio  
tu fábrica son pobre,  
do guarda, en vez de acero,  
la inocencia al cabrero  
más que el silbo al ganado. [...]  
No en ti la ambición mora  
**hidrópica** de viento,  
ni la que su alimento  
el **áspid** es gitano;  
no la que, en rostro comenzando humano,  
acaba en mortal fiera,  
esfinge **bachillera**,  
que hace hoy a Narciso  
ecos solicitar,  
desdeñar fuentes;  
ni la que salva gasta impertinentes  
la pólvora del tiempo más preciso;  
ceremonia profana  
que la sinceridad burla villana  
sobre el corvo cayado.  
¡Oh bienaventurado  
albergue a cualquier hora!

Luis de Góngora

**Buscamos** el significado de las siguientes palabras.

Hidrópica. \_\_\_\_\_

\_\_\_\_\_

Áspid. \_\_\_\_\_

\_\_\_\_\_

Bachillera. \_\_\_\_\_

\_\_\_\_\_





## Poesía barroca

### 2. Actividad con docente

Leemos la información sobre el soneto.

Definición	Estructura	Estilo barroco
El soneto es una composición poética que consta de 14 versos distribuidos en cuatro estrofas: dos cuartetos (dos estrofas de cuatro versos) y dos tercetos (dos estrofas de tres versos).	Lo más común es que los versos sean de once sílabas, aunque los hay de ocho y hasta de catorce.  El esquema de rima más frecuente para los cuartetos es ABBA ABBA, aunque puede usarse el ABAB ABAB. En los tercetos es más libre: CDE CDE, CDE DCE o CDC DCD.	Predomina los juegos de palabras. Surgen dos corrientes predominantes: conceptismo y culteranismo.  El primero se basa en asociaciones ingeniosas de conceptos e ideas; en el segundo se busca la belleza a través de la forma.

**Conversamos** con nuestra o nuestro docente sobre la utilización del soneto en el Barroco.

### 3. Actividad en equipo

Leemos los sonetos.

#### SONETO CLXVI

Mientras por competir con tu cabello,  
oro **bruñido** al sol relumbra en vano,  
mientras con menosprecio en medio el llano  
mira tu blanca frente el **lilio** bello;

mientras a cada labio, por **cogello**,  
siguen más ojos que al clavel temprano,  
y mientras triunfa con desdén lozano  
del luciente cristal tu gentil cuello;

goza cuello, cabello, labio y frente,  
antes que lo que fue en tu edad dorada  
oro, lirio, clavel, cristal luciente,

no solo en plata o **viola** troncada  
se vuelva, más tú y ello, juntamente,  
en tierra, en humo, en polvo, en sombra, en nada.

Luis de Góngora y Argot



#### ¿Qué significa...?

**Bruñido.** Reluciente.

**Lilio.** Lirio.

**Cogello.** Del verbo coger: agarrar o tomar algo.

**Viola.** Flor silvestre de color violeta.



## Salmo XVII

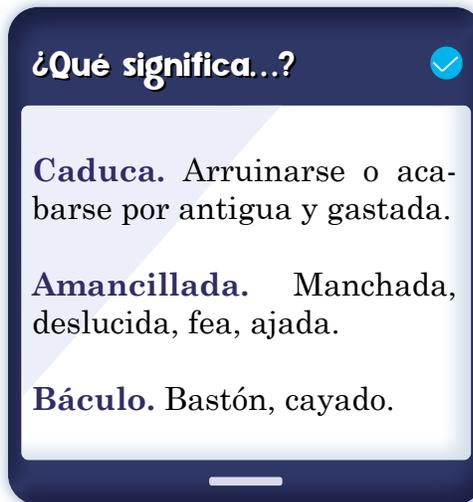
Miré los muros de la patria mía,  
si un tiempo fuertes, ya desmoronados  
de la carrera de la edad cansados,  
por quien **caduca** ya su valentía.

Salime al campo. Vi que el sol bebía  
los arroyos del hielo desatados,  
y del monte quejosos los ganados  
que con sombras hurtó su luz al día.

Entré en mi casa. Vi que, **amancillada**,  
de anciana habitación era despojos;  
mi **báculo**, más corvo y menos fuerte.

Vencida de la edad sentí mi espada,  
y no hallé cosa en que poner los ojos  
que no fuese recuerdo de la muerte.

Francisco de Quevedo



### Respondemos.

a. ¿Qué diferencia existe entre el lenguaje de cada poema?

---



---



---

b. ¿Cuáles temas del barroco están presentes en los poemas? Explicamos.

---



---



---

c. Explicamos cómo se emplea el contraste o antítesis en cada poema.

---



---



---



---



---

**Compartimos** las respuestas de forma oral con la clase.



## 4. Actividad en pares

Leemos los sonetos.

### ¿Miras este gigante corpulento...

¿Miras este gigante corpulento  
que con soberbia y gravedad camina?  
Pues por de dentro es trapos y fajina,  
y un ganapán le sirve de cimiento.

Con su alma vive y tiene movimiento,  
y adonde quiere su grandeza inclina,  
mas quien su aspecto rígido examina  
desprecia su figura y ornamento.

Tales son las grandezas aparentes  
de la vana ilusión de los tiranos,  
fantásticas escorias eminentes.

¿Veslos arder en púrpura, y sus manos  
en diamantes y piedras diferentes?  
Pues asco dentro son, tierra y gusanos.

Francisco de Quevedo

### De la brevedad engañosa de la vida

Menos solicitó veloz saeta  
destinada señal, que mordió aguda;  
agonal carro por la arena muda  
no coronó con más silencio meta,

que presurosa corre, que secreta,  
a su fin nuestra edad. A quien lo duda,  
fiera que sea de razón desnuda,  
cada sol repetido es un cometa.

Confésalo Cartago, ¿y tú lo ignoras?  
Peligro corres, Licio, si porfías  
en seguir sombras y abrazar engaños.

Mal te perdonarán a ti las horas:  
las horas que limando están los días,  
los días que royendo están los años.

Luis de Góngora

Marcamos en los poemas las palabras desconocidas y escribimos su significado.

Comentamos con la clase las palabras desconocidas y su significado.

### Respondemos.

a. ¿De qué tratan los poemas?

---

---

---

b. ¿Qué intentan expresar los autores en sus poemas?

---

---

---

c. Completamos los esquemas con las características del Barroco que posee cada poema.


Desengaño de la exterior apariciencia, con el examen interior y verdadero	
De la brevedad engañosa de la vida	

Socializamos las respuestas con la clase.



#### Actividad en casa

- Investigo sobre los espacios de comunicación personal (Twitter, Facebook y YouTube): características, ventajas, desventajas y sobre las normas de participación en estos medios.



# Anticipación



## 1. Actividad en equipo Resolvemos.

a. Definimos qué es una red social. ¿Qué características posee?

---

---

---

b. Para muchas personas las redes sociales son consideradas como espacios de ocio. ¿Qué se debe hacer para mejorar el uso de este tipo de medios?


---

---

---

c. Completamos el siguiente cuadro con las características de los medios de comunicación personal que indican si la información publicada posee validez o no. Ejemplo: el autor es un especialista.

Medios que presentan información fiable o válida	Medios que presentan información no fiable o válida



**Socializamos** las respuestas con la clase; **respetamos** las opiniones de todas y todos.



## Espacios de comunicación personal

### 2. Actividad con docente

Leemos la información.

### Las redes sociales

Las redes sociales tomaron relevancia en el siglo XXI, debido a que revolucionaron la forma de interactuar en Internet. Esto motivó a muchos políticos, figuras públicas y empresas a crear cuentas o perfiles que les permitan comunicarse con sus seguidores. La rapidez y el alcance que puede tener un mensaje o publicación en las redes sociales convirtieron a estos medios en algunos de los espacios de intercambio de información más importantes de la actualidad.



Entre las más utilizadas se encuentran las siguientes:

**facebook**

Red social donde los usuarios pueden compartir pensamientos y opiniones, pero también archivos multimedia: videos, música y fotos. Permite comentar publicaciones de otros. Posibilita el debate y las opiniones.

**twitter**

Se utiliza para la expresión de opiniones que buscan la inmediatez y que el usuario sea el primero en enterarse de algo. Posee un espacio limitado de 140 caracteres. Permite compartir archivos multimedia. Se presta mucho para el intercambio de puntos de vista.

**YouTube**

Red social que se utiliza para compartir videos. Presenta una variedad de películas, programas de televisión y videos musicales, así como contenidos no profesionales como tutoriales, entre otros.

### Recomendaciones para publicar en redes sociales

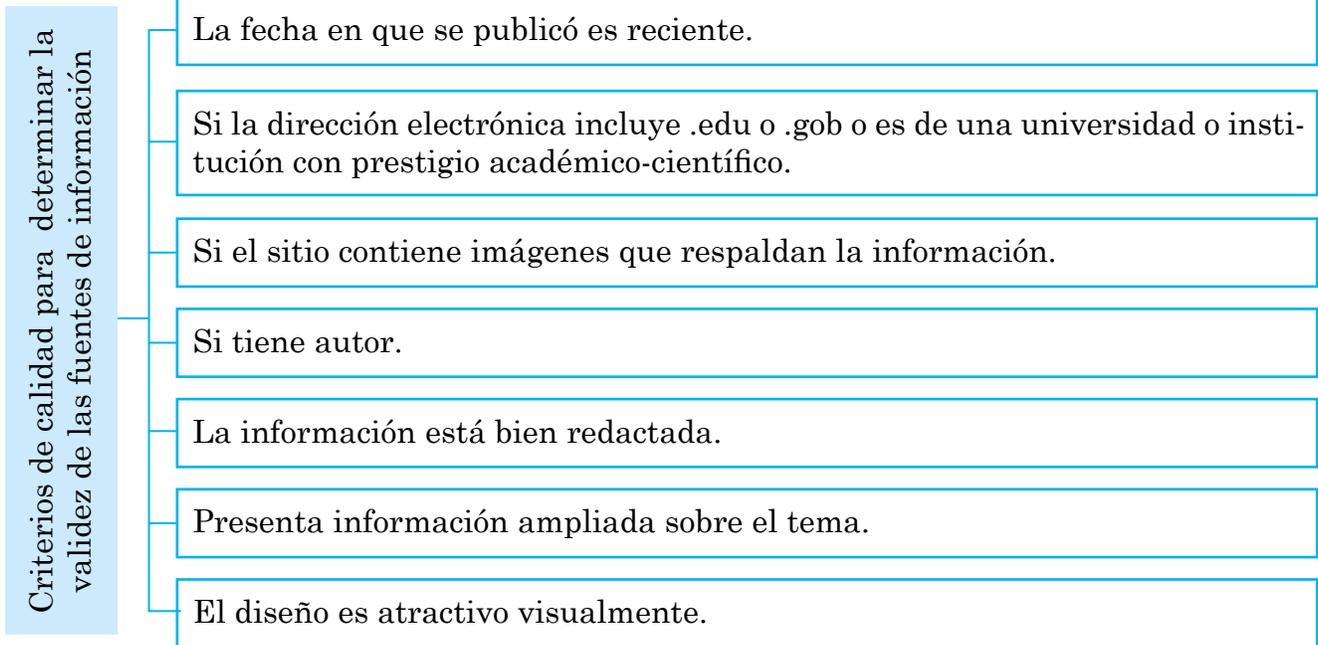
- Definir el propósito de la cuenta. Si es profesional no se debe compartir nada personal.
- Cuidar la privacidad y la imagen que proyectamos.
- Dar cuenta de información o citas que no son nuestras.
- No molestar a otros usuarios con contenido que no es de su interés.
- Cuidar la ortografía en las publicaciones escritas.
- Respetar las normas de cortesía en comentarios u opiniones (usted, vos, tú).
- Ser respetuosos con lo que se publica.

**Respondemos** en el cuaderno y **socializamos** con la clase.

- ¿Qué consecuencias personales puede traer no seguir estas recomendaciones en las redes sociales?

### 3. Actividad en equipo

Leemos la información.



**Kriscautzky y Ferrerio**

**Buscamos** en Internet diferentes sitios web y **aplicamos** los criterios de validez de la información. **Escribimos** los nombres de los sitios en el siguiente cuadro.

Sitios que contienen información confiable	Sitios que contienen información no confiable
UNESDOC	Buenastareas.com

**Resolvemos** en el cuaderno.

- a. Seleccionamos un sitio web del cuadro anterior y explicamos cómo se aplicaron los criterios de validez de la información.
- b. ¿Qué otros criterios retomaríamos para determinar la validez de la información de un sitio web o de un documento?
- c. ¿Qué consecuencias pueden existir si no se aplican criterios como estos para determinar la validez de la información que se publica en un sitio web? Argumentamos.

**Socializamos** con la clase.

# El chat: características

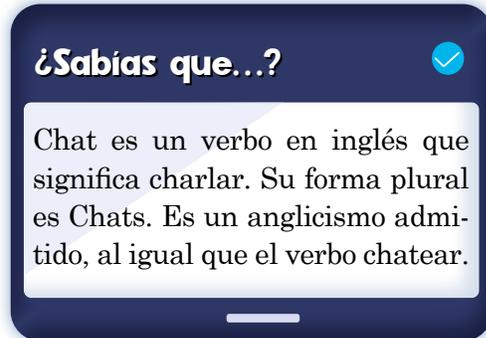
## 4. Actividad en equipo

Leemos la siguiente información.

El chat es la conversación virtual entre dos o más usuarios por medio de Internet.

### Características

- Puede ser por escrito pero también por medios audiovisuales.
- Es más similar a la conversación hablada.
- Es inmediato.
- Se utilizan elementos como onomatopeyas (ja,ja,ja/ ¡Bum!), mayúsculas para indicar que se está gritando (te dije que NO voy a ir), abreviaturas para lograr velocidad y emoticones en algunos contextos.



Ventajas	Desventajas
<ul style="list-style-type: none"> <li>● Permite la comunicación a larga distancia.</li> <li>● La comunicación es inmediata.</li> <li>● Permite compartir grandes cantidades de archivos multimedia.</li> <li>● Permite la socialización con otras personas con un interés común.</li> <li>● Permite sostener conversaciones con varias personas al mismo tiempo.</li> </ul>	<ul style="list-style-type: none"> <li>● No se pueden observar elementos como los gestos y la entonación.</li> <li>● La información privada y la personal están expuestas al robo como las cuentas de banco.</li> <li>● Utilizarlas por demasiado tiempo afecta la interacción con el mundo.</li> <li>● Mantener varias conversaciones a la vez puede ser estresante.</li> </ul>

### Resolvemos.

a. En algún momento un intelectual dijo «En la era de las redes sociales, todos estamos conectados pero no comunicados». ¿Qué opinamos sobre esto?

---



---



---

b. Escribimos ejemplos de la vida cotidiana donde se evidencien las ventajas y las desventajas que poseen los chats.

---



---



---

Compartimos nuestras respuestas con la clase. Respetamos las opiniones de los demás.

# Los signos de puntuación



## 5. Actividad con docente

Leemos la siguiente información.

### Uso del punto (.), la coma (,), el punto y coma (;) y los dos puntos (:)

La puntuación es un tema muy importante en la ortografía de cualquier idioma. Esto es debido a que de ella depende la correcta expresión y comprensión de los textos escritos. La puntuación nos permite organizar el discurso y sus elementos, evitando la ambigüedad de sentido y las diferentes interpretaciones.

**El uso del punto.** Señala una pausa al final del enunciado. Existen tres clases:

- **El punto y seguido:** separa enunciados de un mismo párrafo.
- **El punto y parte:** separa dos párrafos que desarrollan contenidos diferentes.
- **El punto final:** es el que cierra el texto o discurso.

No se utiliza al final de títulos, subtítulos, capítulos de libro, artículos u obras de arte.

**El uso de la coma.** Indica una pausa breve dentro del enunciado. Se usa para lo siguiente:

- Para separar elementos de una enumeración.
- Para señalar el objeto, persona o animal evocado.
- Para ampliar, aclarar o explicar lo dicho dentro de un enunciado.

No se utiliza para separar el sujeto y el predicado.

**El uso del punto y coma.** Señala una pausa mayor a la coma y menor a la del punto. Se utiliza para separar elementos de una oración que mantienen una relación semántica (significados) entre ellos.

**El uso de los dos puntos.** Detienen el discurso para llamar la atención sobre lo que sigue. Se usan para anunciar una enumeración o para insertar un cita de otro autor de manera textual.

Real Academia Española

Corregimos y colocamos los signos de puntuación según corresponda.

–Hola\_\_Francisco\_\_¿Dijo algo el profesor de nuestra tarea?

–Sí\_\_dijo que le gustó nuestro tema pero que debemos mejorar lo siguientes puntos\_\_redacción y forma\_\_Del primero nos pidió ordenar las ideas\_\_del segundo\_\_solo debemos arreglar la fuente, los márgenes y el espaciado\_\_

–Gracias\_\_Francisco. Te veo mañana en la tarde para corregir eso. En la mañana no puedo\_\_debo comprar unos libros de García Márquez\_\_Juan Rulfo y Roque Dalton.

–Está bien. Nos vemos mañana\_\_Avísame\_\_

–Sí\_\_adiós\_\_

Socializamos con la clase.





# Consolidación



## 6. Actividad en pares

Leemos la siguiente información.

**RINCÓN del VAGO** Categorías + Subir tarea Buscar tareas Blog +Apuntes Memes Iniciar sesión

Buscador

1984; George Orwell Compartir 1 Me sirvió 0 No me sirvió f t G+

George Orwell, seudónimo de Eric Arthur Blair (1903-1950), escritor británico que ofreció un brillante y apasionado retrato de su vida y su época. Orwell nació en Motihari, India, y estudió en el Eton College. Prestó sus servicios en la India y Birmania de 1922 a 1927. En ese tiempo como escritor, vivió durante un tiempo en París y más tarde en Londres.

Este es el futuro que eligieron.

Unidad 3

revistas | artículos

alfab materia búsqueda autor materia búsqueda

**SciELO**

**Co-herencia**  
Revista de Humanidades - Universidad EAFIT ISSN 1794-5887

Actualizado en Diciembre 28, 2020

portugués  
english

► sitio de la revista  
► Sobre nosotros  
► cuerpo editorial  
► instrucciones a los autores  
► suscripción  
► métricas

► SciELO  
► Google Scholar

Universidad EAFIT  
Carrera 49 N° 7 Sur- 50 bloque 38 Av. Las Vegas, Medellín, Colombia  
Tel.: +57 4 261 9500, ext. 9774  
lgarciaj@eafit.edu.co

**Búsqueda**  
Introduzca una o más palabras | Todos los índices | En la Revista | Búsqueda

Publicación de Departamento de Humanidades de la Universidad EAFIT versión impresa ISSN 1794-5887

**Misión**  
La revista Co-herencia, editada por el Departamento de Humanidades de la Universidad EAFIT, es una publicación semestral que tiene como propósito

Resolvemos en el cuaderno.


- ¿Qué diferencia existe entre un sitio web y otro? Explicamos.
- ¿Qué sitio web es más confiable? ¿Por qué?
- Mencionamos dos sitios web nacionales o internacionales que no presentan información confiable.
- ¿Por qué es importante validar la información de un sitio web? Explicamos con ejemplos.

Socializamos las respuestas con la clase.



## Actividad en casa

Investigo qué es un mapa conceptual y cuáles son sus funciones.



# Anticipación



## 1. Actividad en equipo

Leemos el artículo de blog.

### Contagiar la poesía

Los profesores suelen mostrar, en algunos casos, a la poesía como una horrible herramienta del amor —o del desamor— [...]. La muestran, por otro lado, como una invocación al pasado y no hay nada más ajeno para la infancia que el pasado, nada más extraño para ella que las palabras de los eruditos, nada más desagradable que las metáforas que no son vivas, que no se palpan en el aire [...]. Un niño que se acerque así al arte de robar el fuego no va a ver el dios que lo habita [...] ni va a ver este oficio como un aspecto valioso de la cultura, sino que encontrará a los poetas como personas aburridas [...].

Con estas ideas he ido en varias oportunidades a la Institución Educativa Nueva Granada, sede Simón Bolívar del corregimiento de Modín, en Cartago, Valle del Cauca, a compartir parte de mi experiencia de lectura (¿y escritura?) de poesía. Encontrarme con niños y niñas que como yo crecieron entre cafetales [...] niños y niñas que entienden el juego como aprendizaje sin que venga algún

profesor a pervertirles la percepción de la naturaleza. [...]

[...] los profesores de esta escuela de Modín entienden muy bien que la verdadera educación de calidad parte de pensar en las necesidades que los niños tienen en sus casas [...]. Entienden que el lenguaje es mucho más que las palabras.

Contagiar la poesía, pues, fue lo que aprendí. De modo que les puse en las manos un cúmulo de palabras tristes y les pedí, con su perdón, que las vieran como a la naturaleza que los rodeaba y escribieran lo que les viniera a la cabeza. Intenté recordarles lo que ya sabían: que todo se trataba de crear imágenes, de apelar a la imaginación. Y los niños y las niñas de Modín [...], después de escucharme leer con voz temblorosa algunos versos de Celan, escribieron los poemas más hermosos que he leído en mi vida.

Albeiro Montoya Guiral

### Resolvemos.

a. ¿Qué es un blog? ¿Cuáles son sus características? ¿Qué tipo de lenguaje utiliza?

---

---

---

---

b. ¿Qué características posee el artículo de blog «Contagiar la poesía»?

---

---

---

---

Compartimos de manera oral las respuestas con la clase.



## El mapa conceptual

### 2. Actividad en equipo

Respondemos.

a. ¿Qué es un mapa conceptual?

---

---

---

b. ¿En qué situaciones nos pueden ser útiles los mapas conceptuales?

---

---

---

c. Extraemos las ideas principales del artículo del blog «Contagiar la poesía», seleccionamos un concepto que englobe cada idea y hacemos un mapa conceptual.

**Conversamos** con nuestras compañeras y compañeros sobre las experiencias al momento de elaborar el mapa conceptual.

### 3. Actividad con docente

Leemos la información sobre el mapa conceptual.

El mapa conceptual es una representación gráfica de conceptos y relaciones que se organizan de manera jerárquica.

#### Compuesto por

- Concepto: es el elemento que engloba la idea.
- Palabras-enlace o conectores: sirven para unir los conceptos de forma jerárquica y lógica.
- Flechas o líneas: se utilizan para orientar las relaciones entre los conceptos.

#### Características

- Presenta información jerarquizada.
- Ordena la información de lo general a lo más específico.
- Su propósito es generar impacto visual.

#### Funciones

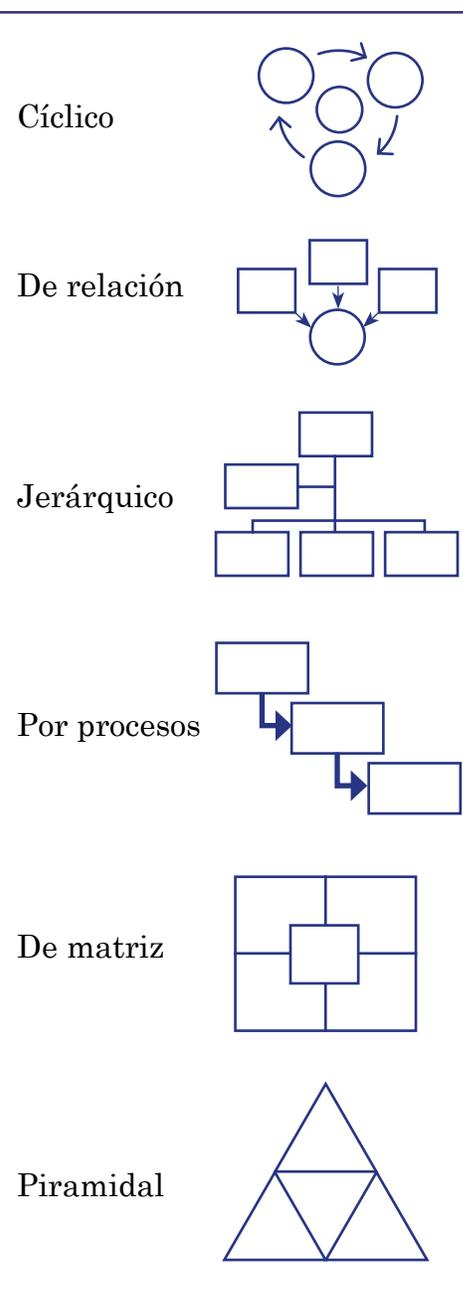
- Seleccionar las ideas principales de un texto y relacionarlas entre sí.
- Sintetizar y comprender la información de un texto.
- Ordenar el pensamiento de una forma lógica y sistemática.
- Aclarar información después de la lectura de un texto.
- Memorizar información de forma más rápida y sencilla.
- Ordenar las ideas antes de expresar un discurso.
- Transmitir información de forma coherente y ordenada.

#### Pasos para realizar un mapa conceptual

- Leer y comprender el texto.
- Localizar y subrayar las ideas o palabras más importantes (palabras claves).
- Establecer la jerarquización de las palabras clave.
- Identificar el concepto más general o inclusivo.
- Ordenar los conceptos partiendo desde el general hasta el más específico.
- Unir los conceptos con líneas que incluyan palabras enlace para facilitar la identificación de las relaciones.

Angelucci

#### Siluetas de esquemas



Conversamos con la clase sobre la importancia de los mapas conceptuales.

#### 4. Actividad individual

Leo el siguiente artículo de un blog.

### Estrategias para redactar

El primero que trataremos será la repetición constante de una palabra dentro de la misma oración, incluso del mismo párrafo, supongamos que el tema sobre el que escribes es la niñez, continuamente tendrás que utilizar la palabra niño o niña. Lo recomendado en estas situaciones es tener a la mano un diccionario de sinónimos que te permita ampliar el vocabulario, utilizando términos como infante, párvulo, pequeño, etc., así evitarás caer en constantes redundancias. Por otro lado, acudir a un listado de conectores te facilitará la unión de tus ideas utilizando uno diferente cada vez.

El siguiente aspecto determinante es la correcta utilización de los signos de puntuación, dedica un tiempo a investigar la función que cumplen, aunque, en general, debes tener en cuenta que siempre marcarán una pausa dentro de la oración o párrafo con el fin de separar, aclarar o enfatizar información. Intenta escribir lo que tienes en mente y relee el escrito las veces que sean necesarias, esto te ayudará a

descifrar si realmente estás expresando lo que deseas, si es claro o si debes modificar algunos aspectos.

Es recomendable que te esmeres por la coherencia y cohesión de tus ideas, esto hace referencia a qué tan organizada y entrelazada está la información, de tal manera que al leerla suene bien, por ejemplo, en la siguiente oración: «...así mismo le llegaba la sensación de frustración al experimentar lo efímero...», ¿qué tan bien suena la expresión «le llegaba la sensación»? ¿y si la cambiamos por crecía en ella una sensación?, ¿cuál sonará mejor?, a esto hace referencia la coherencia y la cohesión. [...]

El último paso será contar con la colaboración de un tercero para leer tus escritos y establecer qué tanto entiende lo que quieres decir y, a nivel estético, qué tan bien escrito está.

**Angélica Botero**

**Elaboro** un mapa conceptual a partir de la información del artículo del blog.

**Comparto** el mapa conceptual con mi docente.

# Producto: Artículo para un blog

## 5. Actividad con docente

Leemos la siguiente información.

### El blog

Es un sitio web personal o de varios autores donde publican artículos (también llamados *posts* o entradas) que comparten con otros usuarios de la red.

#### Características

- Las entradas, artículos o *posts* se ordenan por fecha de publicación.
- El contenido que se publica es muy variado.
- Los blogs son fáciles de utilizar y de administrar.
- Los contenidos combinan información textual y audiovisual como videos, música, imágenes o documentos.
- Permite la interacción con otros usuarios.
- Su acceso es libre y gratuito.

#### Recomendaciones para escribir un artículo de blog

- La información más relevante siempre debe estar al principio.
- Debe ordenarse en una estructura básica: inicio, desarrollo y cierre.
- La información debe ordenarse por secciones, colocando encabezados sobre los párrafos.
- El texto debe ser preciso y breve; hay que utilizar oraciones cortas y párrafos que no excedan las 5 líneas.
- El lenguaje debe ser fácil de comprender; evita los términos rebuscados o extraños.
- Evita repetir información que ya se ha planteado en otro texto.
- Utiliza correctamente la ortografía y las reglas de la gramática.
- Combina el texto con archivos multimedia (videos, música e imágenes).
- Utiliza información de sitios confiables.

**Comentamos** con nuestras y nuestros compañeros sobre el blog.

## 6. Actividad individual

**Simulo** la escritura de un artículo de un blog en el cuaderno y atiendo las recomendaciones.

#### Planificación

Selecciono el tema que quiero desarrollar en mi artículo. Escribo una lista de ideas relacionadas al tema. Pienso en cómo presentar la temática, en el propósito de mi artículo, así como en el tipo de lenguaje que utilizaré y las características de mi audiencia.

#### Textualización

Escribo un borrador con todas las ideas y datos que tengo sobre el tema. Estructuro mis ideas con este formato: inicio, desarrollo y conclusión.

# La coherencia: global y local

## 7. Actividad con docente

Leemos la información.

**Coherencia.** Es la relación lógica y clara de ideas y significados que le dan sentido a un texto o discurso.

**Coherencia lineal o local.** Es la que establece relaciones lógicas entre las oraciones que componen un párrafo.

Tipos de relaciones semánticas

- **Causal:** un evento o hecho desencadena o causa otro. Ejemplo: *Ayer llovió muy fuerte. Las calles estarán cubiertas de lodo.*
- **Co-referencial:** son elementos en una o más oraciones que refieren a un mismo objeto, animal o persona. Ejemplo: *Juan no vendrá al juego ahora. Él se encuentra enfermo.*
- **Implícita u omitida:** son las relaciones que se sobreentienden o se suponen a partir del contexto o las situaciones en que se desarrollan las acciones o hechos.

Ejemplo:

*Juan fue a la tienda y pidió una galleta. (Lógico)*

*Juan fue al examen y pidió una galleta. (Ilógico)*

## Coherencia global

Es la que establece relaciones lógicas entre cada una de las partes grandes que estructuran el texto o discurso: párrafos, capítulos. A diferencia de la coherencia lineal o local, esta da cuenta de las relaciones que se establecen entre las ideas principales de cada párrafo o capítulo de un texto.

Para determinar si un texto posee coherencia global, se aplican las macrorreglas textuales:

- **Supresión u omisión:** se elimina la información menos importante.
- **Selección:** se elige la información más importante o ideas principales de cada párrafo.
- **Generalización:** se descomponen las características comunes de las ideas principales.
- **Integración o reconstrucción:** se unen las partes extraídas, se resumen y se construye una idea o concepto que engloba el texto completo.

Resolvemos.

a. ¿Es importante que un texto tenga coherencia local y global? Argumentamos.

---

---

---

---

- b. Escribimos un ejemplo de cada tipo de coherencia local que existe. Los ejemplos deben contener solo dos oraciones.

---

---

---

---

**Compartimos** las respuestas con la clase.

## 8. Actividad en pares

**Leemos** el siguiente texto.

### ¿Qué es el calentamiento global?

Los glaciares se están derritiendo, el nivel del mar aumenta, las selvas se están secando y la fauna y la flora luchan para seguir este ritmo. Cada vez es más evidente que los humanos han causado la mayor parte del calentamiento del siglo pasado, mediante la emisión de gases que retienen el calor, para potenciar nuestra vida moderna. Llamamos gases de invernadero y sus niveles son cada vez más altos, ahora y en los últimos 65.000 años.

Llamamos al resultado calentamiento global pero está provocando una serie de cambios en el clima de la Tierra o patrones meteo-

rológicos a largo plazo que varían según el lugar. Conforme la Tierra gira cada día, este nuevo calor gira a su vez recogiendo la humedad de los océanos, aumentando aquí y asentándose allá. Está cambiando el ritmo del clima al que todos los seres vivos nos hemos acostumbrado.

¿Qué haremos para ralentizar este calentamiento? ¿Cómo vamos a sobrellevar los cambios que ya hemos puesto en marcha? Mientras intentamos entenderlo, la faz de la Tierra tal y como la conocemos, sus costas, bosques, ríos y montañas nevadas están en vilo.

**National Geographic**

**Respondemos** en el cuaderno.

- a. ¿De qué trata el texto?

---

---

---

---

- b. ¿Posee coherencia global? Argumenta.

---

---

---

---

**Socializamos** con nuestras y nuestros compañeros.





## Consolidación



### 9. Actividad en pares

**Revisamos** y **evaluamos** el artículo de blog.

#### Revisión

**Intercambiamos** nuestro artículo de un blog con una compañera o compañero y verificamos que cumpla con los siguientes criterios:

- El texto presenta la estructura requerida.
- El *blog* está libre de errores ortográficos.
- Las ideas están ordenadas de forma coherente.

**Revisamos** el resultado de evaluación de nuestro artículo y **realizamos** los cambios necesarios. **Escribimos** una nueva versión en el cuaderno y la **compartimos** con nuestra o nuestro docente.

### Evaluación

**Marco** con una X según corresponda.

N.º	Criterios	Logrado	En proceso
1.	Presenta la estructura apropiada del artículo de un blog: inicio, desarrollo y cierre.		
2.	Utiliza un lenguaje adecuado para la audiencia.		
3.	Presenta las ideas de forma ordenada.		
4.	Está libre de errores ortográficos y gramaticales.		
5.	Evidencia un plan de redacción.		

### Autoevaluación

**Marcamos** con X según corresponda.

N.º	Criterios	Logrado	En proceso
1.	Produzco discursos orales de manera efectiva, considerando aspectos como el léxico, el tono de voz y la adecuación.		
2.	Reconozco elementos y características del Barroco español.		
3.	Comento textos poéticos del barroco español.		
4.	Analizo críticamente mensajes transmitidos en chats y espacios de comunicación personal.		
5.	Redacto con coherencia y originalidad artículos para un blog.		



## Practico lo aprendido :



### Actividad individual

Leo los textos y **respondo** en el espacio correspondiente.

1. ¿Cuál es el uso del punto y seguido en el siguiente párrafo?

Sería ingenuidad imperdonable pretender resumir en dos palabras lo mucho que grandes maestros han escrito sobre el alcance de la soledad en la obra de Góngora. Solo recordaré el formidable sincretismo que ostenta este autor español.

- a. Señala una pausa en la lectura.
- b. Separa enunciados del mismo párrafo.
- c. Separa dos párrafos diferentes.
- d. Cierra el texto o discurso.

2. ¿Cuál es el uso del punto y aparte en el siguiente texto?

Intenta escribir lo que tienes en mente y relee el escrito las veces que sean necesarias; esto te ayudará a descifrar si realmente estás expresando lo que deseas, si es claro o si debes modificar algunos aspectos.

Es recomendable que te esmeres por la coherencia y cohesión de tus ideas; esto hace referencia a qué tan organizada y entrelazada está la información, de tal manera que al leerla suene bien, por ejemplo, en la oración: *Así mismo, le llegaba la sensación de frustración al experimentar lo efímero.*

- a. Hace una pausa y continúa la misma idea.
- b. Separa enunciados del mismo párrafo.
- c. Separa párrafos que desarrollan ideas diferentes.
- d. Explica la misma idea en otro párrafo.

3. Leo el siguiente enunciado.

Robert James echó la cuenta: «Si hacemos una evaluación somera de lo que escribió desde 1610 hasta 1614».

Los dos puntos se han usado para:

- a. Destacar las palabras del personaje entre comillas.
- b. Hacer una pausa entre dos ideas de diferentes temas.
- c. Presentar una cita textual extraída de otro autor.
- d. Presentar la enumeración de acciones temporales.

4. Leo el siguiente enunciado.

La casa de Góngora fue, en aquellos años, un círculo literario donde llegaban y salían noticias.

Selecciono la opción que explica la función de la coma en el texto anterior.

- a. Especifica un momento del discurso.
- b. Separa enunciados del mismo párrafo.
- c. Separa elementos de una enumeración.
- d. Pausa el discurso e introduce una idea nueva.

5. Corrijo el siguiente texto, aplicando las normas de uso del punto y la coma. Los encierro en un círculo.

En vista de los recientes movimientos sociales en África del Norte los participantes coincidían en observar que las redes sociales como Facebook, Twitter y YouTube se usan extensamente en muchas partes del mundo incluida África y no solamente para establecer comunicaciones personales sino también para abordar públicamente cuestiones políticas, de importancia crítica o consideradas tabú que no siempre se tratan en los medios de comunicación tradicionales

Grace Githaiga ponente de Kenya señaló que en su país, donde se calcula que hay 8,69 millones de usuarios de Internet, el 99 por ciento del tráfico de Internet circula a través de los operadores móviles, y los teléfonos celulares no se usan únicamente para comunicarse verbalmente y enviar mensajes de texto sino también para generar, almacenar y transmitir contenidos multimedia.

Si bien se reconoció la importancia del uso de las redes sociales para la libre expresión y la participación democrática, los ponentes y los participantes expresaron también su preocupación acerca de los riesgos y los desafíos que presenta el uso de las redes sociales, como las normas éticas y de calidad de los contenidos generados por los usuarios, la intimidad y la seguridad de las personas, la insuficiente protección de los niños la opacidad en los procesos de obtención y procesamiento de datos personales la vigilancia y el filtrado de información por parte de los gobiernos, etc

UNESCO

### Espacio para respuestas

Rellena con lápiz la respuesta para cada una de las preguntas, según las opciones presentadas. Escribe en la derecha las dificultades para responder.

N.º	A	B	C	D	Dificultades para responder
1	<input type="radio"/>	<input type="radio"/>	<input type="radio"/>	<input type="radio"/>	
2	<input type="radio"/>	<input type="radio"/>	<input type="radio"/>	<input type="radio"/>	
3	<input type="radio"/>	<input type="radio"/>	<input type="radio"/>	<input type="radio"/>	
4	<input type="radio"/>	<input type="radio"/>	<input type="radio"/>	<input type="radio"/>	

**Comparto** las respuestas con una compañera o compañero y **reflexiono** sobre los aprendizajes alcanzados y dificultades para responder.

# Unidad 4

## Literatura del manierismo



### I

#### Antes de empezar

- La novela de caballería es uno de los géneros novelescos más importantes de España que tuvo su máximo desarrollo entre los siglos xv y xvi. Su protagonista es un caballero andante que representa los ideales heroicos y amorosos de la época, y que en su larga travesía busca demostrar su honor en luchas contra otros caballeros y seres maravillosos. Las primeras novelas sobre este género tomaron como modelo *El Amadís de Gaula* (finales del siglo xii).

A scenic landscape featuring several white windmills with blue roofs on a grassy hillside. In the background, a large stone castle sits atop a hill. The sky is filled with dramatic, colorful clouds, and the sun is setting, creating a warm, golden glow over the scene. A paved road with a wooden guardrail curves through the foreground.

## 2

## Aprenderás a...


- a. Exponer discursos en los que se utilicen recursos retóricos.
- b. Analizar el contexto y personajes de la novela de caballería.
- c. Relacionar el contexto sociocultural con el contenido de obras literarias.
- d. Comentar de forma oral y escrita obras dramáticas.
- e. Utilizar mecanismos de cohesión textual en textos.
- f. Aplicar las normas APA al referenciar fuentes de información.

## 3

## Producto: Comentario de un texto dramático

El comentario que escribas será evaluado con los siguientes criterios:

- Presenta la estructura de un comentario de texto.
- Evidencia el análisis de cada uno de los elementos constituyentes de las obras dramáticas: acción principal, personajes, tiempo, espacio y lenguaje.
- Evidencia originalidad en las ideas expuestas.
- Presenta una organización clara de las ideas.
- Presenta un uso adecuado de la ortografía.



# Anticipación



## 1. Actividad en equipo

Leemos el siguiente texto.

### Hamlet

#### ACTO III

(HAMLET CONVERSA CON UN ACTOR CÓMICO)

HAMLET. —Dirás este pasaje en la forma que te le he declamado yo: con soltura de lengua, no con voz desentonada, como lo hacen muchos de nuestros cómicos; más valdría entonces dar mis versos al **pregonero** para que los dijese. Ni manotees así, acuchillando el aire: moderación en todo; puesto que aun en el torrente, la tempestad, y por mejor decir, el huracán de las pasiones, se debe conservar aquella templanza que hace suave y elegante la expresión. A mí me desazona en extremo

ver a un hombre, muy cubierta la cabeza con su cabellera, que a fuerza de gritos estropea los afectos que quiere expresar, y rompe y desgarrar los oídos del **vulgo** rudo; que solo gusta de gesticulaciones insignificantes y de **estrépito**. Yo mandarí a un **energúmeno** de tal especie: Herodes de farsa, más furioso que el mismo Herodes. Evita, evita este vicio. CÓMICO. —Así lo prometo hacer, mi señor.

William Shakespeare

Reflexionamos sobre el texto y resolvemos.

a. ¿Qué consejos da Hamlet al Cómico para expresar su discurso? Explicamos.

---

---

---

---

b. ¿Utilizaríamos estos consejos para una exposición? Explicamos.

---

---

---

---

c. ¿Qué aspectos deberían de cuidarse cuando se expresa un discurso frente un público numeroso? Explicamos.

---

---

---

---

Compartimos nuestras respuestas con la clase.

### ¿Qué significa...?



**Pregonero.** Empleado que se encargaba de leer públicamente y en voz alta los comunicados municipales y otros avisos.

**Vulgo.** Pueblo. Conjunto de personas.

**Estrépito.** Ruido fuerte y ensordecedor.

**Energúmeno.** Persona colérica que se expresa con violencia.



## Los textos orales

### 2. Actividad con docente

Leemos y analizamos la información.

### La oratoria

**Oratoria.** Es el arte de hablar de forma clara, elegante y eficaz para persuadir, conmover o deleitar a un público, mediante el empleo de argumentos verdaderos y lógicos.

#### Los elementos de la oratoria

- **Orador.** Es la persona que expresa el discurso.
- **Tema y propósito.** Es el asunto principal del discurso, sobre lo que se habla.
- **Público.** Son las personas a quienes se dirige el orador.
- **Discurso.** Es el mensaje que se desea transmitir.

#### Tipos de oratoria

- **Didáctica o académica.** Su objetivo es enseñar, orientar y transmitir conocimientos.
- **Forense o judicial.** La utilizan jueces, fiscales, abogados. Su objetivo es exponer de manera clara y lógica los hechos o informes relacionados a uno o varios casos.
- **Social.** Se utiliza para persuadir a las grandes masas.
- **Política.** El objetivo de esta es discutir sobre temas relacionados a las actividades del gobierno de una nación.

#### Finalidades del discurso

- **Conmover o deleitar.** Influye sobre los sentimientos y pasiones del público.
- **Convencer.** Conseguir mediante argumentos y razonamientos que las personas cambien de opinión o de pensamiento.
- **Persuadir.** Conseguir mediante argumentos, razonamientos o reflexiones que las



personas cambien de actitud, o para que actúen de una forma determinada.

#### Aspectos a cuidar durante la oratoria

Expresarse con claridad, brevedad, seguridad y entusiasmo.

- **La voz** se debe proyectar con el tono suficiente y se debe cambiar de ritmo, volumen y tono para que el discurso sea audible.
- **La postura** debe ser relajada, evitando la postura encorvada o rígida.
- **El lenguaje** debe ser adecuado, según el tipo de público y la situación.
  - a. **Lenguaje técnico:** se utiliza con expertos o en situaciones formales.
  - b. **Lenguaje estándar o coloquial:** es más informal, para lo cotidiano.
- **Los ademanes** deben ser elegantes, acompañan y reflejan lo que se expresa.

#### ¿Sabías que...?



Desde los antiguos griegos y romanos como Demóstenes y Cicerón hasta los grandes oradores del siglo xx, como Mahatma Gandhi y Martin Luther King, han sido capaces de mover masas a través de sus discursos.

## Resolvemos.

a. Formulamos tres preguntas que permitan comprender mejor el contenido de un discurso.

1. \_\_\_\_\_  
 \_\_\_\_\_  
 \_\_\_\_\_

2. \_\_\_\_\_  
 \_\_\_\_\_  
 \_\_\_\_\_

3. \_\_\_\_\_  
 \_\_\_\_\_  
 \_\_\_\_\_

b. Completamos el cuadro sobre los tipos de oratoria, el lenguaje que se debe utilizar y algunos ejemplos.

Tipos de oratoria	Lenguaje	Ejemplos
Didáctica		
Forense o judicial		
Social		
Política		

c. Preparamos un discurso de dos minutos para nuestros compañeros, sobre cualquier tema, considerando todos los aspectos de la oratoria.

**Socializamos y comentamos** sobre los aspectos que pueden mejorarse al expresar un discurso oral.

### ¿Sabías que...?



Para persuadir a las personas no solo es importante el lenguaje verbal sino también el lenguaje corporal, ya que los gestos reflejan lo que se piensa o se siente.



# Las novelas de caballerías

## 3. Actividad en equipo

Leemos y analizamos la información.

### La novela de caballerías

Es uno de los géneros novelescos más importantes de España, que tuvo su máximo desarrollo entre los siglos XV y XVI. Su protagonista es un caballero andante que representa los ideales heroicos y amorosos de la época, y que en su larga travesía busca demostrar su honor en luchas contra otros caballeros y seres maravillosos.

Además, es utilizado para establecer una identidad nacional basada en la valentía, fidelidad, generosidad, belleza y cortesía. Esto es como un proyecto de nación impulsado por las clases sociales altas para mantener por mucho más tiempo su poder.



### Contexto

- **Invasiones bárbaras y musulmanas:** durante la Edad Media, los árabes desplazaron a los germánicos y latinos de sus tierras y los despojaron de sus recursos. Ante esto, los pueblos se conformaron en una organización social conocida como feudal, lo cual les permitió crear sus caballerías y defenderse de la invasión árabe.
- **El feudalismo:** este sistema social consistió en la articulación de la sociedad en torno a la clase social armada y con poder, donde el señor feudal contrataba los servicios de vasallos o sirvientes que trabajaban en sus tierras a cambio de que este los defendiera.
- **Las cruzadas y la caballería:** en el año 1095 el papa Urbano II (1040-1099) realiza el llamado para la guerra santa que se extendió por Europa. Participaron personas de todas clases, así como caballeros, que emprendieron largas e interminables travesías por lugares remotos y desconocidos, a cambio de la promesa de ser perdonadas por sus pecados.

### Características de la novela de caballerías

- **Estructura por episodios.** Las novelas de caballerías narran sucesos de una batalla, pero algunos autores escriben nuevas historias con el mismo héroe pero en otras batallas o situaciones.
- **El ideal caballeresco.** El caballero es puesto a prueba constantemente donde debe demostrar su inteligencia, sus habilidades y su valentía. Además, busca defender su honra y su reputación. El caballero se convierte en el modelo moral para la sociedad de ese momento.
- **El ideal del amor perfecto.** Se presenta una relación amorosa perfecta. El caballero dedica sus hazañas a su enamorada y la relación siempre termina en finales felices.
- **Las guerras o batallas gloriosas.** Se narran batallas donde el caballero siempre obtiene la gloria por sus batallas y hazañas. Aparecen batallas de torneos o enfrentamientos con extraños seres como gigantes o monstruos.

- **Lugares extraviados y el tiempo mítico.** La narración se desarrolla en lugares fabulosos y lejanos, no en un tiempo real o histórico. Esto con la intención de que las hazañas y las gestas de los caballeros puedan pensarse como algo posible.
- **Intención moralista.** En el xv y el xvi la iglesia católica influye mucho en las artes, debido a esto, las novelas lanzaban un mensaje moralista y cristiano.

Leemos el siguiente texto.

### Amadís de Gaula

¡Ay, buen caballero!, Dios te haga vivir en honra, que vengaste a mi padre y la fuerza que a mí se hizo. Galaor la tomó por la mano y dijo: —Cierto, amiga hermosa, bien debía haber vergüenza quien a tan hermoso parecer hiciese pesar, que así Dios me ayude mucho más valéis para ser servida que enojada. [...] Amiga señora, ¿hay algunos en el castillo de que me tema?—Señor —dijo ella—, no quedan aquí sino gente de servicio. Entonces la tomó por la mano y llegando a la puerta del castillo la abrieron y las doncellas que atendían y la una le traía el caballo e hiciéronlas entrar y cuando descabalgaron abrazaron a su señora con gran placer y preguntáronle si era vengada la muerte de su padre. —Sí —dijo ella—,

merced a Dios y a este buen caballero que la vengó, lo que otro ninguno no pudiera hacer, y luego se fueron juntas adonde Galaor estaba, que ya se quitara el escudo y el yelmo y viéronle tan niño y tan hermoso que mucho fueron maravilladas y la doncella a quien él acorrió, se pagó de él mucho más que de ninguno otro que jamás viera y fuelo a abrazar diciendo: —Amigo señor, yo os debo más amar que a otra persona alguna, y de grado querría saber, si os digiere, quién sois. —Soy natural —dijo él— de donde era vuestro padre. —Pues decidme vuestro nombre. —A mí llámanme don Galaor, dijo él.

García Rodríguez de Montalvo

Respondemos.

- a. ¿Por qué se deben estudiar las obras literarias en relación al contexto de producción? Argumentamos.

---

---

---

---

- b. Identificamos las características de la novela caballeresca presentes en el fragmento *Amadís de Gaula*.

---

---

---

---

Compartimos con los demás compañeros las respuestas que dimos a las preguntas.

# Shakespeare y el drama

## 4. Actividad en equipo

Leemos y analizamos la información.

### Inglaterra y el teatro isabelino

El periodo en el que William Shakespeare publica la mayoría de sus obras se conoce como Isabelino, debido al gobierno que la reina Isabel I (1533-1603) ejerce entre los siglos XVI-XVII, en Inglaterra.

### Contexto del teatro isabelino

#### Político

- Los estratos socio-políticos se desvanecen, a partir de la inclusión de todos los ciudadanos en las actividades culturales, políticas y económicas de la nación.
- La nobleza decae debido a las constantes conspiraciones por derrocar a la reina. Los nobles son ejecutados por su traición.
- Se permite el ejercicio de la justicia por personas asignadas por la corona. El acto se realiza en espacios abiertos, la sentencia se hace de acuerdo con los antecedentes.
- Inglaterra se ve en constantes enfrentamientos bélicos con varios países de Europa.

#### Económico

- La economía en Inglaterra mejora, con proyectos que potencian el comercio urbano.

Esto beneficia a la burguesía y a la nobleza que conforma la nueva clase media.

- El acceso a la educación permite que todas las clases sociales tengan mayor participación en la vida política y cultural.

#### Cultural

- La reina Isabel I adopta una postura flexible entre protestantes y católicos, para evitar las guerras internas.
- El arte se beneficia del buen estado económico de Inglaterra. Se construyen edificios para obras dramáticas.
- Se impone un pensamiento que expresa una búsqueda por el orden del Estado, sin guerras, o conflictos.

### Características del teatro isabelino

- a. Teatro de corte popular, destinado a un público diverso (nobleza y pueblo).
- b. Ruptura de las unidades de tiempo, lugar y acción. Estas unidades suceden muy rápido y parece que se pasa de un escenario temporal sin que muchas veces el público se entere o se explique en las acotaciones.
- c. Mezcla a los personajes nobles con los plebeyos.
- d. Alterna la prosa con el verso.
- e. Alterna varios estilos de teatro: comedia, tragedia, entre otros.



González

## William Shakespeare y las pasiones humanas

William Shakespeare es un perfecto entendido de las pasiones, sentimientos y emociones humanas. Esto le permite cargar con características complejas a sus personajes. Esta caracterización dota de un sentido de humanidad muy profundo que sirve para reflejar los vicios morales que destruyen al hombre. Por eso, su obra siempre busca ese aspecto moralizante. Ejemplo: incertidumbre y venganza (*Hamlet*), celos (*Otelo*), envidia, ambición (*Macbeth*).

**Conoce a...** ✓



**William Shakespeare** (1564-1616). Es uno de los más grandes escritores de todos los tiempos. Entre sus obras destacan *Hamlet* (1599 o 1601) y *Otelo* (1603).

Leemos el siguiente texto.

### Ricardo III (ACTO V, ESCENA III)

RICHMOND. —¡Sonría el Cielo, tanto tiempo enojado por sus odios, a esta hermosa unión! ¿Quién sería tan traidor que, al oírme, no dijese amén?... ¡Inglaterra ha estado mucho tiempo demente y se ha desgarrado a sí misma! El hermano derramaba ciegamente la sangre del hermano. El padre, en su furia, asesinaba a su propio hijo. El hijo, obligado, se convertía en verdugo de su padre. Y todo, por los divididos York y Lancaster, divididos en su fiera división. ¡Oh! ¡Ahora que Richmond e Isabel, los legítimos sucesores de ambas casas reales, se unan para siempre por la bella providencia de Dios! Y que sus herederos (¡Dios, si esta es

tu voluntad!) den a las generaciones futuras el rico presente de la paz de dulce mirada, con riente abundancia y plácidos días prósperos. ¡Enmohece, Altísimo Señor, el hierro de los traidores que quieran traernos otra vez esos sangrientos días y hacer llorar a la pobre Inglaterra raudales de sangre! ¡Que no vivan para gozar de la prosperidad de este suelo los que por traición tratasen de turbar la paz de este hermoso país! ¡En fin: las heridas de la guerra civil están cerradas; la paz reina de nuevo! ¡Que dure mucho tiempo pedimos a Dios! ¡Amén!

**William Shakespeare**

Resolvemos y luego **socializamos** con la clase.

a. ¿Qué aspectos del contexto social isabelino se pueden relacionar con el texto? Explicamos.

---



---

b. ¿Existen similitudes entre el ideal de nación que expresa el texto y el de la Inglaterra isabelina? Explicamos.

---



---



## Consolidación



### 5. Actividad en pares

Leemos el texto.

### El rey Lear

LEAR. —Ya veo que te portas como amigo fiel. (*Da unas monedas a Kent. Entra el bufón.*)

EL BUFÓN. —Deja que le tome también a mi servicio. Ten, he aquí mi capucha.

CONDE DE KENT. —¿Por qué, bufón?

EL BUFÓN. —Porque te pones a servir a un hombre caído en desgracia. No esperes días plácidos de la región donde sopla el huracán, no harás fortuna sirviendo a tu nuevo amo. Sí: este hombre ha desterrado para a dos hijas tuyas, y a pesar suyo, ha hecho feliz a la tercera.

LEAR. —¡Cuidado no te castigue!

EL BUFÓN. —La verdad es como el perro guardián que relegamos a la perrera y cuyo destino es verse ahuyentado a latigazos, mientras que la perrilla predilecta puede sentarse muy a gusto junto al hogar y apestar a su amo.

LEAR. —No es desafilado el dardo que me disparas.

EL BUFÓN. —(*Al conde de Kent.*) Oye, amigo, una sentencia. Allá va: Ten más de lo que representes; /habla menos de que sepas;/ presta menos de lo que tengas;/ anda más a caballo que a pie;/ abandona tu vaso y tu manceba;/ permanece tranquilo en tu casa/ y de esta

suerte ganarás más de veinte por veinte.

CONDE DE KENT. —Toda esa palabrería nada significa, bufón.

EL BUFÓN. —Y tú tío, ¿no puedes hacer de nada algo?

LEAR. —No por cierto, hijo mío; de nada, nada puede hacerse.

EL BUFÓN. —(*Al conde de Kent.*) Dile tú que ese es precisamente el producto neto de sus tierras; díselo, pues no querrá creer a su bufón. (*al rey Lear.*) A tus hijas las hiciste tus madres; pues cuando les pusiste tu cetro en la mano, como un bastón para apalearte, ofreciendo tú mismo tu espalda a sus golpes, (*canta*) ellas entonces han llorado de gozo —y yo he cantado, triste, dando suelta al dolor.

LEAR. —Si mientes, haragán, te daré de palos.

EL BUFÓN. —Veo que sois de la misma sangre tú y tus hijas. Ellas quieren que se me castigue por haber dicho la verdad, y tú porque creéis que he mentado; y aun a veces me castigan por no haber dicho nada. Antes quisiera ser cualquier cosa que bufón y sin embargo no quisiera ser tú, buen tío. Tú cortaste tu imperio en dos partes y nada has dejado en medio para ti.

William Shakespeare

Resolvemos en el cuaderno y luego **socializamos** con la clase.

- ¿Cuáles son las características del teatro isabelino presentes en el texto? Ejemplificamos.
- ¿Qué le trata de advertir el Bufón al rey?
- ¿Qué rasgos del contexto social isabelino se pueden relacionar con el texto? Argumentamos.



### Actividad en casa

- Investigo qué es el manierismo y cuáles son sus características.



# Anticipación



## 1. Actividad en equipo

**Leemos** en voz alta y con la entonación adecuada.

### Hamlet

ACTO III

(HAMLET recrimina a su madre por los actos cometidos contra su padre muerto, quien se presenta como una sombra . Anteriormente, este solicitó a HAMLET que vengara su muerte)

REINA.— ¡Ay de mí! ¿Qué delito he cometido, que lo anuncias con tu voz de trueno?

HAMLET. —Mirad el cuadro este, mirad estos retratos fieles son de dos hermanos. [...]¿Tenéis acaso ojos? ¿Es posible que aquel collado espléndido dejarais para pastar en cenagoso valle?

REINA. —Cesa, cesa; tus palabras, puñales son, que mis oídos hieren: No más, Hamlet amado.

#### *Entra la Sombra*

HAMLET.—Salvadme, recubrid con vuestras alas, ¡Oh ángeles, mi alma! ¿Qué queréis, oh sombra veneranda? ¿Venís de vuestro hijo la tardanza a reprender; que el tiempo y las pasiones deja pasar, sin que por obra ponga vuestro precepto de venganza contra uno de tus asesinos? Respondedme.

REINA. —¡Está demente!

SOMBRA. —No lo olvides: ahora a verte vengo para incitarte solo a que ejecutes tu empresa:

pero, mira, presa de atroz espanto está tu madre: dale auxilio en la lucha que sostiene con su alma; del débil en el cuerpo es la imaginación más poderosa: háblale, Hamlet.

REINA. —¡Ay! ¿Tú cómo te hallas, que tu vista se fija en el espacio; y con el aire incorpóreo discurre? ¿Qué estás viendo?

HAMLET. —A él, a él. ¡Cuán pálido allí brilla! Esa forma, esa causa hasta las piedras tienen que conmover. No me miréis, Pues con ese mirar tan lastimero mi cólera aplacáis; y ha de faltarle a mi empresa su tinte, que es la sangre, no lágrimas. ¡Pues ahí vedlo! ¡Ved cuál se desvanece suavemente! ¡Mi padre, cual en vida se vestía! ¡Ahora, por la puerta va!

REINA. —Es la creación de tu cerebro solo; El delirio nos forja esos fantasmas. Has dividido mi corazón, ¡Oh Hamlet, en mi pecho!

HAMLET. —Pues, arrojad la parte más dañada, más pura viviréis con la otra parte.

William Shakespeare

## Resolvemos.

a. ¿En qué elementos se observa la mezcla entre lo real y lo irreal? Explicamos.

---

---

---

b. ¿En qué momento la Sombra evidencia una contradicción entre lo que dice y lo que desea?

---

---

---

**Compartimos** con la clase.



## Lectura de textos literarios

### 2. Actividad en equipo

Leemos la información.

### El manierismo

Es un estilo artístico que surge en Europa en el siglo XVI, como una respuesta de dos constantes artísticas: el Renacimiento (XV-XVI) y el Barroco (XVII). En la literatura son Miguel de Cervantes y William Shakespeare los autores más representativos de este estilo.

#### Características

- Es un estilo inestable, busca romper la regularidad y la armonía del argumento de la historia, del actuar de los personajes y de los escenarios en que se desarrollan las acciones.
- Mezcla diversos estilos de lenguaje (cotidiano y culto), diversos estilos de teatro (trágico, comedia), la prosa

con el verso, lo sublima con lo ridículo, lo abstracto con lo concreto y lo cómico con lo trágico.

- Se interponen historias que se entrecruzan.
- Los personajes oscilan entre lo que desean y hacen, sus acciones muchas veces no corresponden entre lo que piensan y hacen.
- Se produce un conflicto entre los personajes y el medio social, pues viven entre la realidad y la imaginación como don Quijote de la Mancha.
- Los personajes poseen ideas fijadas que los llevan al autoengaño y a actuar de una forma absurda ante la realidad.

Hauser



#### ¿Sabías que...?



*El ingenioso hidalgo don Quijote de la Mancha* no es una novela de caballería, sino una sátira manierista de ese tipo de novelas.

**Escribimos** un párrafo en el que expliquemos cómo consideramos que será la literatura manierista, a partir de las características estudiadas.

---

---

---

---

---

---

---

---

---

---

**Compartimos** con la clase nuestro texto.

### 3. Actividad en equipo

Leemos el texto.

## El ingenioso hidalgo don Quijote de la Mancha

CAPÍTULO XVII

Llegóse a él el cuadrillero y dijóle:

—Pues ¿cómo va, buen hombre?

—Hablara yo más bien criado —respondió don Quijote—, si fuera que vos. ¿Usase en esta tierra hablar de esa suerte a los caballeros andantes, majadero? El cuadrillero, que se vio tratar tan mal de un hombre de tan mal parecer, no lo pudo sufrir; y, alzando el candil con todo su aceite, dio a don Quijote con él en la cabeza, de suerte que le dejó muy bien descalabrado; y como todo quedó a oscuras, salióse y Sancho Panza dijo: —Sin duda, señor, que este es el moro encantado, y debe de guardar el tesoro para otros, y para nosotros solo guarda las puñadas y los candilazos.

—Así es —respondió don Quijote—; y no hay que hacer caso de estas cosas de encantamientos, ni hay para qué tomar cólera ni enojo con ellas; que, como son invisibles y fantásticas, no hallaremos de quién vengarnos, aunque más lo procuremos.

Levántate, Sancho, si puedes, y llama al alcaide desta fortaleza, y procura que se me dé un poco de aceite, vino, sal y romero para hacer el salutífero bálsamo; que en verdad que creo que lo he bien menester ahora, porque se me va mucha sangre de la herida que este fantasma me ha dado.

Levantóse Sancho con harto dolor de sus huesos, y fue a oscuras donde estaba el ventero; y encontrándose con el cuadrillero, que estaba escuchando en qué paraba su enemigo, le dijo:

—Señor, quien quiera que seáis, hacednos merced y beneficio de darnos un poco de romero, aceite, sal y vino, que es menester para

curar uno de los mejores caballeros andantes que hay en la tierra, el cual yace en aquella cama malferido por las manos del encantado moro que está en esta venta. Cuando el cuadrillero tal oyó, túvole por hombre falto de seso; y porque ya comenzaba a amanecer, abrió la puerta de la venta y, llamando al ventero, le dijo lo que aquel buen hombre quería. El ventero le proveyó de cuanto quiso, y Sancho se lo llevó a don Quijote, que estaba con las manos en la cabeza, quejándose del dolor del candilazo, que no le había hecho más mal que levantarle dos chichones algo crecidos, y lo que él pensaba que era sangre no era sino sudor que sudaba, con la congoja de la pasada tormenta.

En resolución, él tomó un compuesto mezclándolos todos y cociéndolos, hasta que le pareció que estaban en su punto. Pidió luego alguna vasija para echarlo, y como no la hubo en la venta, se resolvió en una aceitera de hoja de lata, de quien el ventero le hizo grata donación, y luego dijo más de ochenta padre nuestros y otras tantas avemarías, y a cada palabra acompañaba una cruz.

Hecho esto, quiso él mismo hacer luego la experiencia de la virtud de aquel precioso bálsamo que él se imaginaba, y así, se bebió de lo que no pudo caber en la aceitera y quedaba en la olla donde se había cocido y apenas lo acabó de beber, cuando comenzó a vomitar; y con las ansias y agitación del vómito le dio un sudor abundantísimo, por lo cual mandó que le arrojasen y le dejaran solo.

Hicieron los otros así y quedose dormido más de tres horas, al cabo de las cuales despertó, y se sintió aliviadísimo del cuerpo, y en tal manera mejor de su quebrantamiento, que se tu-



vo por sano, y verdaderamente creyó que había acertado con el bálsamo de Fierabrás y que con aquel remedio podía atracar desde allí adelante, sin temor alguno, cualesquiera ruinas, batallas y pependencias, por peligrosas que fuesen. Sancho Panza, que también tuvo a milagro la mejoría de su amo, le rogó que le diese a él lo que quedaba en la olla, que no era poca cantidad. Concedióselo don Quijote, y él, tomándolo a dos manos, con buena fe y mejor talante, se la echó a pechos, y envasó bien poco menos que su amo. Es, pues, el caso que el estómago del pobre Sancho no debía de ser tan delicado como el de su amo, y así, primero que vomitase le dieron tantas ansias y bascas, con tantos sudores y desmayos, que él pensó bien y verdaderamente que era llegada su última hora; y viéndose tan afligido y congojado, maldecía el bálsamo y al ladrón que se lo había dado. Viéndole así don Quijote, le dijo:

—Yo creo, Sancho, que todo este mal te viene de no ser armado caballero; porque tengo para mí que este licor no debe de aprovechar a los que no lo son.

—Si eso sabía vuestra merced —replicó Sancho—, ¡mal haya yo y toda mi parentela! ¿Para qué consintió que lo gustase?[...]

Ya que estuvieron los dos a caballo, puesto a la puerta de la venta, llamó al ventero, y con voz muy reposada y grave le dijo:

—Muchas y muy grandes son las mercedes, señor alcaide, que en este vuestro castillo he recibido, y quedo obligadísimo a agradeceroslas todos los días de mi vida. Si os las puedo pagar en haceros vengado de algún soberbio que os haya fecho algún agravio, sabed que mi oficio no es otro sino valer a los que poco pueden y vengar a los que reciben tuertos, y castigar alevosías. Recorred vuestra memoria, y si halláis alguna cosa de este calidad que encomendarme, no hay sino decidla; que yo os prometo por la orden de caballero que recibí de faceros satisfecho y pagado a toda vuestra



voluntad. El ventero le respondió con el mismo sosiego:

—Señor caballero, yo no tengo necesidad de que vuestra merced me vengue ningún agravio, porque yo sé tomar la venganza que me parece, cuando se me hacen. Solo he menester que vuestra merced me pague el gasto que esta noche ha hecho en la venta, así de la paja y cebada de sus dos bestias como de la cena y camas.

—Luego ¿venta es esta? —replicó don Quijote. —Y muy honrada —respondió el ventero.

—Engañado he vivido hasta aquí —respondió don Quijote—; que en verdad que pensé que era castillo; pero pues, lo que se podrá hacer por ahora es que perdonéis la paga; que yo no puedo contravenir a la orden de los caballeros andantes, de los cuales sé cierto (sin que hasta ahora haya leído cosa en contrario) que jamás pagaron posada ni otra cosa en venta donde estuviesen, porque se les debe de privilegio y de derecho cualquier buen acogimiento que se les hiciere, en pago del insufrible trabajo que padecen buscando las aventuras de noche y de día, en invierno y en verano, a pie y a caballo, con sed y con hambre, con calor y con frío, sujetos a todas las inclemencias del cielo y a to-



dos los incómodos de la tierra.

—Poco tengo yo que ver en eso —respondió el ventero—; págueseme lo que se me debe, y dejémonos de cuentos ni de caballerías; que yo no tengo cuenta con otra cosa que con cobrar mi hacienda.

—Vos sois un sandio y mal hostelero —respondió don Quijote.

Y, poniendo piernas al Rocinante y terciando su lanzón, se salió de la venta sin que nadie le detuviese, y él, sin mirar si le seguía su escudero, se alongó un buen trecho.

### Miguel de Cervantes Saavedra

**Conoce a...** 



**Miguel de Cervantes**  
(1547-1616). Es considerado uno de los más importantes escritores de la historia universal de la literatura. Entre sus obras destacan *Novelas Ejemplares* (1613) y *El ingenioso hidalgo Don Quijote de la mancha* (1605-1613).

### Resolvemos.

a. Explicamos y ejemplificamos cómo se manifiestan en el texto las siguientes características del manierismo:

- El conflicto del personaje y el medio social, por vivir entre la realidad y la imaginación.

---

---

---

---

---

- Los personajes oscilan entre lo que desean y hacen, su acciones muchas veces no corresponden entre lo que piensan y hacen.

---

---

---

---

---

- Los personajes poseen ideas fijadas que los llevan al autoengaño y a actuar de una forma absurda ante la realidad.

---

---

---

---

---

**Compartimos** con la clase las explicaciones y ejemplos.

## 4. Actividad en pares

Leemos el texto.

### Hamlet

ACTO IV

(GERTRUDIS, OFELIA y CLAUDIO)

GERTRUDIS. —¿Cómo va, Ofelia?

OFELIA. —*¿Cómo al amante/ que fiel te sirva,/ de otro cualquiera/ distinguiría?/ Por las veneras/ de su esclavina,/ bordón, sombrero/ con plumas rizas,/ y su calzado/ que adornan cintas.*

GERTRUDIS. —¡Oh! ¡Querida mía! Y, ¿a qué propósito viene esa canción?

OFELIA. —¿Eso decís?... Atended a esta./ Muerto es ya, señora,/muerto y no está aquí./ Una tosca piedra/ a sus plantas vi/ y al césped del prado/ su frente cubrir. ¡Ah! ¡Ah! ¡Ah!

GERTRUDIS. —¡Desgraciada! (*a Claudio*). ¿Veis esto, señor?

OFELIA. —Blancos paños te vestían/ como la nieve del monte/ y al sepulcro le conducen,/ cubierto de bellas flores,/ que en tierno llanto de amor/se humedecieron entonces.

CLAUDIO. —¿Cómo estás, graciosa niña?

OFELIA. —Buena, Dios os lo pague... Dicen que

la lechuza fue antes una doncella, hija de un panadero. ¡Ah! Sabemos lo que somos ahora; pero no lo que podemos ser. Dios vendrá a visitaros.

CLAUDIO. —Alusión a su padre. OFELIA —Sí, voy a acabar; sin jurarlo, os prometo que la voy a concluir./ ¡Ay! ¡Miseria! ¡Cielos!/ Pues todos son falsos,/ le dice indignada. /Antes que en tus brazos/ me mirase incauta,/ de hacerme tu esposa/ me diste palabra. /Y él responde entonces:/ que lo olvidara...

CLAUDIO. —¿Cuánto ha que está así?

OFELIA. —Yo espero que todo irá bien... Debemos tener paciencia. [...] Y yo os doy las gracias por vuestros buenos consejos... Vamos: la carroza. Buenas noches, señoras, buenas noches. Amiguitas, buenas noches, buenas noches.

William Shakespeare

**Resolvemos** y luego **socializamos** con la clase.

a. Buscamos en el diccionario las palabras que no conocemos.

---



---

b. ¿Qué características del manierismo se observan en el texto? Explicamos.

---



---

c. Según el texto, ¿a qué se debe el actuar de Ofelia? Explicamos.

---



---

d. ¿Cuál es la acción principal del texto? ¿De qué trata la escena?

---



---



### 5. Actividad en pares

Leemos el texto.

## El ingenioso hidalgo don Quijote de la Mancha

CAPÍTULO XXII

Llegó, en esto, la cadena de los galeotes, y don Quijote, pidió a los que iban en su guarda fuesen servidos de informarle y decirle la causa o causas porque llevan aquella gente de aquella manera. Una de las guardas de a caballo respondió que eran galeotes, gente de Su Majestad, que iba a galeras, y que no había más que decir, ni él tenía más que saber.

—Con todo eso —replicó don Quijote—, querría saber de cada uno de ellos en particular la causa de su desgracia.

Añadió a estas otras tales y tan comedidas razones para moverlos a que dijese lo que deseaba, que la otra guarda de a caballo le dijo:

—Aunque llevamos aquí el registro y la fe de las sentencias de cada uno de estos malaventurados, no es tiempo este de detenernos a sacarlas ni a leerlas: vuestra merced llegue y se lo pregunte a ellos mismos, que ellos lo dirán si quisieren; que sí querrán, porque es gente que recibe gusto de hacer y decir vilezas. [...]

De todo cuanto me habéis dicho, hermanos carísimos, he sacado en limpio que, aunque os han castigado por vuestras culpas, las penas que vais a padecer no os dan mucho gusto, y que vais a ellas muy de mala gana y muy contra vuestra voluntad [...]

Todo lo cual se me representa a mí ahora en la memoria de manera que me está diciendo, que muestre con vosotros el efecto para que el Cielo me arrojó al mundo, y me hizo profesar en él la orden de caballería que profeso, y el voto que en ella hice de favorecer a los menesterosos y oprimidos de los mayores.

—¡Donosa majadería! —respondió el comisario—. ¡Bueno está el donaire con que ha salido a cabo de rato! ¡Los forzados del Rey quiere que le dejemos, como si tuviéramos autoridad para soltarlos, o él la tuviera para mandárnoslo! Váyase vuestra merced, señor, enorabuena su camino adelante, y enderécese ese bacín que trae en la cabeza, y no ande buscando tres pies al gato.

—¡Vos sois el gato, y el ratón, y el villano! —respondió don Quijote.

Y diciendo y haciendo, arremetió con él tan presto, que, sin que tuviese lugar de ponerse en defensa, dio con él en el suelo, malherido de una lanzada; y las demás guardas quedaron atónitas y suspensas del no esperado acontecimiento; pero, volviendo sobre sí, pusieron mano a sus espadas los de a caballo, y los de a pie a sus dardos, y arremetieron a don Quijote, y los galeotes, viendo la ocasión que se les ofrecía de alcanzar libertad, rompieron la cadena. Fue la revuelta de manera, que las guardas, ya por acudir a los galeotes, que se desataban, ya por acometer a don Quijote, que los acometía, no hicieron cosa que fuese de provecho.

Y uno que, estando ya enterado que don Quijote no era muy cuerdo, pues tal disparate había cometido como el de querer darles libertad, viéndose tratar de aquella manera, hizo del ojo a los compañeros, y apartándose aparte, comenzaron a llover tantas piedras sobre don Quijote, y el pobre de Rocinante no hacía más caso de la espuela que si fuera hecho de bronce. Sancho se puso tras su asno. [...]

Viéndose tan malparado don Quijote, dijo a su escudero:

—Siempre, Sancho, lo he oído decir: que el hacer bien a villanos es echar agua en la mar. Si yo hubiera creído lo que me dijiste, yo hubiera

excusado esta pesadumbre; pero ya está hecho; paciencia, y escarmentar para desde aquí adelante.

**Miguel de Cervantes**

**Resolvemos.**

a. Citamos ejemplos y explicamos cómo se manifiestan las características del manierismo en el texto.

---

---

---

---

b. ¿A qué se refiere la frase «hacer bien a villanos es echar agua en la mar»?

---

---

---

---

c. ¿Por qué don Quijote ayuda a los galeotes?

---

---

---

---

d. ¿Cuál es la acción principal que narra el texto?

---

---

---

---

e. ¿Qué intenta comunicar el autor con el texto?

---

---

---


---

**Compartimos** el análisis con la clase.



**Actividad en casa**

- Investigo sobre la estructura y los elementos que componen un texto dramático.
- Investigo sobre la obra *Hamlet*: argumento, estructura, conflicto y personajes.



# Anticipación



## 1. Actividad en equipo

**Leemos** en forma compartida el texto.

### Macbeth

#### ACTO II

ESCENA II MACBETH y LADY MACBETH *en su castillo, después de que las brujas le profetizaran que MACBETH sería ser el nuevo monarca de Escocia, después de muerto el REY DUNCAN.*

LADY MACBETH. —Con lo que a mí me da valor, ellos se embriagan; a ellos apaga lo que a mí me enciende... Abierta está la puerta; saturados, los guardias se burlan de su oficio con ronquidos. Puse droga en sus vasos de tal modo que Vida y Muerte luchan por decidir si mueren o no mueren. (*Llega MACBETH.*)

MACBETH. —Lo he hecho. ¿No has escuchado nada? [...] ¡Qué triste esta visión!

LADY MACBETH. —Ahora es necio decir eso.

MACBETH. —Uno reía, en sueños, y el otro gritó: ¡Asesino! Uno gritó: Dios nos bendiga. Amén, el otro al contemplar mis manos de verdugo. ¿Por qué no pude pronunciar Amén? ¡Oh!, y escuchaba una voz que gritaba: ¡No volváis a dormir, que Macbeth mata el sueño!, el sueño que teje sin cesar la maraña de las preocupaciones, la muerte del ir viviendo cotidiano.

LADY MACBETH. —¿Quién era el que gritaba así? Señor, no debilites tu noble fuerza con el pensamiento puesto en las cosas con tan poco juicio. Ve, mancha con sangre a los dormidos centinelas.

MACBETH. —¿Desde dónde llaman? ¿Cómo es que el más leve ruido me horroriza? ¿De quién son estas manos que me arrancan los ojos? ¿Podría lavar la sangre todo el gran océano de Neptuno? ¿Limpiarla de mi mano? No, nunca; a antes mi mano teñiría de rojo todos los mares infinitos.

LADY MACBETH. —Oigo llamar. Vamos a nuestra alcoba. Un poco de agua purificará este acto.

MACBETH. —¡Saber qué es lo que he hecho! ¡Despierta al rey Duncan con tus golpes! ¡Ah, si tú pudieras!

William Shakespeare

### Resolvemos.

a. ¿Cuál es la acción principal que se desarrolla?

---

---

b. Describe el lugar y el tiempo en que se desarrollan las acciones.

---

---

c. ¿Qué nos intenta comunicar el autor con esta obra?

---

---

**Compartimos** un comentario que articule cada uno de los puntos anteriores.



## La cohesión

### 2. Actividad con docente

Leemos la información.

### La repetición o recurrencia léxica

Es un mecanismo lingüístico de cohesión textual que permite establecer relaciones entre las diferentes partes del texto. Su función es enlazar de manera lógica una idea con otra en oraciones continuas para mantener la unidad del texto.

Se manifiestan en las siguientes formas:

#### 1. Semántica

Corresponde a los siguientes elementos:

- **Sinonimia**

Se utiliza una palabra con el mismo significado que la anterior.

Ejemplo: *El miedo se observaba en el rostro de Juan. Aquel terror lo tenía preso.*

- **Antonimia**

Se utiliza una palabra con un significado opuesto al anterior.

Ejemplo: *Le hice un castillo de arena enorme a mi hermano. Él quería uno más pequeño.*

- **Hipónimos**

Se utiliza una palabra con un significado similar pero menos amplio que el anterior.

Ejemplo: *Los medios de transporte son necesarios. Pero la bicicleta no contamina el medioambiente.*

- **Hiperónimos**

Se utiliza una palabra con un significado similar pero más amplio que el anterior.

Ejemplo: *El rojo y el azul son tus favoritos. A mí me gustan todos los colores en esa ropa.*

#### 2. Gramatical

Corresponden a elementos gramaticales del mismo tipo:

- **Pronombre**

Se utiliza para sustituir al nombre.

Ejemplo: *Gabriela es una estudiante disciplinada. Ella siempre entrega las tareas.*

- **Adverbios**

Designa lugar, modo, tiempo, causa, etc.

Ejemplo: *Juan y María irán al estadio. Cuando estén ahí te llamarán por teléfono.*

- **Verbal**

Se refiere a las acciones según el tiempo y el modo.

Ejemplo: *El próximo martes iré (futuro) a Metapán. Ese día llevaré (futuro) tu cuaderno.*

## Resolvemos.

a. ¿Por qué es necesario que se utilice la repetición o recurrencia léxica cuando se escribe un texto?

---



---



---

b. Completamos el siguiente cuadro con ejemplos donde se evidencie cada tipo de repetición o recurrencia léxica y subrayamos las partes de las oraciones donde se manifiestan.

Tipo de repetición o recurrencia léxica	Ejemplos
Sinonimia	<i>El <u>automóvil</u> de mi papá se arruinó. El <u>carro</u> tenía desperfectos mecánicos.</i>
Antonimia	
Hiperónimos	
Pronombres	
Adverbios	
Verbos	

c. Escribimos un párrafo donde relatemos los eventos más importantes que nos sucedieron el día de ayer. Empleamos los tipos de repetición o recurrencia léxica en nuestro texto.

---



---



---



---



---

**Socializamos** con nuestros compañeros las respuestas que dimos a los ejercicios y **leemos** el texto que escribimos.



# Producto: Un comentario de texto

## 3. Actividad individual

Sigo los pasos para la escritura de un comentario de texto de la obra de teatro *Hamlet*.

### Planificación

a. ¿Cuál es el argumento (síntesis) de la obra?

---

---

---

---

---

---

---

---

---

---

b. ¿Cuál es la estructura de la obra?

---

---

---

c. ¿Cuál es el conflicto principal de la obra?

---

---

---

d. ¿Qué características psicológicas y físicas tienen los personajes?

---

---

---

e. ¿Qué tipo de lenguaje utilizan los personajes: estándar, coloquial o vulgar? Escribimos algunos ejemplos y explicamos.

---

---

---

f. ¿Cuál es el espacio y el tiempo en el que se desarrollan las acciones?

---

---

---

**Comento** con una compañera o compañero la planificación de mi comentario de texto.

## Textualización

Escribo mi comentario de texto en el cuaderno, tomando en consideración las respuestas anteriores y la estructura de la obra.

### Introducción

- Mencionar datos generales de la obra (título, autor, cuándo y dónde se publicó).
- Presentar un breve resumen explicando de qué trata la obra de teatro.



### Desarrollo

- Hacer un comentario a partir de las características que presenta el texto.
- Relacionar los hechos con el contexto de la época de publicación de la obra.
- Incluir citas textuales para reforzar lo que se está planteando.
- Hacer referencia a otros textos de la época.

### Conclusión

A partir de las características y de las ideas expuestas en el desarrollo, escribo una conclusión.

### Revisión

**Intercambio** con una compañera o compañero mi comentario y **pido** que lo revise tomando en consideración los siguientes puntos:

**Hago** observaciones sobre las fortalezas y debilidades que posee el comentario de una obra dramática que **escribo**, a partir de los siguientes criterios:

- El comentario posee la estructura definida: introducción, desarrollo y conclusión.
- El análisis presenta relación con el contexto.
- Se hacen valoraciones sobre el contenido.
- Las ideas se comprenden con facilidad.
- En el texto se hace uso de los mecanismos de cohesión textual.
- El texto no presenta errores ortográficos.



Al terminar la revisión **converso** con mi compañera o compañero sobre las observaciones a mi comentario de texto. A partir de las observaciones, **releo** el texto, hago los cambios necesarios y **escribo** una nueva versión donde ya se hayan superado las observaciones.

#### 4. Actividad individual

**Escribo** la versión final de mi comentario de texto.

A large rectangular writing area with a light blue border and two blue circular fasteners at the top corners. The interior is filled with horizontal blue lines for writing.

**Comparto** con la clase el texto que escribí.

# Modelos para las referencias bibliográficas



## 5. Actividad en pares

Leemos la siguiente información.

### Las referencias

Son un conjunto de datos que se utilizan para identificar la fuente de la que se extrajo la información utilizada en el texto para ampliar una idea, reforzar un argumento o introducir la definición de un concepto.

### Formatos de la referencia según el tipo de textos

- **Libro**  
Apellido, inicial del nombre del autor. (Año de publicación). *Título del trabajo en cursiva.* (Número de edición). Ciudad donde se publicó y editorial.
- **Capítulo de libro**  
Apellido, inicial del nombre del autor del capítulo. (Año de publicación). Título del capítulo. El nombre del editor. (Número de edición). *Título del libro en cursiva.* (Número de páginas: pp: xx-xx). Ciudad donde se publicó: editorial.
- **Obra en una antología o compilación**  
Apellido, inicial del nombre del autor de la obra. (Año de publicación). El título de la obra. El nombre del editor (Ed.). *Título del libro de la antología o compilación en cursiva.* (Número de páginas: pp: xx-xx). Ciudad donde se publicó: editorial.
- **Tesis**  
Apellido, inicial del nombre del autor. (Año de publicación). *Título de tesis en cursiva.* Tesis de (grado académico). Institución de donde egresa el autor.
- **Artículos de revistas**  
Apellidos, iniciales del nombre del autor. (Año de publicación). Título del artículo. *Título de la revista en cursiva*, volumen de la revista (número de la revista), páginas que abarca el artículo.

Si la revista es electrónica, se agrega lo siguiente al final: Recuperado de: URL del sitio web de donde se descargó.

Resolvemos en el cuaderno.

- Rastreamos un ejemplo de cada tipo de fuente: libro, capítulo de libro, obra en una antología o compilación, tesis y artículo de revista
- Creamos la referencia para cada fuente.
- Investigamos sobre otros tipos de fuentes.

Socializamos las respuestas con la clase.



## Consolidación



### 6. Actividad en pares

**Intercambiamos** nuestro comentario de texto con una compañera o compañero y **verificamos** que cumpla con los siguientes criterios.

#### Publicación

- Leemos en voz alta el comentario de una obra dramática que escribimos para todas nuestras compañeras y compañeros.
- Hacemos una valoración de nuestra experiencia durante la elaboración del comentario de una obra dramática.

### Evaluación

**Marco** con una X según corresponda.

N.º	Criterios	Logrado	En proceso
1.	Presenta la estructura de un comentario de texto.		
2.	Evidencia el análisis de cada uno de los elementos constituyentes de las obras dramáticas: acción principal, personajes, tiempo, espacio y lenguaje.		
3.	Evidencia originalidad en las ideas expuestas.		
4.	Presenta una organización clara de las ideas.		
5.	Presenta un uso adecuado de la ortografía.		



#### Actividad en casa

- Investigo sobre las técnicas para recopilar información: el diario de campo y la bitácora.

---



---



---



---



---



---



---



---



# Anticipación



## 1. Actividad individual

**Describo** las actividades que realicé el día de ayer.



Mañana:

---

---

---



Tarde:

---

---

---




Tarde-noche:

---

---

---



Noche:

---

---

---

**Hago** una reflexión sobre las actividades que realicé ayer, siguiendo los puntos.

¿Qué aprendí?	¿Qué debo mejorar?

**Relato** a mis compañeros, de manera oral, las actividades que realicé el día de ayer y mi reflexión.



## Técnicas para recopilar información

### 2. Actividad con docente

Leemos la siguiente información.

#### El diario de campo

El diario de campo es un instrumento que se utiliza en las investigaciones para recolectar y registrar información diaria de las actividades que se realizan en una jornada. El registro que se hace en el diario de campo es muy útil para valorar si la metodología que se sigue durante una investigación es la más adecuada, en relación a los resultados que se han obtenido y para tomar decisiones que ayuden a mejorar el proceso investigativo mientras dura el proyecto.

#### Estructura

- Portada con datos generales.
- Carta detallando la importancia del documento y con los contactos personales del investigador en caso de extravío.
- Reportes de las actividades diarias a realizar.

#### El reporte

Es un tipo de documento que permite presentar de forma ordenada la información obtenida en una investigación, en una prueba de laboratorio o en una visita de campo.

#### Estructura

- Generalidades: fecha de la actividad (día, mes, año).
- Objetivo de investigación y personas que intervienen.
- Actividades a realizar: su propósito, meta u objetivo. ¿Qué es lo que se hará? ¿Para qué?
- Actividades que no se realizaron: se explica por qué no se llevaron a cabo.
- Hallazgos importantes: se resumen los datos más importantes en relación al objetivo de investigación.
- Observaciones de los hallazgos: impresiones e interpretaciones e hipótesis de los problemas, hechos o fenómenos.
- Impacto de las experiencias: se escribe lo que se aprendió, una valoración personal de las actividades realizadas.



#### ¿Sabías que...?



Existen plantillas o aplicaciones gratuitas en la web que sirven para la elaboración de diarios de campo. Estas permiten tomar notas, organizarlas y acceder a estas desde cualquier dispositivo móvil.

Resolvemos de forma oral.

- Explicamos con nuestras palabras cuál es la función del diario de campo.
- ¿En qué tipo de situaciones es necesario el uso del diario de campo? Explicamos.

# La bitácora

## 3. Actividad en pares

Leemos la información.

### La bitácora

Al igual que el diario de campo, es un instrumento que recolecta información sobre las actividades que se realizan a diario, los obstáculos y las situaciones que facilitaron o dificultaron el desarrollo de la investigación. El registro que se hace en la bitácora es muy importante para investigaciones o proyectos a futuro.

### Estructura

#### Cronograma

Actividad	Fecha de ejecución	Observaciones

#### Bitácora de trabajo

En este espacio se describen las dificultades y facilidades que se tuvieron para realizar las actividades del proyecto. Es decir, se registran todas las circunstancias en que se llevaron a cabo las actividades, con el fin de plasmar exactamente todos los procesos que se atravesaron durante el proyecto de investigación.

### Resolvemos.

a. ¿Qué diferencias existen entre el diario de campo y la bitácora? Explicamos.

---

---

---

b. ¿Cuál instrumento es mejor? ¿Por qué?

---

---

---

Compartimos con la clase los resultados de nuestro trabajo.



# El análisis documental

## 4. Actividad en equipo

Leemos la información.

### El análisis documental

Es una actividad que se realiza antes y durante el proceso de investigación. Esta actividad consiste en la evaluación y selección de las fuentes que pueden ser útiles para respaldar

con datos confiables todas las ideas que se exponen en una investigación. Por lo tanto, hacer un buen análisis documental puede evitar que se reproduzca información errónea.

### Criterios para seleccionar información confiable

- **Utilidad del contenido.** La fuente plantea y desarrolla información relacionada con la investigación.
- **Autoría de la fuente.** Autor y nivel de especialización. ¿Quién el autor responsable de la información que se presenta? ¿Es un experto en el tema? ¿Qué otras publicaciones se pueden rastrear del autor?
- **Contenido.** La información es clara, evidencia una buena redacción y se organiza por títulos y subtítulos. Los datos que se presentan son citados para dar crédito de otras investigaciones. Los planteamientos de las ideas son objetivos. Y el tema se desarrolla completamente.
- **Intención.** La fuente tiene como propósito la divulgación de resultados y hallazgos objetivos sobre un problema o fenómeno. La información desarrollada motiva que se siga investigando sobre el tema. Por lo tanto, la fuente no presenta elementos con intención comercial.
- **Reputación del sitio o de la institución que publica.** ¿Qué tipo de información publican estos sitios o instituciones con regularidad? ¿Esa información es rigurosa y objetiva?
- **La fuente es citable.** Presenta los datos necesarios para poder incluirla en nuestra investigación: autor, título de la fuente y año de publicación.



### En la web...

Investigamos sobre las fuentes primarias, secundarias y terciarias de la investigación en la siguiente página:

<https://www.redalyc.org/>

Resolvemos en el cuaderno.

- Elaboramos un esquema que resuma la información anterior.
- ¿Qué criterios propios son los que ponemos en práctica cuando seleccionamos información del Internet o de libros?
- Escribimos dos preguntas para comprender mejor la información anterior.

Socializamos los resultados con la clase.



## 5. Actividad en pares

### Resolvemos.

- a. Recordamos otros criterios que se aplican a los sitios web para validar la confiabilidad de su información.

---

---

---

---

- b. Definimos con nuestras propias palabras qué es el análisis documental. Agregamos algunos ejemplos.

---

---

---

---

- c. Explicamos la importancia de realizar un análisis documental en un proyecto de investigación.

---

---

---

---

- d. Si debemos investigar sobre un tema relacionado con la influencia de la televisión en los niños, ¿Cuáles fuentes utilizaríamos? Enlistamos tres ejemplos:

---

---

---

---

- e. Mencionamos tres sitios o páginas web de instituciones científicas, educativas o no gubernamentales donde se publican fuentes confiables y explicamos por qué son confiables.

---

---

---

---

- f. ¿Por qué es importante citar las fuentes en las investigaciones y verificar que la información sea confiable?

---

---

---

---

**Compartimos** las respuestas con la clase.

# Las conjunciones coordinantes

## 6. Actividad en equipo

Leemos la información.

Las conjunciones coordinantes son palabras que se utilizan para unir dos elementos de una oración o dos oraciones.

### Tipos de conjunciones

**Las conjunciones copulativas.** Indican adición o agregación: *y* (e delante de *i-* o *hi-*); *ni*; *tanto, como*; *así, como*; *igual que*; *lo mismo que...*; *no solo, sino también*.

Ejemplos: 1. *Juan es mi primo y Margarita, mi tía.*  
2. *A Carlos le gusta el futbol tanto como el tenis.*

**Las conjunciones adversativas.** Indican una contraposición de ideas u oraciones: *pero*, *mas*, *sin embargo*, *empero*, *sino*.

Ejemplos: 1. *No dijo que no tenía hambre, sino que anda enfermo.*  
2. *Estudié mucho, sin embargo, el examen estaba difícil.*

**Las conjunciones disyuntivas.** Indican opciones o alternativas: *o*, *u*.

Ejemplo: 1. *Tienes que salir en este momento o no llegarás temprano a la escuela.*

**Las conjunciones distributivas.** Indican una alternancia y se utilizan en pares: *bien, bien*; *ya, ya*; *sea, sea*; *ora, ora*; *uno, otro*; *este, aquel*.

Ejemplos: 1. *Bien pueda que vaya; bien pueda que no.*  
2. *A la fiesta puedes ir como se te antoje, ya con vestido, ya con pantalón.*

**Completamos** el siguiente cuadro, clasificando el tipo de conjunción coordinada presente.

Ejemplo:

*Mañana tenía que hacer ejercicio, sin embargo, debo ir al dentista.* Adversativa.

Oraciones	Tipos de conjunciones
Ahora ni hice limpieza, ni hice ejercicio.	
El trabajo es difícil, sin embargo, Juan es muy disciplinado.	
Bien pueda que mi mamá me dé permiso para salir, bien pueda que no.	
Detén el auto u ocasionarás un accidente.	
El basquetbol es un deporte muy bonito, igual que el beisbol.	

**Compartimos** con la clase.



## 7. Actividad individual

**Escribo** una bitácora de una semana de clase.

Actividades realizadas	Fecha: Hora:	Observaciones

**Comparto** con los demás compañeros y compañeras.

## 8. Actividad en pares

Leemos el texto.

### Propiedad intelectual y derechos de autor

¿Qué es el plagio? La Real Academia Española recoge en su Diccionario de la Lengua Española el término plagio como la «Acción y efecto de plagiar» y define plagiar como «Copiar en lo sustancial obras ajenas, dándolas como propias».

«Por PLAGIO hay que entender, en su acepción más simplista, todo aquello que supone copiar obras ajenas en lo sustancial. Se presenta más bien como una actividad material mecanizada y muy poco intelectual y menos creativa, carente de toda originalidad y de concurrencia de genio o talento humano,

aunque aporte cierta manifestación de ingenio». Sentencia de 28 de enero de 1995 (RJ 1995, 387).

Por tanto los elementos que caracterizan al plagio son los siguientes:

- La copia total o parcial no autorizada de una obra ajena.
- La presentación de una obra ajena como propia, suplantando al autor.

**Biblioteca Universitaria  
Universidad de Málaga**

**Resolvemos** en el cuaderno y luego **compartimos** con la clase.

- Identificamos y clasificamos las conjunciones coordinantes que contiene el texto.
- Definimos con nuestras palabras en qué consiste el plagio y escribimos dos consejos o acciones que podemos poner en practica para evitarlo.

### Autoevaluación

**Marco** con una X según corresponda.

N.º	Criterios	Logrado	En proceso
1.	Ejecuto discursos en los que utilizo recursos retóricos.	<input type="checkbox"/>	<input type="checkbox"/>
2.	Analizo el contexto y personajes de la novela de caballería.	<input type="checkbox"/>	<input type="checkbox"/>
3.	Relaciono el contexto sociocultural con el contenido de obras literarias.	<input type="checkbox"/>	<input type="checkbox"/>
4.	Comento de forma oral y escrita obras dramáticas.	<input type="checkbox"/>	<input type="checkbox"/>
5.	Utilizo mecanismos de cohesión textual en textos.	<input type="checkbox"/>	<input type="checkbox"/>
6.	Aplico las normas APA al referenciar fuentes de información.	<input type="checkbox"/>	<input type="checkbox"/>



## Practico con tecnología:



### Actividad individual

Leo la información.

### El *curriculum vitae* (cv)

Es un resumen breve de tus experiencias formativas y laborales; y de tus habilidades profesionales. Su objetivo es demostrar la idoneidad de tu candidatura a un puesto de trabajo concreto, y permitirte acceder al proceso de selección.



Se trata de una herramienta esencial para el desarrollo profesional de cualquier persona, pues constituye una oportunidad para demostrar a los responsables de selección de personal que eres el candidato o candidata ideal para cubrir una vacante de empleo. Conviene tenerlo siempre actualizado, pues nunca sabes en qué momento de tu carrera se puede presentar la ocasión de optar a un puesto importante.

Educaweb(\*)

### Consejos para elaborar un buen currículum

1. Ser breve. Evitar enviar un cv extenso, ya que los reclutadores de personal pueden perder el interés con un currículum sobrecargado de información. Es recomendable colocar solo la información que se relacione más con el puesto de trabajo al que se aplicará.
2. Cuidar los aspectos formales. Colocar una fotografía de calidad y con un aspecto formal, evitando las informales como las que se toman cotidianamente con el celular. También es recomendable elegir una adecuada tipografía y distribución de la información.
3. Incluir las competencias y habilidades. Se refiere a otros aspectos indispensables para desarrollar el trabajo. Algunos ejemplos son: la habilidad de saber trabajar en equipo o la disposición para hacer trabajo de campo, entre otras.
4. Revisar y pedir la opinión de otra persona antes de enviarlo. Esto ayuda a detectar errores e incorporar mejoras. Un cv con errores podría crear expectativas negativas en el reclutador de personal.
5. Utilizar aplicaciones y plantillas que permitan crear un cv atractivo. Un buen diseño puede marcar la diferencia. En la web existen recursos como los siguientes:



- Canva: <https://cutt.ly/5EkweS3>
- InfoJobs: <https://cutt.ly/eEkwcc6>

a. Observo los elementos que debe contener un CV.

### Estructura básica de un CV

	<b>Nombre(s) y apellidos</b>  Profesión:
	<b>Formación académica</b>  Incluir datos de los centros de estudio, titulaciones y años en que se realizaron.
<b>Datos de contacto</b>  <ul style="list-style-type: none"> <li>• Dirección</li> <li>• Número de teléfono</li> <li>• Correo electrónico</li> </ul>	<b>Otros estudios</b>  Agregar los datos de estudios adicionales como talleres, cursos, diplomados, etc.
<b>Habilidades personales</b>  <ul style="list-style-type: none"> <li>• Alta capacidad para la resolución de problemas</li> </ul>	<b>Experiencia laboral</b>  Colocar los datos de cargos y funciones desempeñadas, así como el tiempo de trabajo.
<b>Referencias laborales</b>  Colocar la información de contactos de jefes anteriores que den buenas referencias.	
<b>Atestados</b>  Documentos que respalden la formación académica y laboral: títulos, diplomas, cartas de recomendación, etc.	

b. Elaboro en el cuaderno mi *curriculum vitae* tomando como ejemplo la estructura anterior y luego practico elaborarlo utilizando alguna de las herramientas virtuales que me sugieren.

**Socializo** con la clase el currículum que elaboré.

**Utilizo** los siguientes recursos para conocer más sobre la elaboración de un *curriculum vitae*.



Video: *¿Cómo hacer un CV sin experiencia laboral?*

Disponible en:  
<https://cutt.ly/1mLTxF9>



Crea tu *curriculum vitae* con el apoyo de una plantilla digital.

Disponible en:  
<https://cutt.ly/emLRvtW>

A Romantic-style landscape painting. In the foreground, a large, gnarled tree with dense foliage stands on the left. To the right, a rustic house with a thatched roof and a small window is visible. In the background, a dirt path leads through a hilly, wooded area towards a distant building. The overall scene is bathed in warm, golden light, suggesting a late afternoon or early morning setting. The style is characteristic of 19th-century landscape art, emphasizing nature's beauty and the connection between the built environment and the natural world.

# Unidad 5

## Literatura del Romanticismo

1

### Antes de empezar

- El Romanticismo es un movimiento estético y cultural transformador, que exalta la libertad de pensamientos y sentimientos en todos los aspectos de la vida: social, política, moral, entre otros. En las manifestaciones artísticas, este canto a la libertad se expresó como una ruptura con el pensamiento anterior; el artista romántico es una persona rebelde ante cualquier tipo de normativa o ley.



The background of the page is a classical painting. In the center, a woman with blonde hair, wearing a dark green dress, sits on a large, billowing white cloud. She is looking down at a book or a set of scales. Above her, two cherubs (putti) are flying through the sky. In the lower-left corner, a group of men in traditional, somewhat ragged clothing are gathered, some sitting and some standing, looking towards the central scene. The sky is filled with soft, white clouds, and the overall style is characteristic of 18th-century European art.

2

## Aprenderás a...


- a. Planificar discursos y exponer de forma oral.
- b. Analizar e interpretar la literatura romántica.
- c. Identificar las variaciones del lenguaje en mensajes de redes sociales.
- d. Establecer las relaciones entre la norma lingüística y la ortográfica.
- e. Analizar y producir textos argumentativos utilizando argumentos de autoridad y marcadores discursivos.

3

## Producto: Un texto argumentativo

El texto argumentativo que escribas será evaluado con los siguientes criterios:

- Cumple con la estructura de un texto argumentativo.
- Presenta argumentos de forma clara.
- Presenta argumentos de expertos en el tema así como argumentos propios.
- Utiliza marcadores discursivos para dar coherencia.
- Hay un uso adecuado de la ortografía.



# Anticipación




## 1. Actividad individual

Leo el poema.

### RIMA LXXVIII

Podrá nublarse el sol eternamente;  
podrá secarse en un instante el mar;  
podrá romperse el eje de la tierra  
como un débil cristal.  
¡Todo sucederá! Podrá la  
muerte cubrirme con su  
fúnebre crespón;  
pero jamás en mí podrá apagarse  
la llama de tu amor.

Gustavo Adolfo Bécquer



Francesco Hayes (1859) *El beso* [Pintura]

## Resuelvo.

a. ¿Cómo se relaciona el poema con la imagen?

---

---

---

---

b. ¿Por qué nada podrá apagar el amor que siente el yo lírico?

---

---

---

---

c. Según el texto, ¿qué es el amor? Explico.

---

---

---

---

d. Escribo, en el cuaderno, un breve discurso sobre el amor (concepto, características, tipos) a partir de mis respuestas.

Comparto las respuestas y mi discurso con la clase.



## La exposición

### 2. Actividad con docente

Leemos y resolvemos.

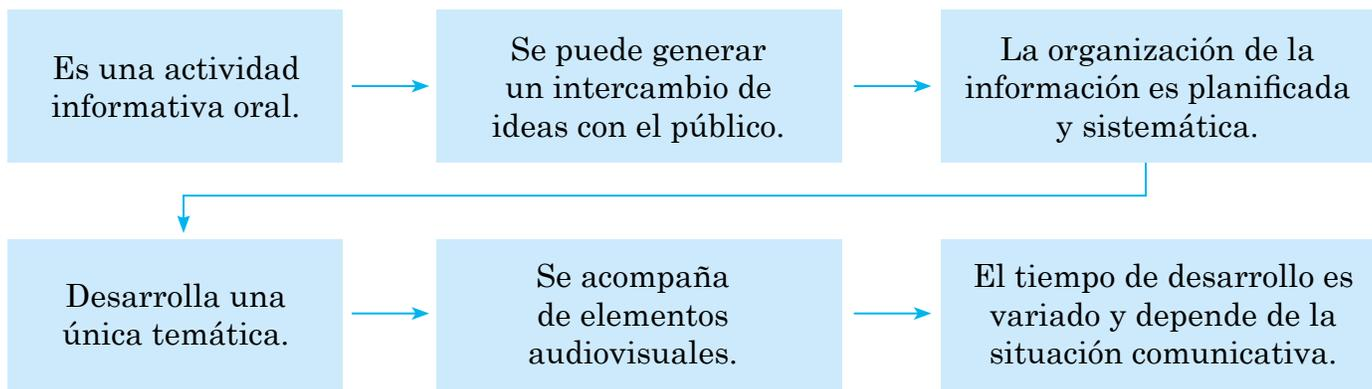
### La exposición

Es un recurso discursivo utilizado para manifestar la información más relevante sobre un tema específico. Dentro del aula de clases sirve para desarrollar competencias comunicativas, como expresar ideas frente a un público determinado. La exposición posee la siguiente estructura:

- **Introducción.** Plantea la idea general o principal que guía toda la exposición. Es necesario que se desarrolle de forma llamativa para captar el interés del público.
- **Desarrollo.** Es la exposición de ideas, de forma coherente y ordenada para no perder el hilo conductor de la temática.
- **Conclusión.** Es la presentación del resumen de las ideas más relevantes de la exposición, acompañadas por las valoraciones personales de quién expone.



Además, posee las siguientes características:



**Identificamos** las ideas principales del discurso que hicimos en la anticipación y las **socializamos** con la clase.

Introducción	Desarrollo	Conclusión

### 3. Actividad en equipo

#### Leemos y resolvemos.


La planificación de una exposición también debe seguir una serie de pasos organizados; de esta forma, la exposición que desarrollemos será coherente y evitaremos ambigüedades en la información que presentemos:

- Seleccionar el tema.
- Seleccionar las fuentes de información.
- Identificar las ideas principales y secundarias para la exposición.
- Redactar un guion en el que se ordenen las ideas a desarrollar.
- Usar fichas bibliográficas para organizar las fuentes de información.
- Utilizar apoyos visuales como presentaciones de PowerPoint o carteles con ordenadores gráficos que ayuden a mantener el curso de la exposición.
- Redactar una conclusión que incluya las valoraciones del tema investigado.



#### Resolvemos.

- a. Preparamos una exposición sobre los pasos y el proceso que se debe seguir para hacer una exposición.
- b. Diseñamos un organizador gráfico con la información presentada sobre la exposición.
- c. Utilizamos elementos iconográficos.



**Socializamos** nuestro trabajo con la clase.

# El Romanticismo

## 4. Actividad con docente

**Observamos** la pintura, **respondemos** las preguntas y las **compartimos** con la clase.



Caspar Friedrich (1818). *El caminante sobre el mar de niebla* [Pintura].

a. ¿Qué observamos en la imagen?

---

---

---

b. ¿Qué sentimientos evoca?

---

---

---

c. Si tuviéramos que relacionar alguno de nuestros sentimientos con la naturaleza retratada en la imagen, ¿cuál sería? ¿Por qué?

---

---

---

## El Romanticismo

Es un movimiento cultural que abarca todas las artes, se desarrolló en Europa a finales del siglo XVIII y en la primera mitad del siglo XIX, y significó una revolución estética e ideológica; es decir, de pensamiento y actitudes. Los artistas románticos no están de acuerdo con los valores impuestos en la sociedad de su época y resienten los problemas sociales del momento, por lo que hacen de la libertad su bandera; además, no se integran en la sociedad económica industrial, ya que la consideran una sociedad burguesa y materialista.



Caspar Friedrich (1819). *Dos hombres contemplando la luna* [Pintura].

Los románticos expresan su rebeldía y descontento ante cualquier tipo de norma o ley. También son individualistas, pues tienen una visión subjetiva del mundo que les rodea, consideran que poseen una sensibilidad superior a la del resto de personas para percibir los misterios que encierra la vida (exaltación del yo), y son idealistas porque persiguen la belleza, la libertad absoluta y la relación de sus sentimientos con la naturaleza que les rodea. Los románticos buscan crear obras profundas y atractivas que conmuevan al lector o al espectador. Para conseguir este objetivo, los artistas se valen del sentimiento, del misterio y de la libertad creadora.

**Resolvemos** en el cuaderno y **compartimos** con nuestro docente.

- Explicamos por qué las pinturas anteriores pertenecen al Romanticismo.

## Características del Romanticismo

- Individualismo y egocentrismo: los románticos se consideran a sí mismos intermedios entre el arte y la humanidad.
- Culto a la libertad: su estandarte es su derecho a expresarse.
- Rebeldía: buscan un idealismo que chocha con la realidad.
- Inconformidad con los sucesos de la vida cotidiana.
- Nacionalismo: exaltan los valores, costumbres y tradiciones del pueblo al que pertenecen.
- Exaltación de la naturaleza: el autor relaciona su estado anímico con la naturaleza que le rodea.
- Sobrenatural: superan los límites de la razón y retoma elementos de la imaginación.
- Exaltación de la emoción: expresan los sentimientos más íntimos.
- Libertad creadora: pueden utilizar una mezcla de géneros, características y elementos de la literatura, por lo que cada autor desarrolla una propuesta única.



Eugène Delacroix (1830). *La libertad guiando al pueblo* [Pintura].

**Socializamos** con la clase las características propias del Romanticismo.

### 5. Actividad en equipo

Leemos los poemas, los **valoramos** y **seleccionamos** uno.

#### LII

Olas gigantes que os rompéis bramando  
en las playas desiertas y remotas,  
envuelto entre la sábana de espumas,  
¡llevadme con vosotras!

Ráfagas de huracán que arrebatáis  
del alto bosque las marchitas hojas,  
arrastrado en el ciego torbellino,  
¡llevadme con vosotras! [...]

Llevadme por piedad a donde el vértigo  
con la razón me arranque la memoria.  
¡Por piedad! ¡Tengo miedo de quedarme  
con mi dolor a solas!

**Gustavo Adolfo Bécquer**

#### Negra Sombra

[...] Cuando imagino que te has ido,  
en el mismo sol te me muestras,  
y eres la estrella que brilla,  
y eres el viento que zumba.

Si cantan, eres tú que cantas,  
si lloran, eres tú que lloras,  
y eres el murmullo del río  
y eres la noche y eres la aurora.

En todo estás y tú eres todo,  
para mí y en mí misma moras,  
ni me abandonarás nunca,  
sombra que siempre me asombras.

**Rosalía de Castro**



## Consolidación



### 6. Actividad en equipo

Seguimos los pasos para desarrollar una exposición.

N.º	Indicaciones	Espacio de escritura
a.	Identificamos el tema del poema que seleccionamos.	
b.	<p>Redactamos un guion que contenga lo siguiente:</p> <ul style="list-style-type: none"> <li>● <b>Introducción</b> Sobre el Romanticismo y sus características.</li> <li>● <b>Desarrollo</b> ¿Cómo se observan las características del Romanticismo en el poema que seleccionamos?</li> <li>● <b>Conclusión</b> Expresamos nuestra opinión sobre este movimiento estético, así como del poema que leímos.</li> </ul>	
c.	Elaboramos apoyos visuales como presentaciones de PowerPoint o carteles con ordenadores gráficos que ayuden a mantener el curso de la exposición.	

Desarrollamos nuestra exposición.



### Actividad en casa

- Investigo sobre el contexto histórico (Ilustración, Revolución francesa, Revolución Industrial) y los autores más sobresalientes del Romanticismo europeo.
- Utilizo organizadores gráficos.
- Preparo una exposición con la información.



# Anticipación



## 1. Actividad en equipo

**Leemos** el poema en voz alta.

### Rima VIII

Cuando miro el azul horizonte  
perderse a lo lejos  
al través de una gasa de polvo  
dorado el inquieto,  
me parece posible arrancarme  
del mísero suelo  
y flotar con la niebla dorada  
en átomos leves  
cual ella deshecho.

Cuando miro de noche en el fondo  
oscuro del cielo  
las estrellas temblar, como ardientes  
pupilas de fuego,  
me parece posible a **do** brillan  
subir en un vuelo  
y **anegarme** en su luz, y con ellas  
en lumbre encendido  
**fundirme** en un beso.

En el mar de la duda en que **bogo**  
ni aun sé lo que creo;  
¡sin embargo, estas ansias me dicen  
que yo llevo algo  
divino aquí dentro!

Gustavo Adolfo Bécquer



### ¿Qué significa...?

**Do.** Donde, en un lugar.

**Anegarme.** Ahogarse, agobio.

**Fundirme.** Unirse en una sola cosa.

**Bogo.** Remar, navegar.

**Resolvemos** en el cuaderno.

- ¿De qué trata el poema? ¿Cuál es el tema principal?
- ¿Qué elementos de la naturaleza menciona el poema? ¿Qué simbolizan esos elementos?
- ¿Cuál es la intención del autor al utilizar adjetivos y ordenar de una forma distinta las palabras?
- A partir del poema, explicamos las siguientes características del Romanticismo: la evasión de la realidad y la exaltación de los sentimientos.

**Socializamos** las respuestas con la clase.





## Las figuras literarias

### 2. Actividad con docente

Leemos la información sobre las figuras literarias.

Las figuras literarias son juegos del lenguaje que sirven para embellecer la forma en que se expresan las ideas. El uso de las figuras literarias también tiene un propósito comunicativo; es decir, se utilizan para comunicar o expresar algo.

### Figuras literarias más frecuentes en el Romanticismo

<b>Pleonasmo</b>	Añade palabras innecesarias o redundantes en una frase para intensificar o reforzar su significado.
<b>Epíteto</b>	Consiste en agregar a un nombre una expresión, palabra o frase de carácter adjetiva.
<b>Gradación</b>	Enumera elementos que siguen un orden ascendente o descendente en intensidad.
<b>Alegoría</b>	Expresa un concepto o idea por medio de varias metáforas o imágenes.
<b>Hipérbaton</b>	Altera o exagera el orden sintáctico de las oraciones o el orden de un discurso y su sentido.

Resolvemos y luego **compartimos** con la clase.

a. Identificamos las figuras literarias y explicamos qué intención tiene su uso en el poema.

### Rima XI

—Yo soy ardiente, yo soy morena,  
yo soy el símbolo de la pasión;  
de ansia de goces mi alma está llena.  
¿A mí me buscas? —No es a ti; no.

—Mi frente es pálida; mis trenzas, de oro;  
puedo brindarte dichas sin fin;  
yo de ternura guardo un tesoro.  
¿A mí me llamas? —No; no es a ti.

Yo soy un sueño, un imposible,  
vano fantasma de niebla y luz;  
soy incorpórea, soy intangible;  
no puedo amarte. —¡Oh, ven; ven tú!

**Gustavo Adolfo Bécquer**

**Epíteto.**

**Gradación.**

**Alegoría.**

# Lectura de textos del Romanticismo

## 3. Actividad en equipo

Leemos y analizamos el poema: Rima xv

**Cendal** flotante de leve **bruma**,  
rizada cinta de blanca espuma,  
rumor sonoro  
de arpa de oro,  
beso del aura, onda de luz,  
eso eres tú.

Tú, sombra aérea, que cuantas veces  
voy a tocarte te desvaneces  
como la llama, como el sonido,  
como la niebla, como el gemido  
del lago azul.

En mar sin playas onda sonante,  
en el vacío cometa errante,  
largo lamento  
del ronco viento,  
ansia perpetua de algo mejor,  
eso soy yo.

¡Yo, que a tus ojos en mi agonía  
los ojos vuelvo de noche y día;  
yo, que incansable corro demente  
tras una sombra, tras la hija ardiente  
de una visión!

**Gustavo Adolfo Bécquer**



### ¿Qué significa...?

**Cendal.** Tela de seda o lino muy fina y transparente.

**Bruma.** Niebla de menor densidad que la neblina, que se forma sobre el mar.

Resolvemos y luego compartimos con la clase.

a. ¿Con qué intención se utilizan el epíteto y la gradación en el tercer párrafo del poema?

---

---

b. ¿En qué momento se observa el culto al yo y al individualismo en el poema? Explicamos.

---

---

c. ¿De qué trata el poema? ¿Cuál es el tema principal?

---

---

#### 4. Actividad en pares

Leemos el texto.

### Don Álvaro o la fuerza del sino

#### ESCENA VII

Don ÁLVARO *entra por el balcón y se echa en los brazos de LEONOR.*

DOÑA LEONOR. —¡Dios mío! ¿Qué ruido es este? ¡Don Álvaro!

CURRA. —Parece que han abierto la puerta del patio... Y la de la escalera...

DOÑA LEONOR. —¿Se habrá puesto malo mi padre?...

CURRA. —¡Qué! No señora, el ruido viene de otra parte.

DOÑA LEONOR. —¿Habrá llegado alguno de mis hermanos?

DON ÁLVARO. —Vamos, vamos Leonor. No perdamos ni un instante.

*(Vuelven hacia el balcón, y de repente se ve por el resplandor de antorchas de viento, y se oye galopar caballos.)*

DOÑA LEONOR. —Somos perdidos... estamos descubiertos... imposible la fuga. [...] ¡Ay, desdicha de mí!... Don Álvaro, escóndete... aquí... en mi alcoba.

[...]DON ÁLVARO. —*(Resuelto)*. No, yo no me escondo.... No te abandono en tal conflicto. *(Prepara una pistola.)* Defenderte y salvarte es mi obligación.

DOÑA LEONOR. —*(Asustadísima)*. ¿Qué intentas? ¡Ay! Retira esa pistola, que me hiela la sangre... Por Dios suéltala... ¿La dispararás contra mi buen padre?... ¿Contra alguno de mis hermanos?... ¿Para matar a alguno de los fieles y antiguos criados de esta casa?

DON ÁLVARO. —*(Profundamente confundido)*. No, no, amor mío... La emplearé en dar fin a mi desventurada vida.

DOÑA LEONOR. —¡Qué horror! ¡Don Álvaro!

#### ESCENA VIII

*(Ábrese la puerta con estrépito, después de varios golpes en ella, y entra el MARQUÉS, en bata y gorro, con un espadín desnudo en la mano, y detrás, dos criados mayores con luces).*

MARQUÉS. —*(Furioso)*. ¡Vil seductor!... ¡Hija infame!

DOÑA LEONOR. —*(Arrojándose a los pies de su padre)*. ¡Padre! ¡Padre!

MARQUÉS. —No soy tu padre... Aparta... y tú, vil advenedizo...

DON ÁLVARO. —Vuestra hija es inocente... Yo soy el culpado... Atravesadme el pecho. *(Hinca una rodilla)*.

MARQUÉS. —Tu actitud suplicante manifiesta lo bajo de tu condición...

DON ÁLVARO. —*(Levantándose)*. ¡Señor marqués!... ¡Señor marqués!...

MARQUÉS. —*(A su hija)*. Quita, mujer **inicia**. *(A CURRA, que le sujeta el brazo)*. y tú infeliz, ¿osas tocar a tu señor? *(A los criados)*. Ea, echaos sobre ese infame, sujetadle, atadle...

DON ÁLVARO. —*(Con dignidad)*. Desgraciado del que me pierda el respeto. *(Saca una pistola y la monta)*.

DOÑA LEONOR. —*(Corriendo hacia DON ÁLVARO)*. ¡Don Álvaro!... ¿Qué vais a hacer?

MARQUÉS. —Echaos sobre él al punto.

#### ¿Qué significa...?

**Inicia**. Malvada, injusta.

**Funesta**. Que es origen de tristezas o desgracias.

DON ÁLVARO. —¡Ay de vuestros criados si se mueven! Vos solo tenéis derecho para atravesarme el corazón.

MARQUÉS. —¿Tú morir a manos de un caballero? No; morirás a las del verdugo.

DON ÁLVARO. —¡Señor marqués de Calatrava! Mas, ¡ah!, no; tenéis derecho para todo... Vuestra hija es inocente... Tan pura como el aliento de los ángeles que rodean el trono del Altísimo. La sospecha a que puede dar origen mi presencia aquí a tales horas concluya con mi muerte, salga envolviendo mi cadáver como si fuera mi mortaja... Sí, debo morir..., pero a vuestras manos. *(Pone una rodilla en tierra)*. Espero resignado el golpe; no lo resistiré; ya me tenéis desarmado.

*(Tira la pistola, que al dar en tierra se dispara y hiere al MARQUÉS, que cae moribundo en los brazos de su hija y de los criados, dando un alarido)*.

MARQUÉS. —¡Muerto soy!... ¡Ay de mí!...

DON ÁLVARO. —¡Dios mío! ¡Arma **funesta!** ¡Noche terrible!

DOÑA LEONOR. —¡Padre, padre!

MARQUÉS. —Aparta; sacadme de aquí..., donde muera sin que esta vil me contamine con tal nombre...

DOÑA LEONOR. —¡Padre!...

MARQUÉS. —Yo te maldigo.

*(Cae LEONOR en brazos de DON ÁLVARO, que la arrastra hacia el balcón)*.

**Duque de Rivas**

**Resolvemos** y luego **compartimos** con la clase.

- a. ¿Por qué Doña Leonor y Don Álvaro se aterrorizan al escuchar que se aproximan los caballos? Explicamos.

---



---



---

- b. ¿Por qué Don Álvaro se humilla ante el Marqués?

---



---



---

- c. En el texto, ¿cuál es la razón por la que el Marqués le dice «¿Tú morir a manos de un caballero? No; morirás a las del verdugo» a Don Álvaro?

---



---



---

- d. ¿Por qué el texto pertenece al Romanticismo literario? Explicamos con características.

---



---



---



## Consolidación



### 5. Actividad individual

**Escribo** un poema con temas y características del Romanticismo.

Pasos para escribir un poema.

- Pienso en el tema a desarrollar, las características a emplear y las figuras literarias, los elementos y los lugares de la naturaleza con los que serán representados mis sentimientos en el poema.
- Escribo un borrador del poema en mi cuaderno. Lo leo varias veces y pienso si puede mejorarse. Luego realizo los cambios necesarios y escribo la última versión del texto en el espacio siguiente:

#### En la web...



Si quieres conocer más sobre los elementos del poema visita el siguiente enlace:


[https://youtu.be/5jL\\_1bhMzg8](https://youtu.be/5jL_1bhMzg8)

**Leo** el poema para la clase.



### Actividad en casa

- Converso con mis familiares sobre el Romanticismo y les leo el poema que escribí.



# Anticipación



## 1. Actividad en equipo Respondemos.

a. ¿Qué son las redes sociales?

---

---

---

b. ¿Para qué utilizamos las redes sociales?

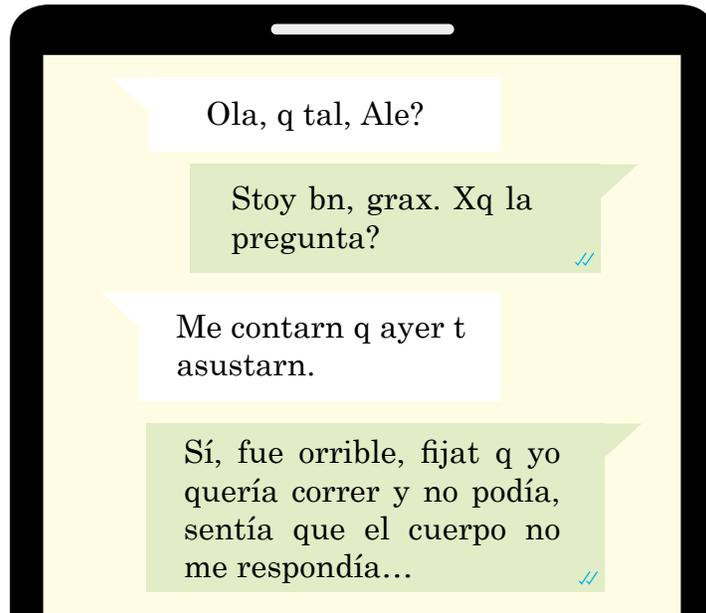
---

---

---



Leemos la conversación.



Respondemos, a partir de lo leído.

c. ¿Los mensajes se comprenden? Sí. No, ¿por qué?

---

---

---

d. En las conversaciones cotidianas, ¿hablamos como escribimos en las redes sociales? Explicamos y ejemplificamos.

---

---

---

Socializamos nuestras respuestas con la clase.



## Figuras de supresión

### 2. Actividad con docente

Leemos sobre las figuras de supresión (metaplasmos).

En las conversaciones a través de las redes sociales es común usar un lenguaje no formal; en este sentido es frecuente, pero no adecuado, que se omitan reglas de ortografía y de redacción.

Entre los fenómenos lingüísticos más recurrentes en las redes sociales están los metaplasmos por supresión.



Metaplasmos por supresión

#### Aféresis

Consiste en suprimir letras o sílabas al principio de una palabra. Ejemplo: Decir *Lupe* en lugar de mencionar el nombre completo: *Guadalupe*.

#### Síncopa

Se refiere a la supresión de letras o sílabas en el interior de las palabras. Ejemplo: Cuando se dice *asao* en vez de *asado*.

#### Apócope

Consiste en suprimir letras o sílabas al final de una palabra. Ejemplo: Se ve reflejado cuando se dice *profe* en lugar de *profesora* o *profesor*.

**Comentamos** en cuáles situaciones cotidianas es permitido utilizar metaplasmos y en cuáles no se deben utilizar.

**Reflexionamos** si el uso de estas supresiones facilitan o no la fluidez en las conversaciones virtuales.

### 3. Actividad en pares

**Resolvemos.**

- Identificamos los metaplasmos de supresión que se han utilizado en la conversación de la actividad 1.
- Clasificamos los metaplasmos en la siguiente tabla.

#### ¿Sabías que...?



Los metaplasmos son fenómenos lingüísticos que consisten en añadir o suprimir las letras o sílabas de las palabras.

Aféresis	Síncopa	Apócope

**Comparamos**, con otro par, los metaplasmos encontrados y **conversamos** sobre cuál es el propósito de utilizarlos.

#### 4. Actividad individual

**Leo** la información y **resuelvo** lo siguiente.

En los mensajes escritos que se envían por medio de las redes sociales también es frecuente el uso de fenómenos fonéticos asimilativos: sustitución, trueque y reducción de vocales.

Sustitución	Trueque	Reducción de vocales
Consiste en utilizar un signo en lugar de una palabra. Ejemplo: Utilizar el signo + por la palabra <i>más</i> .	Este fenómeno se refiere al cambio de letras que no corresponden a una palabra. Ejemplo: Escribir <i>wesos</i> en lugar de <i>huesos</i> .	Consiste en suprimir vocales que, por lo general, se pueden sobreentender. Ejemplo: Escribir solo la letra <i>q</i> por la palabra <i>que</i> .

**Identifico** los fenómenos fonéticos asimilativos que están presentes en la conversación de la *actividad 1*.


**Reescribo** la conversación sin usar metaplasmos de supresión ni fenómenos asimilativos.



**Comparto** mi trabajo con la clase, explicando los tipos de metaplasmos de supresión y los fenómenos fonéticos que se habían utilizado en la conversación.







# Anticipación



## 1. Actividad en pares

**Leemos** la siguiente información.

### Vacuna COVID-19: ¿Por qué hay que seguir usando mascarilla después de recibirla?

Las vacunas salvan millones de vidas cada año y funcionan entrenando y preparando las defensas naturales del cuerpo, el sistema inmunológico, para reconocer y combatir los virus y bacterias a los que atacan. Si el cuerpo se expone posteriormente a esos gérmenes que causan enfermedades, entonces está inmediatamente listo para destruirlos y prevenir enfermedades.

En medio de la pandemia actual, las vacunas son vitales no solo para salvar vidas, sino también para prevenir los efectos a largo plazo del COVID-19, que apenas los científicos comienzan a comprender. [...]

Mientras avanzan las campañas de vacunación para los trabajadores de salud y los grupos de alto riesgo alrededor del mundo, las medidas de salud como utilizar mascarilla, mantener el distanciamiento físico, evitar multitudes [...] continúan siendo la herra-

mienta para disminuir los contagios. Pero ¿y qué pasa con las personas que ya han sido vacunadas?, ¿ya pueden volver a su vida «normal»? Esto es lo que dicen dos expertas de la Organización Mundial de la Salud.

#### Después de ser vacunado, ¿puedo contraer COVID-19 y también puedo infectar a otros?

Los ensayos clínicos demostraron que las vacunas protegen a las personas contra el desarrollo de la enfermedad de COVID-19, que puede ser leve, moderada o grave. «Entonces, esta es una parte realmente importante de nuestra comprensión sobre lo que hacen estas vacunas. ¿Solo protegen contra enfermedades o también protegen contra la infección y la transmisión a otra persona, incluso si no tiene ningún síntoma?», explica O'Brien.

Noticias ONU

**Resolvemos** y luego **compartimos** con la clase.

a. En el texto, ¿cuál es el argumento principal del primer párrafo?

---

---

b. ¿Cuál es el argumento para evidenciar que las vacunas son necesarias en una pandemia?

---

---

c. Según el texto, ¿cuáles son las razones por las que las personas deberían seguir manteniendo medidas de seguridad aunque hayan sido vacunadas?

---

---



## Producto: Un texto argumentativo

### 2. Actividad con docente

Leemos y dialogamos sobre lo siguiente.

Los textos argumentativos son aquellos en los que se expresan opiniones informadas sobre una idea, basándose en hechos o argumentos de personas expertas en el tema o en el contenido que se aborda. La función comunicativa de la argumentación es la de influenciar, convencer o persuadir al lector o lectora sobre determinadas ideas, con el fin de conseguir su atención o cambiar sus ideas.

La argumentación puede ser encontrada en diversos tipos de textos; por ejemplo, en la publicidad, en artículos de opinión, en críticas culturales o literarias, en cartas, entre otros textos.

### Argumentos de autoridad

Los argumentos de autoridad son los que utilizan la opinión de una persona considerada experta en el tema que se está exponiendo.

**Los argumentos de autoridad deben poseer ciertos criterios:**

- Las fuentes deben ser citadas textualmente o parafraseadas, debido a que brindan información confiable.
- Las fuentes deben ser comparadas con otras igual de calificadas, para verificar la información.
- Las fuentes o personas expertas, a las que se acuden o citan, deben estar debidamente informadas sobre la temática, y deben verificarse con otras fuentes de autoridad de manera que se corroboren.

Ejemplo de argumento de autoridad:

El psicólogo Stéphane Côté, profesor de la escuela de negocios Rotman, ha estudiado en distintas investigaciones cómo los empleados utilizan su inteligencia emocional para convencer a los demás. «Conseguir que tu interlocutor esté en un estado emocional similar al tuyo hace que también esté más abierto a escuchar tus argumentos», explica.

Argumento de autoridad.

**Desarrollamos** lo siguiente en nuestro cuaderno.

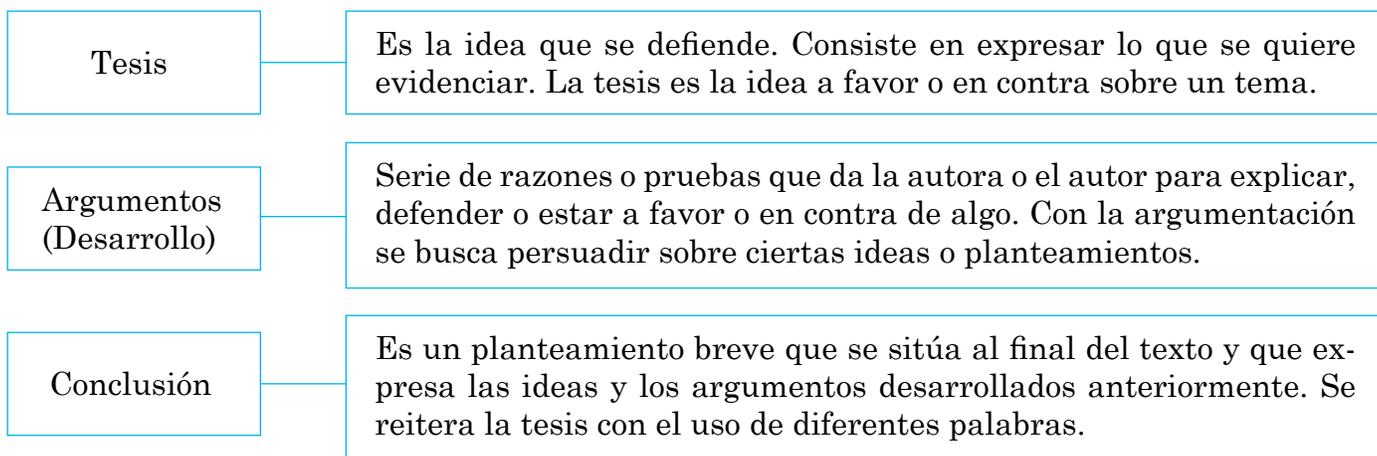
- ¿En qué situaciones de la vida cotidiana argumentamos?
- ¿Cuál es el propósito del comentario de autoridad?

**Compartimos** con la clase.

### 3. Actividad en pares

Leemos la información.

#### Estructura del texto argumentativo



Leemos la siguiente noticia e **identificamos** su estructura argumentativa.

Redacción  
BBC News Mundo  
21 mayo 2021

**COVID-19: la OMS afirma que las vacunas funcionan contra «todas las variantes del virus»**

La Organización Mundial de la Salud (OMS) señaló este jueves que las vacunas contra la COVID-19 que han sido aprobadas y están en uso en las campañas de vacunación también funcionan contra «todas las variantes del virus».

«Todas las variantes del virus que produce el COVID-19 que han surgido hasta ahora responden a las vacunas aprobadas y que están disponibles», dijo Hans Henri Kluge, director regional de la OMS para Europa, durante una rueda de prensa.

Las principales vacunas que se están utilizando al momento en Europa son las producidas por **Moderna, Pfizer, Astra-Zeneca y Johnson & Johnson**. Esta declaración surge en medio de la campaña que adelanta Europa para inmunizar a su población y del surgimiento de la llamada «variante india» del virus, que ha causado gran preocupación en varios países. [...]

«Todavía estamos aprendiendo sobre la nueva variante, pero puede extenderse rápidamente», dijo el representante del organismo. [...]

**Dialogamos** en clase sobre cuáles son los argumentos de autoridad que visualizamos en el texto y cuál es su estructura.

#### 4. Actividad en pares

Leemos el siguiente texto argumentativo.

### Las imágenes de la NASA sobre un México seco elevan la preocupación por la sequía

#### El 87 % del territorio sufre sequía en diferentes intensidades mientras las presas se encuentran a niveles excepcionalmente bajos

MICAELA VARELA

México - 07 MAY 2021 - 19:13 CST

México se acerca peligrosamente a los niveles de sequía más altos registrados en los últimos 20 años. Un 87,56 % del territorio sufre sequía en diferentes intensidades, y un 54 % agoniza por la falta de lluvias. La NASA ha publicado este viernes unas imágenes satelitales del territorio que se torna marrón con el paso del tiempo ante la escasez de precipitaciones y la transformación del suelo. «Grandes presas en todo México se encuentran en niveles excepcionalmente bajos, lo que agota los recursos hídricos para beber, cultivar y regar», ha señalado el organismo.

En una imagen se muestra la presa Villa Victoria, que forma parte del sistema Cutzamala que abastece a gran parte de Ciudad de México y el Estado de México. En una fotografía se aprecia considerablemente el nivel que ha disminuido durante el último año. Actualmente, la presa se encuentra a un 29 % de su capacidad total, cuando en el mismo día del año pasado estaba a un 58 %. La jefa de Gobierno de la Ciudad de México ha indicado que la capital se encuentra en un momento de «casi emergencia» por la peor sequía de los últimos 30 años, lo que ha acentuado la cantidad de incendios forestales y el territorio forestal perdido a causa de las llamas.

EL PAÍS

Completamos el cuadro.

Tesis planteada en el texto	Argumentos de autoridad encontrados y la intención comunicativa:
_____	_____
_____	_____
_____	_____
_____	_____
_____	_____
¿Sería válido contrargumentar que no existe sequía en México? Explicamos.	
_____	
_____	
_____	

**Recuerda...** ✓

Cuando se toma la idea de una experta o experto como argumento de autoridad, puede hacerse de dos maneras:

Cita textual: va entre comillas. Ejemplo: Como dijo Marie Curie «El camino del progreso no es rápido ni fácil».

Cita parafraseada: no va entre comillas. Ejemplo: Marie Curie dijo que el camino del progreso no era rápido ni fácil.

Compartimos con nuestro docente, compañeras y compañeros.

# La cohesión textual

## 5. Actividad con docente

Leemos la información.

### La cohesión

La cohesión establece relaciones de conexión entre los diferentes elementos de un texto y tiene el objetivo de organizar la información para encadenar una idea con otra. Es decir, la cohesión consiste en los diferentes mecanismos que se utilizan en la construcción de un texto para establecer relaciones sintácticas y semánticas entre enunciados y párrafos.

La cohesión textual posee elementos lingüísticos llamados marcadores del discurso y se utilizan para relacionar semánticamente las partes de un texto. Tienen una función textual que depende del uso que tengan en el contexto del texto que se produce, de la intención comunicativa y de la tipología textual; es decir, se ubican en posiciones específicas para funcionar de la mejor manera.

**Los conectores de causa se utilizan para concluir información anterior:** *entonces, en consecuencia, por consiguiente, por lo tanto, así pues, de ahí (que), por eso, por ello, por lo cual, por ende.*

Leemos el siguiente ejemplo y **observamos** los conectores de causa:

El Día de la Tierra tiene por objetivo que la sociedad se concientice sobre el medioambiente y la necesidad de proteger el espacio en el que habitamos; por consiguiente, todos los días deberían celebrarse como el Día de la Tierra, por lo cual no se debe olvidar que el consumismo es un problema que comienza a ser grave para nuestro planeta; así pues es necesario cuidar nuestro entorno de la contaminación y hacer uso responsable de los recursos naturales. Sin embargo, hay personas que no creen en el cambio climático y en la necesidad de proteger cada día más nuestro medio ambiente.

**Dialogamos** a partir de lo siguiente.

1. ¿Cuál es la función de los conectores de causa en el texto?

---

---

2. ¿Se evidencia algún argumento en el texto anterior?

---

---

3. ¿Qué función tiene el conector contraargumentativo «sin embargo» en el texto?

---

---

# Producto: Un texto argumentativo

## 6. Actividad con docente

Desarrollamos lo siguiente.

### Escritura de un texto argumentativo

Escribir es un proceso que requiere la investigación del tema a desarrollar, la planificación de las fuentes de información a utilizar y la redacción según el objetivo de comunicación.

#### Planificación

- ¿Sobre qué tratará el texto argumentativo? Puede ser sobre el medioambiente, deportes, salud, entre otros temas.
- ¿A quién irá dirigido el texto? Puede ser un docente, alguien de la comunidad, etc.
- ¿Cuál será el objetivo? Todo texto argumentativo se redacta con la intención de persuadir o afirmar algo, por lo que debemos buscar información.
- ¿Cuál será la tesis?
- ¿Cuáles serán los argumentos?

#### Textualización

<b>Tema a desarrollar</b>		
<b>Tesis</b>		
<b>Inicio</b>	<b>Desarrollo</b>	<b>Conclusión</b>

**Socializo** con mi docente, compañeras y compañeros la estructura de mi texto.



# Consolidación



## 7. Actividad individual

**Desarrollo** lo siguiente.



### Elaboro los argumentos

El texto argumentativo está compuesto de una sucesión de párrafos que tienen relación entre sí, y para ello desarrollo mis argumentos principales.

- Ordeno las ideas según importancia (jerarquía). Añado información que sostenga o fundamente las ideas a exponer.
- Pienso en los conectores o marcadores discursivos a utilizar en mi texto.

**Argumento 1.** A través de la argumentación emito juicios de valor y opino con fundamentos sobre un tema en específico.

**Argumento 2.** Utilizo argumentos de autoridad y opino sobre ellos. Recuerdo tener presentes los contraargumentos que podrían tener las personas sobre mi tema para que pueda argumentar adecuadamente.

**Argumento 3.** Utilizo estrategias para convencer al receptor de mis ideas.

**Conclusión.** Brindo opiniones finales sobre el tema, resumiendo lo mencionado anteriormente.



## Revisión

- Verifico la claridad en los argumentos presentados, el uso adecuado de los conectores y la ortografía en mi texto.
- Comento con mi docente sobre las dudas que surjan de la etapa de planificación y revisión del texto argumentativo.
- Elaboro mi texto final y lo presento a la clase.

## Evaluación

Marco con una X según corresponda.

N.º	Criterios	Logrado	En proceso
1.	Cumple con la estructura de un texto argumentativo.		
2.	Presenta argumentos de forma clara.		
3.	Presenta argumentos de expertos en el tema así como argumentos propios.		
4.	Utiliza marcadores discursivos para dar coherencia.		
5.	Hay un uso adecuado de la ortografía.		

## Autoevaluación

Marco con una X según corresponda.

N.º	Criterios	Logrado	En proceso
1.	Presento una exposición oral sobre un tema.		
2.	Interpreto obras literarias del Romanticismo.		
3.	Establezco relaciones entre las normas lingüísticas y ortográficas de la lengua española.		
4.	Emito juicios sobre el contenido de un texto, utilizando argumentos de autoridad, según su finalidad, características y clases.		
5.	Redacto textos en los que planteo una tesis, argumentos de autoridad y contraargumentos.		
6.	Reviso textos argumentativos producidos en clase, respetando las normas que rigen la escritura.		



## Practico lo aprendido:



### Actividad individual

Leo el siguiente texto y **respondo** en el espacio correspondiente.

NCYT Amazings  
Noticias de la Ciencia y la Tecnología  
Divulgando la Ciencia por Internet desde 1997

Lunes, 02 de Agosto de 2021  
ACTUALIZADA CADA 30 SEGUNDOS DE 2017 A LAS 21:45 (CET/UTC)

Portada Ciencia Energía Solar Tecnología Medio Ambiente Salud Psicología Artículos Blogs Libros Videos

Viernes, 14 de Octubre de 2011

Nanotecnología

# Un cable hecho de nanotubos de carbono alimenta de electricidad a una lámpara convencional

f t in y < >

Planetas sin estrella...  
DE LA CIENCIA Y LA TECNOLOGÍA

Los cables hechos de nanotubos de carbono se acercan poco a poco a la conductividad eléctrica que poseen los cables metálicos, y eso comienza a despertar el interés de diversos sectores industriales.

En un laboratorio de la Universidad Rice se ha conseguido fabricar un cable hecho con nanotubos de carbono de doble pared, y suministrarle con él a una lámpara de voltaje estándar la electricidad necesaria para encenderla, una demostración en toda regla del gran potencial que tiene este material para entrar a formar parte del utillaje eléctrico en un futuro no muy lejano.

Los cables eléctricos hechos a base de nanotubos podrían ser tan eficientes como los metálicos tradicionales, pero pesando solo la sexta parte de lo que pesan estos. Su uso práctico comenzará en aplicaciones donde el peso es un factor crítico, como por ejemplo en los aviones y los automóviles. Más tarde, su uso se extenderá a casi cualquier aplicación para la que hoy se usan cables metálicos, incluyendo una tan típica como la instalación eléctrica de las viviendas.

Los cables con los que el equipo de investigación ha experimentado están hechos de nanotubos prístinos, pero pueden empalmarse sin perder su conductividad, igual que si se tratase de los cables eléctricos tradicionales.

Para aumentar la conductividad de los cables, el equipo de Enrique Barrera y Yao Zhao los dopó con yodo, y ha comprobado que se mantienen estables. A la lámpara alimentada eléctricamente a través de tan singular cable se la ha mantenido encendida durante muchos días, sin señal de degradación en el cable de nanotubos.

Además, el cable de nanotubos es mecánicamente robusto: las pruebas efectuadas demuestran que el cable es tan fuerte y resistente como los cables metálicos a los que reemplazaría. Otra característica decisiva es que funciona dentro de una gama amplia de temperaturas.

1. Según el texto, ¿quiénes están interesados en utilizar los cables de nanotubos?
  - a. La Universidad Rice
  - b. El equipo de Enrique Barrera
  - c. Los sectores industriales
  - d. Los equipos de investigación
  
2. ¿Cuál es el material usado para crear los nanotubos?
  - a. Cables metálicos
  - b. Carbono de doble pared
  - c. Utillaje eléctrico
  - d. Voltaje estándar
  
3. Identifico el literal donde se relacionan correctamente las ideas expresadas en la lectura con sus respectivos argumentos.

Idea		Argumento	
1	Los cables de nanotubos son una apuesta para el desarrollo industrial.	A	Las pruebas efectuadas demuestran que el cable es tan fuerte y resistente como los cables metálicos a los que reemplazaría.
2	Los cables son estables al aplicarles yodo.	B	Su uso práctico comenzará en aplicaciones donde el peso es un factor crítico, como por ejemplo en los aviones y los automóviles.
3	Los cables de nanotubos se usarán en situaciones de difícil construcción.	C	Los cables hechos de nanotubos de carbono se acercan poco a poco a la conductividad eléctrica que poseen los cables metálicos, y eso comienza a despertar el interés de diversos sectores industriales.
4	Los cables de nanotubos son resistentes.	D	A la lámpara alimentada eléctricamente a través de tan singular cable se la ha mantenido encendida durante muchos días.

- a. 1C, 2D, 3B, 4A
- b. 1B, 2C, 3D, 4A
- c. 1B, 2D, 3A, 4C
- d. 1C, 2A, 3D, 4B

### Espacio para respuestas

Rellena con lápiz la respuesta para cada una de las preguntas, según las opciones presentadas. Escribe en la derecha las dificultades para responder.

N.º	A	B	C	D	Dificultades para responder
1	<input type="radio"/>	<input type="radio"/>	<input type="radio"/>	<input type="radio"/>	
2	<input type="radio"/>	<input type="radio"/>	<input type="radio"/>	<input type="radio"/>	
3	<input type="radio"/>	<input type="radio"/>	<input type="radio"/>	<input type="radio"/>	



# Unidad 6

## Literatura del realismo

1

### Antes de empezar

- El realismo es un movimiento artístico-literario que surge entre los siglos XVIII y XIX, en Europa. En literatura se caracteriza por presentar de forma exacta un acontecimiento colectivo o individual de la realidad, con la intención de concientizar a las personas de la crueldad y la injusticia social que golpea a los grupos más desfavorecidos de la sociedad. Algunos de sus representantes literarios son Charles Dickens (1812-1870) y Fiódor Dostoyevski (1821-1881).



2

## Aprenderás a...

- a. Interpretar la intención comunicativa de los actos del habla.
- b. Identificar características del realismo, sus corrientes, autores y obras.
- c. Interpretar novelas del realismo.
- d. Comparar las teorías del teatro contemporáneo.
- e. Escribir comentarios críticos de textos dramáticos.
- f. Reconocer las técnicas y la estructura de instrumentos para la recolección de información: cuestionario, encuesta y herramientas virtuales.

3

## Producto: Un comentario de texto dramático

El comentario que escribas será evaluado con los siguientes criterios:

- Posee la estructura de un comentario de texto.
- Evidencia análisis de cada uno de los elementos del texto dramático.
- Evidencia originalidad en las ideas y en los argumentos.
- Presenta ideas claras y coherentes.
- Usa correctamente las normas ortográficas y de puntuación.



# Anticipación



## 1. Actividad en equipo

Leemos el texto.

### Oliver Twist

Los pobrecillos estaban sometidos a la crueldad de la señora Mann, una mujer cuya avaricia la llevaba a apropiarse del dinero que la parroquia destinaba a cada niño para su manutención. De modo que aquellas indefensas criaturas pasaban mucha hambre, y la mayoría enfermaba de privación y frío.

El día de su noveno cumpleaños, Oliver se encontraba encerrado en la carbonera con otros dos compañeros. Los tres habían sido castigados por haber cometido el imperdonable pecado de decir que tenían hambre. El señor Blumble, celador de la parroquia, se presentó de forma imprevista, hecho que sobresaltó a la señora Mann. El hombre tenía por costumbre anunciar su visita con antelación, tiempo que la señora Mann aprovechaba para limpiar la casa y asear a los niños, ocultando así las malas condiciones en las que vivían los pobres muchachos.

—Vengo a llevarme a Oliver Twist —dijo el celador—. Hoy cumple nueve años y ya es mayor para permanecer aquí.

—Ahora mismo lo traigo —dijo la señora Mann saliendo de la habitación.

[...] En la parroquia, el hambre seguía atormentando a Oliver y a sus compañeros: solo les daban una cucharada de pasta al día, excepto los días de fiesta en que recibían, además de la pasta, un trocito de pan. Al cabo de tres meses, los chicos decidieron cometer la osadía de pedir más comida y, tras echarlo a la suerte, le tocó a Oliver hacerlo. [...] Oliver se levantó de la mesa, se acercó al director y dijo:

—Por favor, señor, quiero un poco más.

—¿Qué? —preguntó el señor Limbkins muy enfadado.

—Por favor, señor, quiero un poco más —repitió el muchacho.

El chico fue encerrado durante una semana en un cuarto frío y oscuro; allí pasó los días y las noches llorando amargamente. Solo se le permitía salir para ser azotado en el comedor delante de todos sus compañeros.

Charles Dickens

Resolvemos en el cuaderno.

- ¿Qué se narra en el fragmento? ¿De qué trata?
- ¿Cómo ocultaba la señora Mann las malas condiciones en que vivían los niños?
- ¿Por qué fue castigado Oliver en la parroquia?
- Describimos a los personajes del texto.
- ¿Cómo era el trato que recibían los niños?

Compartimos con las compañeras y compañeros, de forma oral. Escuchamos respetuosamente las participaciones.

Conoce a...



**Charles Dickens** (1812-1870). Fue uno de los máximos representantes de la literatura realista. Sus obras más conocidas son *Cuento de Navidad* (1843) y *Oliver Twist* (1838).



## Pragmática: Los actos de habla

### 2. Actividad con docente

Leemos la información.

### Los actos de habla

Es una teoría que explica que la acción de hablar implica otra acción: desear, enunciar, preguntar, ordenar, describir, entre otras.

realiza por el hecho de haber enunciado o expresado algo. Ejemplo: *haber recibido agua o no haber recibido agua.*

#### Dimensiones de los actos de habla

- **El acto locutivo.** Es el enunciado o expresión misma. Ejemplo: *¿Puede regalarme agua?*
- **El acto ilocutivo.** Es la intención del enunciado, o sea, la acción. Ejemplo: *pedir agua.*
- **El acto perlocutivo.** Es el efecto que se

#### Tipos de actos

- **Directos.** Son aquellos que expresan directamente la intención del enunciado. Ejemplo: *Enciende el televisor.*
- **Indirectos.** Son aquellos donde se expresa o indica de modo indirecto el propósito del enunciado. Ejemplo: *¿Deberíamos hacer algo!*

Leemos la información sobre los diferentes valores que puede presentar el acto ilocutivo.

Tipos	Definición	Ejemplos
Asertivos	Se afirma, se niega, se describe, se define o se informa algo sobre el mundo.	- <i>Este día llueve muy fuerte.</i> - <i>Mañana iré a San Salvador.</i>
Directivos	Se espera que el oyente haga algo (preguntar, invitar u ordenar).	- <i>¿Pueden hacer silencio?</i> - <i>¿Podemos ir a la piscina?</i>
Compromisorios	El hablante se compromete a realizar algo (jura, garantiza, apuesta o promete)	- <i>Juro amar a mi perro.</i> - <i>Mañana sí iré a verte.</i>
Expresivos	Se expresan sentimientos y actitudes (felicitar, quejarse, agradecer, etc.)	- <i>Me siento orgullosa de ti.</i> - <i>Siento mucha angustia.</i>
Declarativos	Se crea una situación nueva en el estado de las cosas, de las personas o del mundo (bautizar, decretar, fallar o nombrar)	- <i>Los nombro hijos meritísimos de la ciudad.</i> - <i>Los declaro marido y mujer.</i>

Clasificamos los enunciados según el valor ilocutivo que presentan.

Enunciado	Tipo de acto de habla
«Por favor, señor, quiero un poco más».	
«Te prometo que no volveré a robar».	

Compartimos con la clase nuestra clasificación de los actos ilocutivos.

# La novela realista



## 3. Actividad con docente

Leemos la información.

### El realismo literario

Es un movimiento artístico literario que surge en Europa entre los siglos XVIII y XIX. Busca describir la realidad de manera objetiva, rehúye de la perspectiva idealista de la vida y muestra los problemas que aquejan a la sociedad.



### Exponentes de la literatura realista

De Francia: Honoré de Balzac (1799-1850) y Gustave Flaubert (1821-1880); de Inglaterra: Charles Dickens (1812-1870); de Rusia: León Tolstói (1828-1910) y Fiódor Dostoyevski (1821-1881); de España: Benito Pérez Galdós (1843-1920).

### Factores contextuales que propiciaron el aparecimiento de la literatura realista

- La Revolución Industrial, que abrió nuevas formas económicas urbanas, provoca el surgimiento de la clase proletaria y el ascenso de la burguesía.
- El positivismo francés de Augusto Comte (1798-1857), corriente filosófica que sostiene que el conocimiento y los hechos deben basarse en datos verificables mediante la experiencia.
- La teoría evolucionista de Charles Darwin (1809-1882): los seres vivos se adaptan a la realidad, la cual hace una selección de los más fuertes sobre los más débiles.
- Los estudios de la genética de Gregor Mendel (1822-1884): los seres vivos actúan y se ven influenciados por el medio en que viven y por su herencia genética.
- El marxismo de Karl Marx (1818-1883), filosofía ideológica y política que explica la vida del hombre sobre la base de las relaciones económicas entre las diferentes clases sociales y la lucha del proletariado ante el capitalismo inhumano.

### Características de la literatura realista

- La descripción verosímil de la realidad. Se describe de manera minuciosa y objetiva.
- La representación de los problemas sociales. El sufrimiento de las clases sociales bajas.
- La función sociológica de la novela. Se busca despertar la conciencia y la empatía, presentando las causas y las consecuencias de los problemas sociales, con el objetivo de que sean transformados.
- La utilización de un lenguaje sencillo. Presenta un estilo más fácil y preciso.
- Personajes complejos. Se utilizan personajes con una psicología que se desarrolla durante toda la historia, y representan las clases sociales (abundan personajes burgueses).

**Comentamos** con la clase algunos aspectos del contexto y características del realismo.



## El naturalismo

Es una corriente del realismo que trasciende de forma más aguda, explorando las dinámicas que rigen la realidad. Es decir, el naturalismo explica las razones por las que el comportamiento humano se manifiesta de una forma determinada y cómo ese comportamiento está condicionado por aspectos físicos, psíquicos, hereditarios y sociales. En efecto, el naturalismo mantiene varias características de la literatura realista pero las inclina hacia aspectos más profundos que explican hechos que el realismo solo describía.

### Exponentes

De Francia: Émile Zola (1840-1902); de España: Emilia Pardo Bazán (1851-1921); y de Rusia: Máximo Gorki (1868-1936).

### Características de la novela naturalista

- **El materialismo y el determinismo.** Las acciones y los comportamientos del ser humano se ven influenciados por el contexto social en que se desarrolla y por su herencia genética o por sus padecimientos biológicos o mentales.



- **Perspectiva aguda de los fenómenos de la realidad.** La novela naturalista trata de explicar el comportamiento del ser humano al exponer las causas que lo generan.
- **El descenso hacia las capas más desfavorecidas de la sociedad y la representación de personajes complejos.** La novela naturalista presenta los ambientes y las situaciones más sórdidas de la realidad, y personajes con una psicología compleja que pertenecen a los estratos más bajos de la sociedad.

**Completamos** el siguiente cuadro comparativo entre la literatura realista y la naturalista.

Novela realista	Novela naturalista

**Compartimos** con la clase.

## 4. Actividad en equipo

Leemos el texto.

### Crimen y castigo

La verdad es que, como sabes, mi madre está falta de recursos y que mi hermana, que por fortuna es una mujer instruida, se ha visto obligada a ir de un sitio a otro como niñera. Todas sus esperanzas estaban concentradas en mí. Yo estudiaba, pero, por falta de medios, hube de abandonar la universidad. Aun suponiendo que hubiera podido seguir estudiando, en el mejor de los casos habría podido obtener dentro de diez o doce años un puesto como profesor de instituto o una plaza de funcionario con un sueldo anual de mil rublos [...] pero entonces las inquietudes y las privaciones habrían acabado ya con la salud de mi madre. Para mi hermana, las cosas habrían podido ir todavía peor... ¿Y para qué verse privado de todo, dejar a la propia madre en la necesidad, presenciar el deshonor de una hermana? ¿Para qué todo esto? ¿Para enterrar a los míos y fundar una nueva familia destinada igualmente a perecer de hambre...? En fin, todo esto me decidió a apoderarme del dinero. [...] Esto es todo. Naturalmente, hice mal en matar a la vieja..., ¡pero basta ya!

[...]—¡No, no! —exclamó Sonia, angustiada—. ¡No es eso! ¡No es posible! Tiene que haber algo más.

—Creas lo que creas, te he dicho la verdad.

—¡Pero qué verdad, Dios mío!

—Al fin y al cabo, Sonia, yo no he dado muerte más que a un vil y malvado gusano.

—Ese gusano era una criatura humana.

—Cierto, ya sé que no era gusano —dijo Raskolnikof, mirando a Sonia con una expresión extraña—. Además, lo que acabo de decir no es de sentido común. Tienes razón: son motivos muy diferentes los que me impulsaron a hacer lo que hice...

[...] levantando de súbito la cabeza, como si sus ideas hubiesen tomado un nuevo giro que



le impresionaba y le reanimaba—. No, no es eso. Lo que sucede..., sí, esto es..., lo que sucede es que soy orgulloso, envidioso, perverso, vil, rencoroso y..., para decirlo todo ya que he comenzado..., propenso a la locura. Acabo de decirte que tuve que dejar la universidad. Pues bien, a decir verdad, podía haber seguido en ella. Mi madre me habría enviado el dinero de las matrículas y yo habría podido ganar lo necesario para comer y vestirme. Sí, lo habría podido ganar. Habría dado lecciones. Me las ofrecían a cincuenta kopeks. Así lo hace Raskolnikof. Pero yo estaba exasperado y no acepté. Me encerré en mi agujero como la araña en su rincón. Ya conoces mi tabuco, porque estuviste en él. Ya sabes, Sonia, que el alma y el pensamiento se ahogan en las habitaciones bajas y estrechas.

[...]Raskolnikof, aunque miraba a Sonia al pronunciar estas palabras, no se preocupaba por saber si ella le comprendía. La fiebre volvía a dominarle y era presa de una sombría exaltación (en verdad, hacía mucho tiempo que no había conversado con ningún ser humano). Sonia comprendió que aquella trágica doctrina constituía su ley y su fe.

¡Qué luchas interiores he librado! Si supieras hasta qué punto me enojaban estas inútiles discusiones conmigo mismo. Mi deseo era olvidarlo todo y empezar una nueva vida. Pero especialmente anhelaba poner fin a mis soliloquios... No creas que fui a poner en práctica mis planes inconscientemente. No, lo hice todo tras maduras reflexiones, y eso fue lo que me perdió. Sobrellevé hasta el final el sufrimiento ocasionado por estos desatinos y después traté de expulsarlos. Yo maté no por cuestiones de conciencia, sino por un impulso que solo a mí me atañía. No quiero engañarme a mí mis-

mo sobre este punto. Yo no maté por acudir en socorro de mi madre ni con la intención de dedicar al bien de la humanidad el poder y el dinero que obtuviera; no, no, yo solo maté por mi interés personal. [...] Más que el dinero necesitaba otra cosa... [...] Ahora lo sé... Compréndeme... [...] Yo necesitaba saber, si era un gusano como los demás o un hombre, si era capaz de franquear todos los obstáculos, si osaba inclinarme para tomar el poder, si era una criatura temerosa o si procedía como el que ejerce un derecho.

**Fiódor Dostoyevski**

**Resolvemos** y luego **socializamos** con la clase.

a. A partir del texto, explicamos las siguientes características del naturalismo:

- La representación de personajes complejos.

---

---

---

- Perspectiva aguda de los fenómenos de la realidad.

---

---

---

b. ¿Cuáles son las razones por las que Raskolnikof asesinó a la señora?

---

---

---

c. ¿A qué se refieren estas palabras: «Ya sabes, Sonia, que el alma y el pensamiento se ahogan en las habitaciones bajas y estrechas»?

---

---

---

d. ¿Cuál es la acción principal que se narra?

---

---

---

e. ¿Qué intenta comunicar el autor con este texto?

---

---

---

### 5. Actividad en equipo

Leemos el texto.

## Oliver Twist

A la mañana siguiente, el señor Bumble entró en la tienda.

Vengo a encargar un ataúd y un funeral para una pobre mujer de la parroquia. Aquí tiene la dirección.

—Ahora mismo voy —contestó el de la funeraria— Oliver, ponte la gorra y ven conmigo. Caminaron por calles sucias y miserables. Cuando llegaron a la casa indicada, subieron hasta el primer piso y el señor Sowerberry llamó con los nudillos. Una muchacha de unos trece años abrió la puerta y ambos entraron. Dentro de la casa, el espectáculo era estremecedor: agachado frente a una chimenea, sin lumbre, había un hombre flaco y pálido; a su lado, una vieja sentada en un taburete; más allá, unos niños harapientos mirando hacia el cadáver que yacía en el suelo cubierto con una manta.

Cuando el señor Sowerberry hizo intención de acercarse al cuerpo sin vida para realizar su trabajo, el hombre flaco se levantó como una centella gritando:



—¡Que nadie se acerque a mi esposa! No obstante, el encargado de la funeraria sacó de su bolsillo una cinta métrica y se arrodilló junto al cuerpo sin vida.

—¡Ah! —gimió el hombre hincándose de rodillas junto a la difunta —¡La han matado de hambre! Fui a mendigar para ella y me metieron en la cárcel.

Al día siguiente, se celebró el entierro. Cuando el señor Sowerberry y Oliver volvían a la funeraria, el hombre preguntó:

—Bueno, muchacho, ¿te gusta este oficio?

—La verdad es que no mucho, señor.

**Charles Dickens**

**Resolvemos** en el cuaderno.

- Explicamos las características del realismo a partir del fragmento.

Descripción verosímil del mundo.

---

---

---

Presentación de problemas sociales.

---

---

---

Utilización de un lenguaje sencillo.

---

---

---

**Compartimos** con la clase la explicación de las características.



## Consolidación



### 6. Actividad en pares

Leemos el texto.

### Oliver Twist

Al fondo había una casa y hacia ella dirigió sus pasos. Solo cuando la tuvo delante, se dio cuenta de dónde se encontraba. «¡Dios mío!», pensó, «¡Es la casa de anoche!». El miedo se apoderó de él y decidió huir. Pero no sabía a dónde dirigirse y se encontraba muy débil. [...] subió los escalones y, en un último esfuerzo, llamó a la puerta. En aquel momento, se derrumbó contra la puerta.

—¡Tengan piedad de mí! —suplicó con voz entrecortada. Sin mucha delicadeza, Giles agarró a Oliver por una pierna y un brazo, lo arrastró hasta el salón y allí lo dejó tendido en el suelo. Después, se puso a gritar:

—¡Señora! ¡Señorita! ¡Hemos cogido a uno de los ladrones! ¡Yo le disparé! —En medio de aquel bullicio, se oyó una voz femenina tan suave, que al instante hizo reinar la paz.

—¡Pobrecillo! —exclamó —¿Está herido? —Herido de gravedad —contestó el mayordomo. —Llévenlo con mucho cuidado a la habitación de arriba, y que Brittles vaya a buscar a un médico.

[...]El doctor adoptó una actitud de misterio y, antes de contestar, cerró cuidadosamente la puerta.

—¿Han visto ustedes al ladrón? —preguntó. —Creo que deben ustedes verlo.

Les aseguro que su aspecto les va a sorprender.

Cuando entraron en la habitación, vieron, asombradas, que en la cama yacía un muchachito agotado por el dolor, en vez de un peligrosísimo delincuente como ellas esperaban.

—¿Qué es esto? —preguntó la señora Maylie —Este chiquillo, no puede ser el ladrón.

—Los seres más jóvenes y más bellos —repuso el doctor —son a veces las víctimas preferidas del crimen y del vicio.

—Suponiendo que tenga usted razón —dijo la señorita Rose —es también posible que este muchachito no haya conocido nunca el amor de una madre ni el calor de un hogar y que el hambre le haya forzado a asociarse con lo peor de la sociedad. Y tú, querida tía, considera todo esto antes de permitir que se lleven a este pobre niño a la cárcel. Gracias a ti, jamás he echado de menos el amor de unos padres, pero podría haberme ocurrido, y hoy estaría tan desamparada como este niño. ¡Oh, tía! ¡Ten piedad de él!

Charles Dickens

### Resolvemos.


- ¿Por qué la señorita Rose y la señora Maylie deciden ayudar a Oliver?
- ¿A qué se refiere el doctor con estas palabras: «Los seres más jóvenes y más bellos [...] son a veces las víctimas preferidas del crimen y del vicio»?
- ¿Cuál es la función social del texto? ¿Cuál es la intención del autor con este fragmento?

Socializamos las respuestas con la clase.



### Actividad en casa

- Investigamos sobre las diferentes teorías del teatro.



# Anticipación



## 1. Actividad en equipo

**Conversamos** a partir de lo siguiente.

- Comentamos las experiencias que hemos tenido al representar o al observar una obra de teatro.
- Explicamos cómo era la actuación de los personajes de la obra, la forma en que se expresaban y el lenguaje que utilizaban.
- ¿Qué aspectos se deben cuidar de la expresión oral cuando se actúa?

**Leemos** la siguiente información.

Para cuidar la expresión oral durante una presentación de teatro es necesario considerar los siguientes recursos y procedimientos.

- La dicción correcta de las palabras. Se refiere a la articulación y pronunciación clara y correcta de las palabras.
- La modulación de la voz. Son las variaciones de frecuencia que evitan la expresión plana, mecanizada y aburrida del discurso y que, por otro lado, permiten la expresión adecuada de los sentimientos y sensaciones de los actores.
- El ritmo del discurso. Son todas las pausas y cambios de velocidades que los actores realizan en su discurso, combinándolos con la modulación de la voz para expresarse de una forma más entretenida para el público.
- La recitación y la declamación. La primera se refiere a la expresión ordenada y clara del discurso, mientras que la segunda alude a la manifestación artística y la interpretación actuada del lenguaje, de una manera natural.



**Resolvemos.**

- ¿Qué pasaría si los actores de teatro no le prestaran importancia a los recursos y procedimientos de la expresión oral?

---

---

---

- ¿Estos recursos de la expresión pueden servirnos para las actividades personales de nuestras vidas? Ejemplificamos.

---

---

---

### ¿Sabías que...?



Los actores de teatro buscan desarrollar la expresión oral debido a que su voz se convierte en el puente que permite la comunicación efectiva, dándole más veracidad a las actuaciones y a la obra en general.

**Socializamos** las respuestas.



## Teoría del teatro: Stanislavsky

### 2. Actividad con docente

Leemos la siguiente información.

El director ruso Konstantin Stanislavsky inventó el método Stanislavsky en el siglo xx, con la intención de que los actores superaran todos los obstáculos que les impedían desarrollar su personaje de forma creíble.

### Principios del método Stanislavsky

- Objetivos y el súper-objetivo. Aprender a separar el papel o rol en unidades para poder trabajarlas de manera individual.
- Concentración. Comprender e imaginar al personaje para aprender a pensar como él y para poder interpretarlo adecuadamente.
- Trabajar con el texto del libreto. Aprender a descubrir las intenciones (social, política y artística) del texto, y cómo esas ideas están en la actuación.
- Comunicación y contacto. Aprender a interactuar con otros personajes de manera natural, sin pasar por alto el libreto.
- Relajación. Aprender a eliminar la tensión física y a relajar los músculos mientras se lleva a cabo la presentación de la obra.

Comentamos con la clase la importancia del método Stanislavsky para el teatro.

### 3. Actividad con docente

Leemos la información sobre el teatro del siglo xx.

El teatro en el siglo XX

- **Teatro épico.** Aborda temas sociales en una serie de escenas independientes que se intercalan en la línea histórica para dirigirse a la audiencia con análisis, argumentos o documentación.
- **El teatro realista.** Se caracteriza por presentar obras de profundo lirismo, por abordar temas de violencia y sexualidad, por presentar personajes con una psicología compleja y por hacer crítica social.
- **Teatro de la crueldad.** La intención de este estilo teatral es que el público sea consciente de cómo la humanidad es influenciada por las leyes naturales y por sus conflictos internos (anhelos y obsesiones).
- **El teatro del absurdo.** Se caracteriza por poseer tramas que parecen no tener sentido, diálogos incoherentes y situaciones llenas de humor y carentes de lógica en las que los actores actúan de forma inverosímil.

Conoce a...



**Konstantin Stanislavsky**  
(1863-1938). Fue actor, director y maestro de actuación teatral ruso. Uno de sus libros más importantes donde expone su teoría es *Un actor se prepara* (1936).

Escribimos en el cuaderno dos preguntas sobre la información leída y socializamos.

# Lectura de textos dramáticos

## 4. Actividad en equipo

Leemos el siguiente texto.

### El zoo de cristal

(En la pantalla puede leerse: «¿Crees que estoy enamorado de Zapatos Continental?».) (Antes de que el escenario vuelva a iluminarse, se oyen las voces de AMANDA y TOM. Hablan con violencia, discuten detrás de las cortinas del arco del comedor. Delante de ellos está LAURA, de pie, con los puños apretados y una expresión de pánico. A lo largo de la escena, recibe un haz de luz clara).

TOM. —Pero, en el nombre de Cristo, ¿qué te imaginas...

AMANDA —(con voz estridente): No hables...

TOM. —¿... qué tengo que hacer?

AMANDA. —... así. ¡No delante...!

TOM. —¡Ohhh!

AMANDA. —¡... de mí! ¿Es que te has vuelto loco?

TOM. —¡Exactamente, es verdad, me he vuelto loco!

AMANDA. —¿Qué es lo que te pasa, grandísimo... grandísimo... Imbécil?

TOM. —¡Mira! ¡Aquí llevo una vida...!

AMANDA. —¡No levantes la voz!

TOM. —¡... en la que no hay nada, nada, que pueda llamar Mío! Todo es...

AMANDA. —¡Deja de gritar!

TOM. —¡Ayer confiscaste mis libros! ¡Tuviste la desfachatez de...!

AMANDA. —¡Devolví esa espantosa novela a la biblioteca, sí! El libro horrible de ese desquiciado, de ese señor Lawrence.

(TOM se echa a reír como un loco).

No soy quién para controlar los libros de esas mentes enfermas ni a las personas que las jalean...

(TOM se ríe más todavía).

¡PERO NO PIENSO PERMITIR QUE METAS ESA BASURA EN MI CASA! ¡No, no, no, no, no!

TOM. —¡Tu casa, tu casa! ¿Quién paga el al-



quiler, quién se ha convertido en un esclavo para...?

AMANDA (casi a voz en grito). —¿Cómo te atreves a...?

TOM. —No, no, yo no puedo decir nada. Yo solo tengo que...

AMANDA. —Deja que te diga que...

TOM. —¡No quiero oír nada más!

(Descorre las cortinas. El comedor está cargado de humo e iluminado por un resplandor rojizo. Ahora podemos ver a AMANDA. Lleva cilindros metálicos y un manto muy viejo y demasiado grande: otro recuerdo del desleal señor Wingfield. La máquina de escribir está sobre la mesa plegable, junto a un montón de manuscritos desordenados. Es probable que la pelea se haya precipitado a raíz de que AMANDA interrumpiera a TOM mientras escribía. El resplandor incandescente refleja en el techo sus sombras gesticulantes).

AMANDA. —Pues lo vas a oír...

TOM. —No, no pienso oír nada más. ¡Me voy!

AMANDA. —Acabas de llegar...

TOM. —¡Me voy, me voy, me voy! Porque estoy...



AMANDA. —¡Vuelve aquí inmediatamente, Tom Wingfield! ¡No he terminado de hablar contigo!

TOM. —Ah, no... Laura (*con desesperación*): ¡Tom!

AMANDA. —¡Vas a tener que escucharme! ¡Estoy harta de tu arrogancia! ¡Se me está acabando la paciencia! (*TOM vuelve a acercarse a su madre*).

TOM. —¿Y crees que a mí no? ¿Crees que yo no tengo paciencia? ¿Crees que yo no estoy llegando al límite, madre? Ya sé, ya sé. Parece que a ti te da igual lo que *hago*, lo que *quiero* hacer, pero hay una pequeña *diferencia*. ¿No crees que...?

AMANDA. —Yo creo que has estado haciendo cosas de las que te avergüenzas. Por eso actúas así. No me creo que todas las noches vayas al cine. Nadie va al cine una noche tras otra. Nadie en su sano juicio va al cine tanto como tú dices que vas. La gente no va al cine a las doce de la noche, los cines no cierran a las dos de la madrugada. Entrás tropezando, murmurando como si estuvieras loco. Duermes tres horas y te vas a trabajar. Ah, me imagino qué clase de trabajo haces en el almacén. Dormitas, te caes de sueño, porque no estás en condiciones de trabajar.

TOM (*con furia*). —¡Efectivamente, no estoy en condiciones!

AMANDA. —¿Qué derecho tienes a poner en peligro tu trabajo? ¿A poner en peligro nuestra seguridad? ¿Cómo crees que nos las arreglaríamos si te...?

TOM. —¡Escúchame! ¿Crees que a mí me vuelve loco el almacén? (*Se inclina con furia hacia la leve figura de su madre*). ¿Crees que estoy enamorado de Zapatos Continental? ¿Crees que me quiero pasar cincuenta y cinco años en ese... interior de celotex con tubos fluorescentes? ¡Escucha! ¡Preferiría que me aplastasen la cabeza con una barra de hierro a ir a ese sitio todas las mañanas! ¡Pero voy! Cada vez que entras con tu maldito «¡Levántate y triunfa! ¡Levántate y triunfa!», me digo: «¡Qué suerte tienen los muertos!».

¡Pero me levanto! ¡Y voy! ¡Por sesenta y cinco

dólares al mes renuncio a todo lo que sueño con hacer, con ser! ¡Y tú dices que solo pienso en mí mismo! ¡Si solo pensase en mí mismo, madre, habría hecho lo mismo que él... Marcharme! (*Señalando la foto de su padre*). ¡Lo más lejos posible! (*Pasa junto a su madre, que lo coge por un brazo*). ¡Suéltame, madre!

AMANDA. —¿Adónde vas?

TOM. —¡Me voy al cine!

AMANDA. —¡No me creo esa mentira!

(*TOM se inclina hacia AMANDA, abrumándola. Ella retrocede, ligeramente atemorizada*).

TOM. —¡Voy a un tugurio a fumar opio! Sí, a fumar opio, a un antro de vicio y perdición, a una guarida de criminales, madre. ¡Me he unido a la banda de Hogan, soy un asesino a sueldo, llevo una metralleta en la funda del violín! ¡Dirijo una cadena de burdeles! ¡Me llaman Matador, Matador Wingfield, llevo una doble vida, de día trabajo en un sencillo y honrado almacén, por las noches soy un príncipe de los bajos fondos, madre! [...]

## Tennessee Williams

### Conoce a...



**Tennessee Williams** (Thomas Lanier Williams III). Columbus, Estados Unidos 1911- Nueva York 1983. Fue uno de los dramaturgos más reconocidos de su país. A lo largo de su trayectoria artística ganó dos veces el premio Pulitzer por las obras: *Un tranvía llamado deseo* y *La gata en el tejado de zinc*.





## Consolidación



### 5. Actividad en equipo

**Resolvemos** las siguientes actividades.

- a. Escribimos una breve escena sobre un conflicto cotidiano, a partir de los siguientes pasos.

#### Creación del conflicto

Debe poseer tres partes: planteamiento, nudo y desenlace.

Ejemplo:

**-Planteamiento:** dos hombres se ven involucrados en un leve accidente de tránsito.

**-Nudo:** los jóvenes están discutiendo.

**-Desenlace:** uno de los jóvenes acepta ser el culpable del accidente.

#### Elección de personajes

Elegimos los personajes que representaremos. Ejemplo: un bombero, una doctora, etc.




- b. Hacemos la puesta en escena, la cual no debe exceder los 5 minutos por equipo, improvisamos nuestras acciones, utilizamos las técnicas orales para la expresión teatral y consideramos los principios del método Stanislavsky para nuestros personajes.
- c. Conversamos sobre los aspectos generales que podemos mejorar al momento de actuar.



#### Actividad en casa

- Investigo sobre el teatro del absurdo y el análisis morfológico.



# Anticipación



## 1. Actividad en equipo

Leemos el texto.

### El rinoceronte



EL LÓGICO (*al Señor anciano*). —Tome una hoja de papel, calcule. Les quitamos seis patas a los dos gatos, ¿cuántas patas le quedarán a cada gato?

EL SEÑOR ANCIANO. —Espere... (*Calcula en una hoja de papel que saca de su bolsillo*).

JUAN. —Esto es lo que hay que hacer: te vistes correctamente, te afeitas todos los días, te pones una camisa limpia.

BERENGUER (*a JUAN*). —Es cara la lavandería...

JUAN (*a BERENGUER*). —Ahorra en el alcohol. Esto para el exterior: sombrero, corbata como esta, traje elegante, zapatos bien ilustrados. (*Al hablar de las prendas de vestir, JUAN muestra con fatuidad su propio sombrero, su propia corbata, sus propios zapatos*).

EL SEÑOR ANCIANO (*al LÓGICO*). —Hay muchas soluciones posibles.

EL LÓGICO (*al SEÑOR ANCIANO*). —Dígame.

BERENGUER (*a JUAN*). —Y después, ¿qué hago? Dime...

EL LÓGICO (*al SEÑOR ANCIANO*). —Lo escucho.

BERENGUER (*a JUAN*). — Te escucho

JUAN. —Dales su valor. Hay que estar en onda. Ponte al corriente de los acontecimientos literarios y culturales de nuestra época.

EL SEÑOR ANCIANO (*al LÓGICO*). —Una primera posibilidad: un gato puede tener cuatro patas, el otro dos.

BERENGUER (*a JUAN*). —Tengo tan poco tiempo libre.

EL LÓGICO. —Usted tiene dotes, bastaría que les diera su valor.

JUAN. —Aprovecha, pues, el poco tiempo libre que tienes. No te dejes ir a la deriva.

EL SEÑOR ANCIANO. —No he tenido nada de tiempo. He sido funcionario.

EL LÓGICO (*al SEÑOR ANCIANO*). —Siempre se encuentra tiempo para instruirse.

JUAN (*a BERENGUER*). —Siempre se tiene tiempo.

BERENGUER (*a JUAN*). —Es demasiado tarde.

EL SEÑOR ANCIANO (*al LÓGICO*). —Es un poco tarde para mí.

JUAN (*a BERENGUER*). —Nunca es demasiado tarde.

[...]JUAN (*a BERENGUER*). —Tienes ocho horas de trabajo, como yo, como todo el mundo, ¿pero y el domingo y la noche y las tres semanas de vacaciones de verano? Eso basta con método.

EL LÓGICO (*al SEÑOR ANCIANO*). —¿Y las otras soluciones? Con método, con método... (*EL SEÑOR ANCIANO se pone a calcular de nuevo*).

JUAN (*a BERENGUER*). —Mira, en lugar de beber y de estar enfermo, ¿no vale más estar fresco y dispuesto, incluso en la oficina? Y puedes pasar tus momentos disponibles de manera inteligente. [...]Visita museos, lee revistas literarias, ve a escuchar conferencias. Esto te sacará de tus angustias, te formará el espíritu. En cuatro semanas eres un hombre culto.

EL SEÑOR ANCIANO (*al LÓGICO*). —Al sacar dos patas sobre ocho, de dos gatos...

BERENGUER. —Tienes razón. Voy a ponerme a la última moda, como dices tú.

EL LÓGICO (*al SEÑOR ANCIANO*). —En ese caso, habría un gato privilegiado.

BERENGUER (*a JUAN*). —Te lo prometo.

JUAN. —Sobre todo promételo a ti mismo.

EL SEÑOR ANCIANO. —¿Y un gato alienado de todas sus patas, desclasado?

BERENGUER. —Me lo prometo solemnemente. Me mantendré la palabra a mí mismo.

EL LÓGICO. —Eso no sería justo. Entonces no sería lógico.

BERENGUER. —Esta tarde iré al museo municipal. Para la noche, compro dos entradas de teatro. ¿Me acompañarías?

EL LÓGICO (al SEÑOR ANCIANO). —Porque la justicia es la lógica.

EL SEÑOR ANCIANO (al LÓGICO). —Lo capto. La justicia...

JUAN (a BERENGUER). —Esta tarde duermo la siesta, está en mi programa.

BERENGUER (a JUAN). —¿Pero quieres venir conmigo esta noche al teatro?

JUAN. —No, esta noche no.

EL LÓGICO (al SEÑOR ANCIANO). —¡Se le ilumina el espíritu!

JUAN (a BERENGUER). —Quiero que perseveres

en tus buenas intenciones. Pero esta noche debo encontrarme con amigos en la cervecería.

Eugène Ionesco

**Conoce a...**



**Eugène Ionesco** (1909-1994). Dramaturgo franco-rumano; fue miembro de la Academia francesa desde 1970. Es uno de los autores principales del teatro del absurdo. Algunas de sus obras son *La Cantante Calva* (1950) y *La lección* (1951).

**Resolvemos.**

a. ¿Existe una relación entre la conversación de los personajes Juan y Berenguer y la que sostienen los personajes de El señor anciano y El Lógico? Explicamos.

---

---

---

b. ¿En qué momentos se observan los siguientes temas en el texto?

La desvalorización social de las personas.

---

---

La esclavitud del trabajo.

---

---

La hipocresía de la sociedad.

---

---

**Socializamos** las respuestas con la clase.



## El análisis morfológico

### 2. Actividad con docente

Leemos la siguiente información.

El análisis morfológico consiste en identificar la categoría gramatical de cada palabra de una oración. Por lo tanto, no debe confundirse con el análisis sintáctico que determina la función de las palabras en una oración.

### Tipos de categorías gramaticales

Sustantivos	Son aquellas palabras que nombran a seres vivos, objetos, ideas, sentimientos o cualidades.
Adjetivos	Complementan al sustantivo; se refieren a las características o cualidades. Poseen género y número.
Determinantes	Acompañan al sustantivo y limitan o concretan su referencia.
Pronombres	Sustituyen al nombre o sustantivo.
Verbos	Expresan acciones, existencia, estado o condición.
Adverbios	Complementan o modifican al verbo.
Preposiciones	Unen o relacionan palabras.
Interjecciones	Son palabras o expresiones que enuncian por sí mismas un sentido completo o estado de ánimo.
Conjunciones	Unen palabras, oraciones o proposiciones.

Ejemplo de análisis morfológico: *Un gato tiene cuatro patas.*

**Un:** determinante, masculino, singular.

**gato:** sustantivo, masculino, singular.

**tiene:** verbo, tercera persona del singular del presente indicativo.

**cuatro:** determinante numeral.

**patas:** sustantivo, femenino, plural.

**Analizamos** las siguientes oraciones en el cuaderno.

- Gabriela conduce su automóvil nuevo.
- Mis padres ven televisión en mi casa todas las tardes.
- Los alumnos han estudiado arduamente para el examen de mañana.
- Los jóvenes invierten su tiempo en las bibliotecas durante las tardes.

**Socializamos** los análisis con la clase.

# Producto: Un comentario de texto dramático



## 3. Actividad individual

Leo el texto.

### Crítica de teatro: Obra «La respuesta»

La obra se desarrolla en Valdivia, 1960, exactamente después del terremoto de aquella fecha, dos mujeres viven juntas y un vecino las visita, ellos son abordados por un equipo periodístico que tiene la misión de retratar fílmicamente lo acontecido, de documentar los estragos del terremoto, sin embargo, el equipo periodístico notará que «algo falta», digamos: dramatismo, fuerza, verdad en la imagen, lo que a fin de cuentas instalará la discusión central de la obra, un conflicto que precisamente se articula en torno al uso y manipulación de los fenómenos materiales a través de los medios de comunicación y, por tanto, de la posibilidad de la verdad.

Las actuaciones de esta obra son un gran acierto. [...] de los actores que llama la atención es Guilherme Sepúlveda, quién también dota a su personaje de múltiples claros/oscuros, desarrollando un trabajo concreto en torno al uso del lenguaje y del cuerpo, su personaje se corporaliza muy bien, hay una kinética en Sepúlveda que se relaciona o, más bien, se hace orgánica con el trabajo de voz y las gamas que allí articula, de manera que la construcción de su personaje se hace compacta y coherente [...] Tal vez, el lugar más débil de la obra sea la dramaturgia.



La obra se sostiene y la acción dramática se configura de tal manera que se produce una totalidad que puede seguirse y, por cierto, hay un sentido en su construcción que permite variadas lecturas, esto solo ya es bastante – convengamos– sin embargo, hay ciertos problemas de ejecución que requieren ser pulidos. [...] El asunto es que las primeras escenas se alargan innecesariamente, con algunos diálogos parasitarios que no llevan a nada.

«La respuesta» es una obra muy interesante, con actuaciones notables y una dirección muy bien trabajada, tal vez su dramaturgia posea algunos problemas, pero es una puesta en escena que es absolutamente recomendable e interesante de ver.

César Farah

## Resuelvo.

- Menciono puntualmente la idea desarrollada en cada párrafo:

---

---

---

---

Socializo mi respuesta con la clase.

#### 4. Actividad con docente

Leemos la información.

### El comentario de textos dramáticos

El comentario de texto literario es un trabajo expositivo-argumentativo que realiza una persona sobre una obra literaria para expresar su opinión o valoración.

El comentario de un texto literario se conforma de las siguientes partes:

- Síntesis del fragmento u obra. Es la exposición de los hechos principales de lo que acontece en la obra literaria.
- Cuerpo del comentario. Se explican, analizan y valoran las ideas, la estructura y los elementos más importantes de la obra literaria. Aquí se explica el significado de los personajes y sus acciones a partir de las inferencias e interpretaciones.

- La valoración personal de la obra. Se expresa el significado global de la obra, lo que el autor quiso expresar, así como la enseñanza o aprendizaje de lectura, donde se plantea claramente si es o no una buena obra. Se resume el punto de vista y se reafirma o se refuta la idea central.

El comentario de texto literario se caracteriza, en primer lugar, por presentar una perspectiva principalmente subjetiva, ya que se expone o expresa la opinión personal del comentador. En segundo lugar, es racional, pues las valoraciones deben respaldarse con argumentos coherentes y concretos. Y por último, por ser un escrito breve y claro.

**Comentamos** con la clase la estructura que debe poseer un comentario de texto.

#### 5. Actividad individual

**Escribo** un comentario del texto dramático de la obra *El rinoceronte*.

##### Planificación

- a. Recopilo información sobre el autor y su obra.
- b. Identifico las ideas principales del texto.
- c. Elaboro un esquema con las ideas principales que abordaré en el comentario del texto.

##### Textualización

- a. Elaboro una síntesis del fragmento. Explico con mis palabras lo que sucede en el texto.
- b. Explico las ideas expuestas a partir de las siguientes preguntas:
  - ¿Qué representan los rinocerontes?
  - ¿Cuál es el comportamiento de los personajes respecto al conflicto?
- c. Elaboro una valoración personal, a partir de las preguntas:
  - ¿Estoy de acuerdo con las ideas expuestas?
  - ¿Qué aprendí de la lectura? (Un párrafo entre 5 y 7 líneas).

**Comparto** con mi docente el comentario de texto.





## Consolidación



### 6. Actividad en pares

**Resolvemos** las actividades.

#### Revisión

- a. Compartimos con una compañera o compañero nuestro comentario para que pueda valorarlo a partir de los siguientes puntos:
  - La información está ordenada con la estructura de un comentario de texto.
  - El comentario presenta un análisis de las partes del texto dramático.
  - Las ideas se comprenden con facilidad.
- b. Agregamos las observaciones y comentarios en una nueva versión del comentario de texto.



#### Publicación

- a. Leemos el comentario de texto dramático sobre la obra *El rinoceronte* para toda la clase.
- b. Prestamos atención a la participación de nuestras compañeras y compañeros cuando no sea nuestro turno.
- c. Entregamos una versión final de nuestro comentario a nuestro docente para que lo evalúe a partir del siguiente instrumento.

## Evaluación

**Marco** con una X según corresponda.

N.º	Criterios	Logrado	En proceso
1.	Posee la estructura de un comentario de texto.		
2.	Evidencia análisis de cada uno de los elementos del texto dramático.		
3.	Evidencia originalidad en las ideas y en los argumentos.		
4.	Presenta ideas claras y coherentes.		
5.	Usa correctamente las normas ortográficas y de puntuación.		



### Actividad en casa

- Investigo sobre las diferentes técnicas e instrumentos para la recolección de información: la encuesta, la entrevista y el cuestionario.





## La recolección de información

### 2. Actividad con docente

Leemos la información.

### Diferencia entre técnica e instrumento para la recolección de datos

Las técnicas de recolección de datos se refieren a las formas o métodos abstractos que el investigador emplea para poder obtener la información que se necesita para comprobar las hipótesis y alcanzar los objetivos de la in-

vestigación, mientras que el instrumento es la herramienta concreta que se utiliza para registrar los datos. Las técnicas determinan la elección del instrumento que se utiliza.

### La encuesta y la entrevista

La entrevista	La encuesta
<ul style="list-style-type: none"> <li>● Se realiza mediante una conversación directa (personal, vía telefónica, correo electrónico, página web o <i>chats</i>).</li> <li>● Lleva preguntas abiertas para poder recolectar datos a profundidad.</li> <li>● Recolecta datos cualitativos.</li> <li>● La cantidad de informantes es menor a la encuesta.</li> <li>● Pueden ser rígidas o flexibles, según los objetivos de la investigación.</li> </ul>	<ul style="list-style-type: none"> <li>● No es necesario que se realice de manera personal; puede enviarse por correo o página web, ya que puede ser autoaplicada.</li> <li>● Predominan las preguntas cerradas, dicotómicas (sí/no) o por ítem; en ocasiones presenta preguntas abiertas. Sin embargo, su enfoque suele ser más cuantitativo.</li> <li>● Sirve para aplicar a una cantidad o muestra amplia de informantes.</li> <li>● Tienden a ser rígidas.</li> </ul>

### Estructura de los instrumentos

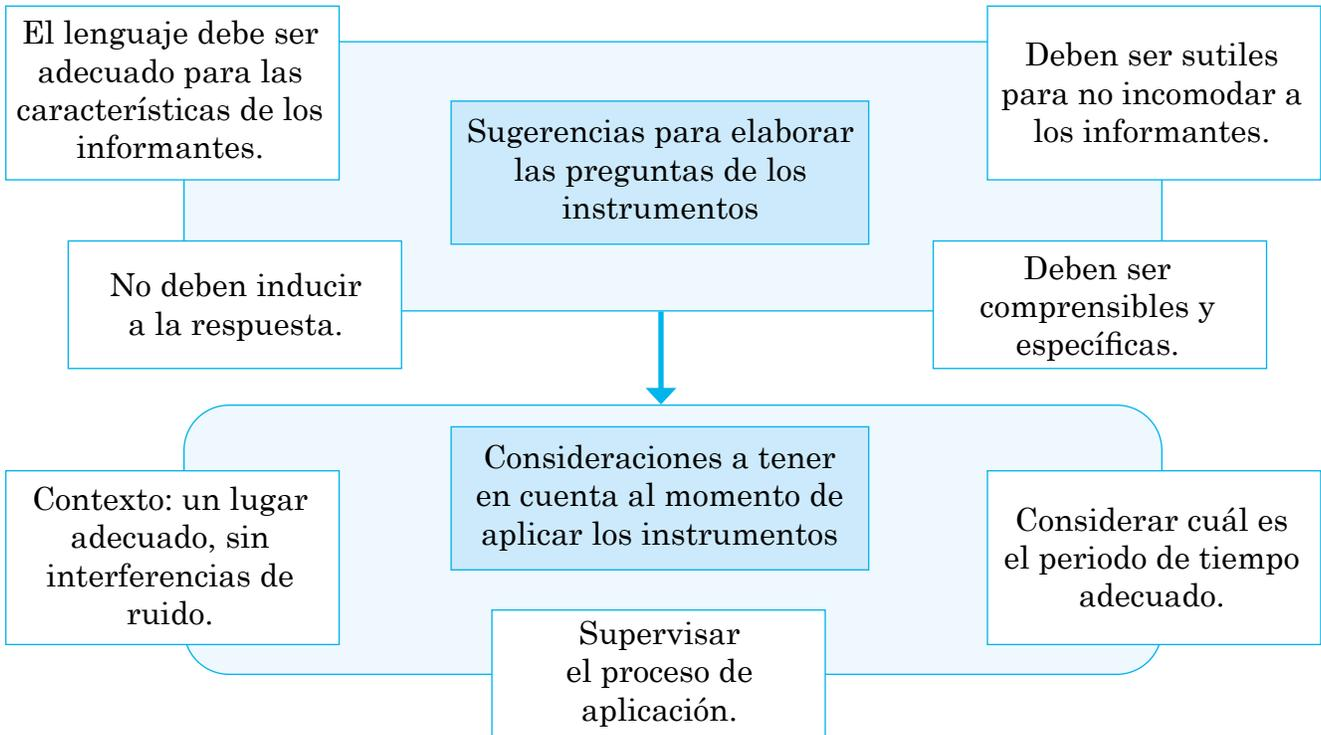
#### Cuestionario de la entrevista

- Datos generales. Información sobre la institución o investigadores, nombre de la investigación, del investigador y del informante.
- Introducción. Saludo, indicaciones y propósito de la entrevista.
- Cuerpo de preguntas. Pueden ser exploratorias (para que el informante hable sobre sus diversas experiencias personales en torno a un hecho o fenómenos), o enfocadas (las preguntas orientan el tema hacia una experiencia particular que puede ser determinante para comprender un fenómeno).
- Cierre. Agradecimiento al informante por aceptar la entrevista.



## Cuestionario de la encuesta

- Datos generales. Información sobre la institución o investigadores, nombre de la investigación y nombre del investigador, información personal del informante (nombre, edad, género, profesión, lugar de nacimiento, lugar de residencia, entre otros). Los datos necesarios del informante son los que están relacionados con las preguntas y las variables de la investigación.
- Introducción. Saludo, propósito del instrumento e indicaciones claras y precisas para responder a las interrogantes.
- Cuerpo de preguntas. Se plantean preguntas cerradas, pero también abiertas, cuando sea necesario. Se comienza con las más sencillas y se termina con las más complejas.



**Completamos** el siguiente cuadro con diferencias entre el cuestionario de entrevista y el cuestionario de encuesta.

Cuestionario de entrevista	Cuestionario de encuesta

**Socializamos** con la clase las principales diferencias entre los tipos de instrumentos de recolección de información.

# Elaboración de cuestionarios y otros

## 3. Actividad en equipo

**Elaboramos** un instrumento de recolección de datos de cada tipo: cuestionario de entrevista y cuestionario de encuesta.

- El cuestionario de entrevista debe contener los siguientes apartados.

1. Datos generales	Institución o centro de estudios: Tema de investigación: Nombre de los investigadores: Nombre del informante:
2. Introducción	Saludo: Indicaciones: Propósito de la entrevista:
3. Cuerpo de preguntas	
4. Cierre	Agradecimiento al informante por aceptar la entrevista:



- El cuestionario de encuesta debe contener los siguientes apartados.

1. Datos generales	
Institución o centro de estudios: _____ Tema de investigación: _____ Nombre de los investigadores: _____ Nombre del informante: _____ Edad: _____ Género: _____ Nivel de estudio: _____ Profesión: _____ Lugar de nacimiento: _____ Lugar de residencia: _____	
2. Introducción	Saludo: Propósito del instrumento: Indicaciones:
3. Cuerpo de preguntas	
4. Cierre	Agradecimiento al informante por aceptar la entrevista:

**Socializamos** con la clase los procesos que seguimos para diseñar cada instrumento.

# La corrección de textos

## 4. Actividad con docente

Leemos la siguiente información.

Uso	Ejemplo
<b>Sino.</b> Es una conjunción adversativa. Se escribe en una sola palabra y se usa para contraponer una idea con otra.	<i>No ganó el balón de oro, <u>sino</u> la bota de goleador.</i>
<b>Si no.</b> Se utiliza para introducir una oración condicional negativa.	<i><u>Si no</u> dices a donde fuiste, te castigarán por toda la semana.</i>

Uso	Ejemplo
<b>Porque.</b> Puede usarse con dos valores: Como conjunción causal y como encabezamiento de las respuestas a las preguntas introducidas por la secuencia <i>por qué</i> .	<i>Juan no fue a jugar fútbol <u>porque</u> se quedó estudiando.</i> <i>¿<u>Por qué</u> hiciste eso? <u>Porque</u> tenía ganas.</i>
<b>Porqué.</b> Sustantivo masculino que equivale a <i>causa, motivo o razón</i> . Puesto que se trata de un sustantivo, se usa normalmente precedido de artículo u otro determinante.	<i>No comprendo el <u>porqué</u> de tu enojo (el motivo o la razón de tu enojo).</i> <i>Hay que averiguar los <u>porqués</u> de este asunto (causas o razones del asunto).</i>
<b>Por qué.</b> Introduce oraciones interrogativas y exclamativas directas e indirectas. Se debe considerar que a diferencia del sustantivo <i>porqué</i> , la secuencia <i>por qué</i> no puede sustituirse por términos como <i>razón, causa o motivo</i> .	<i>¿<u>Por qué</u> no llegaste a la fiesta?</i> <i>¡<u>Por qué</u> lugares más bonitos andamos!</i> <i>No entiendo <u>por qué</u> nos pasó esto.</i>
<b>Por que.</b> La preposición <i>por</i> + el pronombre relativo <i>que</i> . En este caso es más común usar el relativo con artículo antepuesto ( <i>el que, la que</i> ).	<i>Esta es la razón <u>por</u> (la) <u>que</u> te fui a ver.</i>

RAE

Escribimos de forma correcta las siguientes oraciones y luego socializamos.

Ejercicio	Corrección
<i>No es novelista, si no dramaturgo.</i>	
<i>Te multarán sino llevas abrochado el cinturón de seguridad.</i>	
<i>Luchan porque haya un mejor país.</i>	
<i>No sé por que le pasó eso al automóvil.</i>	
<i>Ahora entiendo el por que de la lluvia.</i>	



## Consolidación



### 5. Actividad en equipo

**Compartimos** con nuestras compañeras y compañeros los instrumentos de recolección de información diseñados durante la semana.

**Escuchamos** las observaciones y recomendaciones que los otros equipos hacen de nuestros instrumentos y las **anotamos**.

Cuestionario de entrevista	
Observaciones	Recomendaciones

Cuestionario de encuesta	
Observaciones	Recomendaciones

**Agregamos** las observaciones y recomendaciones a los instrumentos diseñados. **Entregamos** a nuestro docente las últimas versiones de los instrumentos en páginas de papel bond.

### Autoevaluación

**Marco** con una X según corresponda.

N.º	Criterios	Logrado	En proceso
1.	Interpreto la intención comunicativa de actos de habla.		
2.	Identifico características del realismo, sus corrientes, autores y obras.		
3.	Interpreto novelas del realismo: forma y de contenido.		
4.	Comparo y analizo las teorías del teatro contemporáneo.		
5.	Escribo comentarios críticos de textos dramáticos.		
6.	Reconozco las técnicas y la estructura de instrumentos para la recolección de información: cuestionario, encuesta y herramientas virtuales.		



# Practico con tecnología:



## Actividad en pares

Leemos la información.

## Trabajo y tecnología



La crisis endémica de los últimos años ha provocado que busquemos nuevas formas para comunicarnos y la tecnología ha sido de gran ayuda para enfrentar los retos personales y laborales que ha planteado este nuevo tiempo. Por ello, diferentes instituciones han tratado de sacar el máximo provecho de las nuevas tecnologías para ejecutar diversas actividades en forma virtual.

Por tal motivo, es necesario conocer algunos puntos importantes que se deben considerar en el desarrollo de actividades como la entrevista laboral en contextos virtuales.

## Fases del desarrollo de entrevistas laborales en contextos virtuales

### Primera parte

Presentación de la o el entrevistador y la persona entrevistada. El entrevistador explica la razón de la entrevista y hace algunas preguntas para crear un clima de confianza; luego, describe la vacante de trabajo. Este es el momento de las primeras impresiones.



### Segunda parte

El entrevistador analizará si la o el entrevistado cumple con el perfil que se necesita para el empleo. Para eso, preguntará sobre la experiencia laboral, los estudios y las destrezas que el entrevistado posee.

La persona entrevistada debe conocer sobre la empresa y la vacante a la que aspira. El entrevistador debe conocer algunas características, competencias o habilidades de la persona que desean emplear. Así pues, se recomienda investigar previamente cada uno de estos puntos.

### Tercera parte

Es el momento en que la persona que entrevista permite al entrevistado formular preguntas sobre dudas que pudieron generarse durante la entrevista. Lo más recomendable es que se pregunte sobre las siguientes etapas en el proceso de selección, ya que ayuda a comunicar interés de parte del entrevistado.

Luego, ambas partes se despiden. Es importante agradecer la oportunidad y mantener hasta el final una actitud cordial.



## Recomendaciones



### Desarrollamos.

- a. Simulamos una entrevista laboral atendiendo al formato y las recomendaciones anteriores. Para eso, hacemos lo siguiente:
  - Buscamos una oferta laboral en el periódico y simulamos la entrevista sobre ese trabajo.
  - Repartimos los roles de entrevistador y entrevistado. Elaboramos preguntas que estén relacionadas con el tipo de trabajo seleccionado.
- b. Desarrollamos la entrevista en forma virtual utilizando una de las siguientes plataformas: Zoom: <https://zoom.us/> y Microsoft Teams: <https://cutt.ly/hEEtgMI> (otra opción es desarrollar la entrevista de forma presencial atendiendo siempre a las recomendaciones).

Si tenemos acceso a Internet, utilizamos los siguientes enlaces para conocer más sobre la entrevista de trabajo.



Sitio web: *La entrevista de trabajo.*

Disponible en:  
<https://bit.ly/37uhoWU>



Video: *Cómo prepararte para una entrevista de trabajo virtual.*

Disponible en:  
<https://bit.ly/3iuUYuL>

# Unidad 7

## Literatura del siglo XX

1

### Antes de empezar

- Durante la primera mitad del siglo XX se desarrolló una serie de renovaciones en la literatura, que fueron designadas con el nombre de *vanguardias*; estas propiciaron un antirrealismo literario, contrapuesto a la razón, con el propósito de escapar y evadir la realidad. En tal sentido, hubo una búsqueda de creación literaria novedosa y original en la que había mucha libertad de creación para romper con el canon clásico.



## 2

### Aprenderás a...


- a. Identificar y comparar la producción literaria del siglo xx.
- b. Interpretar textos de acuerdo con su contexto de lectura.
- c. Reconocer diferentes sintagmas en oraciones y textos.
- d. Identificar las características y los elementos de un artículo de divulgación.
- e. Revisar y corregir textos propios o ajenos.
- f. Redactar un artículo de divulgación científica.

## 3

### Producto: Un artículo de divulgación científica

El artículo de divulgación científica que escribas será evaluado con los siguientes criterios:

- Ofrece información acorde al tema de investigación.
- Cita a diferentes autoras o autores en el artículo.
- Presenta ideas claras y coherentes.
- Contiene un resumen de los puntos relevantes.
- Hay un uso adecuado de la ortografía.



# Anticipación



## 1. Actividad en equipo

Leemos el siguiente artículo de opinión.

### La delgada línea entre la realidad y la ficción

Cada vez que oigo hablar a cualquier persona sobre alguien a quien sé que en realidad no conoce, me pregunto cuánta ficción está introduciendo en el relato. Y de verdad que no lo hago con premeditación, y ni siquiera por un exceso de **escepticismo**, pero lo cierto es que no puedo evitar creer que todo lo que estoy oyendo dista mucho de ser real. [...] Ahora cualquiera diría que todo vale. A cualquiera se le puede convertir en un mal personaje de ficción. Y no es que uno esté en contra de la **non fiction**, ni mucho menos, el problema es que todo parece indicar que nos lo estamos creyendo. [...]

En septiembre de 1981, Gabriel García Márquez publicó en prensa varios artículos sobre *Crónica de una muerte anunciada*. Sin embargo, no escribió esa historia hasta treinta años más tarde, después de habérsela estado contando a sí mismo y a otras muchas personas durante media vida. [...]

De manera muy significativa y misteriosa, García Márquez cerró el último de esos artículos recordando unas palabras de otro premio Nobel sobre lo que para mí queda escondido

en esa delgada línea que separa, pero también une, la realidad y la ficción.

Durante una entrevista para *The Paris Review*, el famoso periodista George Plimpton le pidió a Ernest Hemingway que revelara algo sobre el proceso de convertir un personaje real en un personaje novelesco, y Hemingway, que conocía bien los peligros que entraña ese tipo de declaraciones, le dio una respuesta que me parece un buen ejemplo de sentido común y de juiciosa distancia: «Si yo explicara cómo se hace eso algunas veces sería un manual para los abogados especialistas en casos de difamación».

Por fortuna, ni Hemingway ni García Márquez revelaron nunca sus secretos, y todavía y para siempre podremos sus lectores disfrutar de todas las verdades que dejaron impresas en sus ficciones. Por desgracia, demasiada gente pretende con sus relatos descubrir la realidad sin darse cuenta de que solo recurren a la perversa costumbre de difamar.

Agustín Celis

**Resolvemos** en el cuaderno y luego **socializamos** los resultados con la clase.

- ¿Cómo la literatura permite combinar realidad y ficción de tal manera que todo parezca creíble? Explicamos.
- ¿Cuál es la importancia de la difamación-ficción para la literatura?
- ¿A qué se refiere Hemingway cuando dice «Si yo explicara cómo se hace eso algunas veces sería un manual para los abogados especialistas en casos de difamación»? Explicamos.
- ¿Podríamos hablar de literatura sin recurrir a la difamación y a la ficción?

### ¿Qué significa...?



**Escepticismo.** Desconfianza o duda de la verdad de algo.

**Non fiction.** Palabra proveniente del inglés utilizada para designar como no ficción al contenido de películas y libros.



## La tertulia literaria

### 2. Actividad con docente

Leemos la información sobre la tertulia.

### La tertulia literaria

Es una conversación que sostiene un grupo de personas sobre un libro o un tema literario, donde se establece un diálogo cordial donde todas y todos pueden emitir sus valoraciones de forma respetuosa y enriquecer su conocimiento con los aportes de los participantes.



### Características de la tertulia

La tertulia se caracteriza por ser informal y realizarse de forma periódica entre personas que tienen un gran interés por hablar sobre un tema en concreto; todo esto con el objetivo de intercambiar distintos puntos de vista, debatir y enterarse de las novedades que surgen en el mundo. El carácter informal es una de las características más importantes de la tertulia, ya que la mayoría de veces se realizan entre conocidos o, al menos, personas con intereses similares.

A estas personas se les valora de la misma manera sin tener en cuenta su origen sociocultural. El diálogo entre personas de distintas culturas promueve una visión más amplia y crítica. También es importante manifestar que la comunicación debe basarse en la sinceridad y el respeto sin coacciones, y por eso todas las personas se pueden expresar libremente.

Leire Mazanas

### Organización de la tertulia literaria

Se organizan en grupos en los cuales se discute la lectura de un texto (previamente seleccionado y determinado el número de páginas que iba leer cada participante o si sería la obra completa).

Las participaciones permiten que el conocimiento se construya en conjunto con los aportes de todas y todos. Además, es necesario que una persona asuma el rol de moderadora o moderador para organizar las participaciones y permitir que todos los presentes emitan sus opiniones, siempre y cuando sean referidas al texto en cuestión.

Algunas tertulias literarias se organizan de forma improvisada cuando algunos amigos, compañeras o conocidos coinciden en un lugar y comienzan a debatir sobre un tema literario.

### ¿Sabías que...?



El vocablo *tertulia* no tiene un origen muy claro, pero muchos expertos mantienen que surgió en honor al escritor y teólogo cristiano Tertuliano (c. 160-c. 220). Las obras que escribió durante largos años se discutían en las academias literarias y también se incluían en la parte alta de los teatros.

Leire Mazanas

## Finalidades de la tertulia

- Fomentar un espacio de discusión sobre obras y temas literarios.
- Propiciar la gestión adecuada del tiempo libre en actividades culturales.
- Promover la lectura y la interpretación de obras literarias.
- Incentivar la investigación literaria.
- Promover la lectura de obras de diferentes géneros, nacionales como internacionales.

### ¿Sabías que...?



En El Salvador uno de los lugares que sirvió para desarrollar tertulias literarias fue el café Bella Nápoles que estaba ubicado en el Centro de San Salvador. En este café se reunieron grandes escritores como Salvador Salazar Arrué, Roque Dalton, Oswaldo Escobar Velado, Pedro Geoffroy Rivas y Roberto Armijo, entre otros.

## 3. Actividad en equipo

**Desarrollamos** lo siguiente.

### Pasos para hacer una tertulia literaria

- a. Elegir el texto literario (una de las obras estudiadas en las unidades anteriores).

---

---

- b. Conversar sobre el contenido y el argumento de la obra.

---

---

- c. Cada participante debe formular un comentario de una parte específica del texto, que le haya gustado o que no le haya gustado, justificando su postura.

---

---

- d. Al terminar el comentario, se debe adecuar el aula de clases para el desarrollo de la actividad.

---

---

- e. Coordinar turnos de participación para los comentarios o puntos de vista, teniendo en cuenta que en cada participación se pueden diferenciar los aportes (a favor o en contra) debido a la interpretación individual del texto.

---

---

- f. En una tertulia literaria deben darse argumentos que refuercen el punto de vista de cada participante.

---

---

**Desarrollamos** la tertulia literaria.

## 4. Actividad en pares

Leemos el texto.

### Contexto del siglo xx

En el siglo xx los artistas se encontraron en una encrucijada en la que querían romper la tradición literaria que se había gestado a lo largo del tiempo, pero especialmente con el realismo del siglo xix, siguiendo la ruptura que provocaron las vanguardias a partir de los diversos cambios políticos, económicos y sociales, provocados por el nuevo siglo.

Los primeros años del siglo xx se caracterizaron por grandes conflictos que cambiaron la forma de pensar de las sociedades. Entre estos se encuentran la Primera Guerra Mundial (entre 1914 y 1918) y la Revolución soviética (en octubre de 1917) que abrían el camino hacia una nueva época donde se esperaba que el régimen económico diera un giro en favor del proletariado.

Después, en 1920, que se vio como una época de recuperación económica, llegó la crisis de 1929 donde la bolsa de valores de Wall Street se desplomó. Esto trajo consigo una nueva época de conflictos que fue acrecentada por las condiciones y reparaciones de guerra impuestas a los vencidos en 1918. Dieron inicio al nacionalismo que trajo consigo sistemas totalitarios como el fascismo y el nazismo que conducirían a una nueva crisis: la Segunda Guerra Mundial.

En el aspecto cultural y científico, predominaron los grandes avances tecnológicos: la aparición del automóvil, el cinematógrafo, el avión, el gramófono, etc.

Todo esto llevó a la sociedad a la modernidad donde se establecía una división entre el antiguo mundo y el nuevo del progreso tecnológico.



A partir de todas estas convulsiones sociales, las escritoras y escritores se replantearon la forma de hacer literatura, dejando a un lado los viejos cánones clásicos y neoclásicos, y establecieron una búsqueda por la literatura que reflejara el deterioro moral y económico de las sociedades.

Es así que surgen nuevas corrientes literarias donde la experimentación de nuevas formas narrativas predominará a lo largo de todo el siglo xx.

### Características generales de la narrativa del siglo xx

- Ruptura con el modelo realista
- Subjetivismo
- Predominio de la voz narrativa en primera persona
- Multiplicación de voces narrativas dentro de la historia
- Pérdida de la importancia de la acción
- Desorden cronológico
- Uso del monólogo interior
- Exigencia de un lector activo







## Consolidación



### 5. Actividad con docente

**Desarrollamos** una tertulia literaria a partir de los siguientes pasos.

**a.** Texto:

- Contexto del siglo xx
- Escritoras y escritores del siglo xx

**b.** Tiempo estimado para la tertulia literaria:

- 1 hora clase

**c.** Tiempo estimado para relectura:

- Diez minutos

**d.** Desarrollo de la tertulia:

- Formular comentarios u opiniones sobre el contexto y las escritoras y los escritores del siglo xx:
  - ¿Qué similitudes o diferencias presenta la narrativa de las escritoras y escritores del siglo xx?
  - Comentamos sobre el uso de la técnica narrativa del monólogo interior desarrollada en esta época.
  - ¿Cuáles son los aspectos más innovadores que presentan las narradoras y los narradores del siglo xx?
- Respetamos las participaciones de todas y todos; comentamos de forma respetuosa los puntos de vista de la clase.
- Tomamos apuntes sobre la discusión. Hacemos una síntesis de los puntos tratados y de las ideas principales de la literatura del siglo xx.

**e.** Conclusiones generales de la tertulia:

- ¿Cuáles son las valoraciones positivas o negativas de la manera de crear literatura de las figuras del siglo xx?
- ¿Qué aspectos de la forma de escribir de los autores del siglo xx podrían retomar las escritoras y escritores actuales?
- Comentamos sobre cuál de las escritoras y escritores del siglo xx quisiéramos conocer más y leer sus obras.




**Comentamos**, de forma general, cuáles son las ventajas de estudiar la literatura a partir de tertulias.



### Actividad en casa

- Socializo con mis familiares los nombres y características de las escritoras y escritores del siglo xx.
- Investigo comentarios y valoraciones sobre la obra *Ensayo sobre la ceguera* de José Saramago.
- Investigo qué son los sintagmas.



# Anticipación



## 1. Actividad en pares

Leemos el texto.

### El viejo y el mar

Los pescadores llamaban bonitos a todos los peces de esa especie, y solo distinguían entre ellos por sus nombres propios cuando venían a cambiarlos por carnadas. [...] El sol calentaba fuertemente y el viejo lo sentía en la parte de atrás del cuello, y sentía el sudor que le corría por la espalda mientras remaba.

«Podiera dejarme ir a la deriva —pensó—, y dormir, y echar un lazo al dedo gordo del pie para despertar si pican. Pero hoy hace ochenta y cinco días que no cae nada, y tengo que aprovechar el tiempo».

Justamente entonces, mientras vigilaba los sedales, vio que una de las varillas se sumergía vivamente. [...]

Era el peso del pez, y dejó que el sedal se deslizara abajo, abajo, llevándose los dos primeros rollos de reserva. [...] —¡Qué pez! —dijo—. Lo lleva atravesado en la boca, y se está yendo con él.

—Ojalá estuviera aquí el muchacho —dijo en voz alta—. Voy a remolque de un pez grande, y yo soy la bita de remolque. Podría amarrar el sedal. Pero entonces pudiera romperlo.

Debo aguantarlo todo lo posible y darle sedal

cuando lo necesite. Gracias a Dios, que va hacia adelante, y no hacia abajo. No sé qué haré si decide ir hacia abajo. Pero algo haré. «Piensa en esto; piensa en lo que estás haciendo. No hagas ninguna estupidez». A poco, dijo en voz alta:

—Ojalá estuviera aquí el muchacho. Para ayudarme y para que viera esto.

Puedo hacer muchas cosas. Pero, cuatro horas después, el pez seguía tirando, llevando el bote a remolque, y el viejo estaba todavía sólidamente afincado, con el sedal atravesado a la espalda.

—Eran las doce del día cuando lo enganché —dijo—. Y todavía no lo he visto ni una sola vez.

«No puedo hacer nada con él, y él no puede hacer nada conmigo —pensó—. Al menos mientras siga este juego». [...]

Luego reflexionó:

«Nadie debiera estar solo en su vejez —pensó—. Pero es inevitable. Tengo que acordarme de comer el bonito antes de que se eche a perder, a fin de conservar las fuerzas. Recuerda: por poca gana que tengas, tendrás que comerlo por la mañana. [...]

Ernest Hemingway

**Respondemos** en el cuaderno y luego **compartimos** con la clase.

- ¿Cómo se identifica el uso del monólogo en el texto?
- ¿Cómo describe el personaje su estado emocional durante la lucha con el pez?
- ¿Qué significa la frase «No puedo hacer nada con él, y él no puede hacer nada conmigo —pensó—. Al menos mientras siga este juego»?
- ¿Qué opinión tiene el viejo sobre el sentimiento de soledad y la inevitable posibilidad de la muerte? Explicamos.



## Lectura de obras literarias

### 2. Actividad en equipo

Leemos el texto.

### Ensayo sobre la ceguera

Se iluminó el disco amarillo. De los coches que se acercaban, dos aceleraron antes de que se encendiera la señal roja. [...] Los conductores, impacientes, con el pie en el pedal del embrague, mantenían los coches en tensión, avanzando, retrocediendo, como caballos nerviosos que vieran la fusta alzada en el aire. [...]

Al fin se encendió la señal verde y los coches arrancaron bruscamente, pero enseguida se advirtió que no todos habían arrancado. El primero de la fila de en medio está parado, tendrá un problema mecánico. [...] El nuevo grupo de peatones que se está formando en las aceras ve al conductor inmovilizado braceando tras el parabrisas mientras los de los coches de atrás tocan frenéticos el claxon. Golpean impacientemente los cristales cerrados. [...] Estoy ciego. Estoy ciego, estoy ciego, repetía con desesperación mientras le ayudaban a salir del coche. Eso se pasa, ya verá, eso se pasa enseguida, a veces son nervios, dijo una mujer. Por favor, que alguien me lleve a casa. Y el coche, preguntó una voz. Yo conduciré y llevaré al señor a casa. Dígame dónde vive, por favor, al mismo tiempo se oyó que el motor se ponía en marcha. [...] Tal como había dicho el ciego, su casa estaba cerca. [...] Hay alguien en su casa que pueda encargarse de usted, y el ciego respondió: No sé, mi mujer no habrá llegado aún del trabajo, es que yo hoy salí un poco antes, y ya ve, me pasa esto. [...]

Al llegar la mujer a la casa lo encuentra dormido, él abre sus ojos mientras ella le dice sonriendo, vaya has despertado al fin, dormilonazo. Estoy ciego, no te veo. Por favor, no me asustes, mírame, estoy aquí, la luz está encendida. Sé que estás ahí, te oigo, te toco, supongo que has encendido la luz, pero estoy



ciego. Ella rompió a llorar, se agarró a él. Dónde has dejado el coche. [...] Pero tú así como estás no podías conducir, o ya estabas en casa cuando... No, fue en la calle, cuando estaba parado en un semáforo, alguien me hizo el favor de traerme, el coche se quedó ahí, en la calle de al lado. Bueno, entonces bajaremos, me esperas en la puerta y yo voy a buscarlo. La mujer salió corriendo. [...]

[...] la mujer regresa nerviosa. Tu santo protector, esa alma de Dios, se ha robado el coche. Tomaron un taxi y se quedaron en silencio hasta llegar al consultorio del médico.

La mujer explicó a la recepcionista que era la persona que había llamado hacía media hora por la ceguera del marido, y ella los hizo pasar a una salita donde esperaban otros enfermos. Estaban un viejo con una venda negra cubriéndole un ojo, un niño que parecía estrábico y que iba acompañado por una mujer que debía de ser la madre, una joven de gafas oscuras, otras dos personas sin particulares señales a la vista, pero ningún ciego, los ciegos no van al oftalmólogo. [...]

El médico personalmente ayudó al enfermo a acomodarse, y luego, tocándole la mano, le habló directamente. A ver, cuénteme lo que le ha pasado. El ciego explicó lo que le había sucedido hasta perder la vista. Lo veo todo blanco, doctor. El médico le preguntó, nunca le había ocurrido nada así o algo parecido,

Nunca, doctor, ni siquiera llevo gafas. Bueno, vamos a ver esos ojos. La mujer se acercó al marido, le puso la mano en el hombro, dijo, Verás cómo todo se arregla. [...]

No le encuentro ninguna lesión, tiene los ojos perfectos. Si, como dice, mis ojos están perfectos, por qué estoy ciego. Por ahora no sé decirselo, vamos a tener que hacer exámenes más minuciosos y los acompañó hasta la puerta de salida. [...]

Cuando salió el viejo de la venda negra, y la enfermera dijo que no había más pacientes en la sala de espera. [...]

Al ladrón del coche lo llevó un policía a casa, no por ser un empedernido ladrón sino para que el pobre hombre no tropezara con algo, ya que al momento de conducir por la ciudad, también se había quedado ciego. [...]

La chica de las gafas oscuras, cuyo oficio era la prostitución, también fue llevada a casa de sus padres por un policía, pero lo picante de las circunstancias es dónde la ceguera se manifestó. Salió gritando de un hotel, alborotando a los clientes, mientras el hombre que estaba con ella intentaba escabullirse embutiéndose trabajosamente los pantalones, moderaba, en cierto modo, el dramatismo obvio de la situación. [...]

Diferente fue lo que pasó con el oculista, no solo porque estaba en casa cuando le atacó la ceguera, sino porque, siendo médico, no iba a entregarse sin más a la desesperación. Realmente, un oftalmólogo ciego no serviría para mucho, pero tenía que informar a las autori-

dades sanitarias, avisar de lo que podría estar convirtiéndose en una catástrofe nacional. La mujer del médico se enteró en seguida, ya que con el tiempo y la intimidad, las mujeres de los médicos acaban también por entender algo de medicina. [...]

El ministerio de oftalmología quería saber la identidad de los pacientes que habían estado el día anterior en su consultorio, el médico respondió que en sus respectivas fichas clínicas figuraban todos los elementos de identificación, el nombre, la edad, el estado civil, la profesión, el domicilio, y terminó declarándose dispuesto a acompañar a la persona o personas que fuesen a recogerlos.

La comisión actuó con rapidez y eficacia. Antes de que anoheciera ya habían sido recogidos todos los ciegos de que había noticia, y también cierto número de posibles contagiados. Los primeros en ser trasladados al manicomio desocupado fueron el médico y su mujer. Los otros llegaron juntos. Los habían recogido en sus casas, uno tras otro, el del automóvil fue el primero, el ladrón que lo robó, la chica de las gafas oscuras, el niño estrábico.

Tengo que abrir los ojos, pensó la mujer del médico. A través de los párpados cerrados, las distintas veces que se despertó durante la noche. No estoy ciega, murmuró, y luego, alarmada, se incorporó en la cama, podía haberlo oído la chica de las gafas oscuras, que ocupaba la cama de enfrente. Estaba durmiendo. Se oyó la voz áspera del altavoz, Atención, atención, se comunica que la comida ha sido depositada a la entrada, y también los productos de higiene y de limpieza, tienen que salir primero los ciegos a recogerlo, el ala de los posibles contaminados será informada en el momento oportuno, atención, atención, tienen la comida a la entrada, saldrán primero los ciegos. [...]

Las protestas fueron amortiguándose poco a poco, alguien llegado de la otra sala apareció

preguntando si quedaba algo de comida, alguien le respondió. Ni migajas, y alguien más, mostrando buena voluntad, dulcificó aquella negativa perentoria. Puede que luego llegue algo. No llegó. Se cerró la noche.

Cuando despertó a la mañana siguiente, muy temprano, como solía, sus ojos veían tan cla-

ramente como antes. Los ciegos de la sala dormían aún. Pensó en cómo decirles que veía, si convocarlos a todos y anunciarles la novedad, quizá fuese preferible hacerlo de una manera discreta, sin alardes, contarles, por ejemplo, como sin darle importancia. [...]

**José Saramago**

**Resolvemos.**

a. ¿En qué momento el primer personaje se da cuenta de que se ha quedado ciego? Explicamos y ejemplificamos.

---

---

---

---

b. Alguien se ofrece a llevar al ciego a su casa, pero al dejarlo ahí decide robarle su auto. ¿Qué aspecto de la humanidad consideramos que refleja al autor?

---

---

---

---

c. El primer ciego describe su ceguera como una leche blanca en sus ojos, ¿consideramos que la ceguera plasmada en la obra es una alegoría de la ceguera en la que vive la humanidad?

---

---

---

---

---

---

---

---

**¿Sabías que...?** ✓

La alegoría es una figura literaria que consiste en expresar un pensamiento por medio de una o varias imágenes o metáforas a través de las cuales se pasa de un sentido literal a un sentido figurado.

d. Valoramos la actitud de las autoridades sanitarias, quienes aún sin conocer nada de la ceguera deciden aislar a los ciegos en un manicomio.

---

---

---

---

**Socializamos** las respuestas con la clase y **expresamos** una conclusión general.

# El análisis sintagmático

## 3. Actividad con docente

Leemos la siguiente información.

### El sintagma nominal

Es una palabra o un conjunto de palabras cuyo núcleo es un sustantivo, una palabra sustantivada o un pronombre.

Ejemplos:

- *El caballo corre velozmente.*
- *Encontré unos documentos.*
- *Mi amigo canta muy bien.*

### El sintagma preposicional

Es un grupo de palabras que se introducen por una preposición y cuyo núcleo puede ser un sustantivo, un adverbio o un adjetivo calificativo:

- *Las aves cantan por la mañana.*
- *El programa de televisión estuvo interesante.*
- *Ella sueña con su futuro.*

### El sintagma adjetival

Es una palabra o conjunto de palabras cuyo núcleo es un adjetivo calificativo:

- *Tu camisa azul me gusta.*
- *Dijo palabras hermosas.*

### El sintagma adverbial

Es el sintagma que tiene como núcleo un adverbio:

- *Marcela llegó pronto.*
- *Andrés estaba cerca de la ciudad.*

### El sintagma verbal

Es la palabra o conjunto de palabras cuyo núcleo es un verbo, y cuyo sintagma es elemental para estructurar a una oración:

- *La mesa está limpia.*
- *Los perros ladran.*

Identificamos y clasificamos en el cuaderno los sintagmas del siguiente texto.

No estoy ciega, murmuró, y luego, alarmada, se incorporó en la cama, podía haberlo oído la chica de las gafas oscuras, que ocupaba la cama de enfrente. Estaba durmiendo. Se oyó la voz áspera del altavoz, atención, atención, se comunica que la comida ha sido depositada a la entrada, y también los productos de higiene y de limpieza, tienen que salir primero los ciegos a recogerlo. [...]

#### Recuerda...

Las preposiciones son las siguientes: *a, ante, bajo, cabe, con, contra, de, desde, en, entre, hacia, hasta, mediante, para, por, según, sin, so, sobre y tras; durante, mediante, vía y versus.*

Compartimos con nuestro docente la clasificación de los sintagmas.



## Consolidación



### 4. Actividad individual

Leo el texto.

### La metamorfosis

Tiene que irse —dijo la hermana—, es la única posibilidad, padre. Solo deseche la idea que se trata de Gregorio. El haberlo creído durante bastante tiempo ha sido nuestra auténtica desgracia, pero ¿cómo es posible que sea Gregorio? Si fuese Gregorio, hubiese comprendido hace tiempo que una convivencia entre personas y semejante animal no es posible, y se hubiese marchado por su propia voluntad. [...]

—¡Mira, padre —gritó de repente— ya empieza otra vez!

[...] había comenzado a darse la vuelta para regresar a su habitación. [...]

Cuando ya estaba en la puerta volvió la cabeza, [...] notó que detrás de él nada había cambiado, solo la hermana que se había levantado. Su última mirada acarició a la madre que, por fin, se había quedado profundamente dormida. A penas entró en su habitación cerró la puerta y echaron la llave. [...]

«¿Y ahora?», se preguntó Gregorio, y miró a su alrededor en la oscuridad.

Pronto descubrió que ya no se podía mover. [...] Bien es verdad que le dolía todo el cuerpo, pero le parecía que los dolores cada vez se volvían más y más débiles y, al final, desaparecían por completo. Apenas sentía la manzana podrida pegada en su espalda y la infección que se producía a su alrededor, cubiertas ambas por un suave polvo. Pensaba en su familia con cariño y emoción; su decisión de que tenía que desaparecer era más decidida que la de su hermana. A continuación, contra su voluntad, su cabeza se desplomó contra el suelo y sus orificios nasales exhalaban el último suspiro.

Por la mañana llegó la empleada y, al comenzar con las labores de limpieza, encontró inmóvil a Gregorio en el piso de su habitación. Cuando intentó tocarle para que se moviera de lugar se dio cuenta que estaba sin vida y exclamó —¡Fíjense que está muerto, está muerto del todo!

—Bueno —dijo el señor Samsa—, ahora podemos dar gracias a Dios —se santiguó y las tres mujeres siguieron su ejemplo. [...]

Frank Kafka


**Respondo** en el cuaderno y luego **comento** con la clase.

- ¿De qué manera se identifican los sentimientos de rechazo en Gregorio?
- ¿En qué momento experimenta angustia, soledad y rechazo?
- ¿De qué manera es víctima de una situación irracional y desconocida?
- ¿Qué semejanzas puedes encontrar en esta historia con la realidad?



### Actividad en casa

- Investigo en qué consiste un artículo de divulgación científica y cuáles son sus características.



# Anticipación



## 1. Actividad en equipo

Leemos el texto.

### La tecnología ARNm de las vacunas anti-COVID-19 podría ser útil para combatir otros virus

*Tras los éxitos clínicos, algunos expertos esperan que la tecnología ARNm tras las nuevas vacunas contra el coronavirus también pueda **inocular** contra patógenos como la gripe estacional o el VIH.*

Las vacunas han avanzado mucho desde que el médico Edward Jenner utilizó pus de una ampolla infectada para crear la primera vacuna contra la viruela en 1796. Con todo, las vacunas casi siempre han utilizado una parte del propio patógeno, hasta que la COVID-19 puso una tecnología emergente en el punto de mira. Ahora, algunos expertos prevén que la tecnología conducirá a nuevas vacunas contra virus como la gripe o el VIH.

La tecnología se basa en el ARN mensajero, una molécula portadora de código genético; dos de las vacunas anti-COVID-19 autorizadas para su uso de emergencia en España se basan en ella. Ambas vacunas, creadas de forma independiente por Moderna y por una colaboración entre Pfizer y BioNTech, se desarrollaron en cuestión de días y los ensayos clínicos demostraron que las dos son eficaces.

Algunos expertos consideran que las vacunas de ARNm son la clave para unos programas de vacunación más rápidos o eficaces, ya que pueden hacer frente a varios virus con una sola dosis o proteger contra enfermedades difíciles.

«Se ha demostrado que la tecnología es segura y eficaz, y todo el mundo en el planeta Tierra la conoce, salvo los antivacunas», afirma Derrick Rossi, biólogo y emprendedor biotecnológico que cofundó Moderna y que ya ha abandonado la compañía.

En enero, Moderna prometió crear nuevos programas para desarrollar vacunas de ARNm contra el virus Nipah, el VIH y la gripe, sumándose a sus proyectos de vacunas que ya incluían más de 20 iniciativas con ARNm. Pfizer también está trabajando en más vacunas de ARNm, entre ellas una contra la gripe estacional, señala Phil Dormitzer, director científico de la empresa y vicepresidente de vacunas virales. Decenas de fabricantes y laboratorios de todo el mundo están trabajando en iniciativas similares. [...]

Jillian Kramer

Resolvemos en el cuaderno.

- ¿De qué avance científico nos informa el artículo?
- ¿La información se comprende con facilidad? Explicamos.
- ¿El texto cita a personas expertas en el tema? ¿Por qué es importante hacer esto? Explicamos.

Compartimos las respuestas con la clase.

#### ¿Qué significa...?

**ARNm.** Ácido ribonucleico, su función es la de transmitir el mensaje de la información genética.

**Inocular.** Introducir en un organismo una sustancia que contiene gérmenes de una enfermedad.





## El artículo de divulgación científica

### 2. Actividad con docente

Leemos la siguiente información.

### El artículo de divulgación científica

El artículo de divulgación científica es un tipo de texto que informa sobre descubrimientos científicos o avances tecnológicos. Su principal función es brindar conocimientos de especialización científica por medio de una presentación textual breve y sencilla.

#### Lenguaje

- Su redacción es sencilla, elaborada para la comprensión de cualquier público.
- Presenta un lenguaje sencillo para que sea de fácil comprensión para todo tipo de lector, especializado o no.



#### Características

- Le facilita al lector la formación de su propia opinión sobre la información.
- Se presta para formular opiniones y valoraciones.
- Se presta para desarrollar debates entre personas expertas.
- Puede presentarse en ensayos, comentarios, artículos, revistas y publicaciones de sitios web.

#### Estructura

Título	Introducción	Desarrollo	Conclusión
Este debe ser breve, corto y llamativo.	Se presenta el tema y se hace referencia a por qué es importante el estudio del mismo.	Es todo el contenido del artículo, donde se explica el tema y las fuentes consultadas.	Se resume la información y se presentan las conclusiones obtenidas a partir de la investigación.

Resolvemos de forma oral.

- Explicamos con nuestras palabras qué es un artículo de divulgación científica.
- ¿Cuáles características de este tipo de texto son las que presenta el texto de la *actividad 1*?
- ¿Cuál es la importancia de elaborar este tipo de textos?

### 3. Actividad en equipo

Leemos el texto y escribimos el nombre de cada parte.

#### Descubren un nuevo órgano sensorial para el dolor

El dolor es una causa común de sufrimiento que resulta en un coste sustancial para la sociedad. [...] Pese a ello, la sensibilidad al dolor es también necesaria para la supervivencia y tiene una función protectora: provocar las reacciones reflejas que eviten que nos hagamos daño, como la de alejar la mano de forma instintiva cuando la acercamos a una llama o nos cortamos con un objeto afilado.

Hasta el momento se sabía que la percepción de una señal dolorosa estaba asociada a la existencia de unas neuronas especializadas en la recepción del dolor denominadas nociceptores. Ahora, un grupo de investigadores del Instituto Karolinska, en Suecia, ha descubierto un nuevo órgano sensorial que puede detectar daños mecánicos dolorosos.

El órgano en cuestión estaría formado por un conjunto de células gliales con múltiples y largas protuberancias que forman un órgano similar a una malla dentro de la piel. Las llamadas células gliales forman parte del tejido nervioso y complementando a las neuronas, son capaces de percibir los cambios ambientales.

El estudio describe este recién descubierto órgano, cómo está organizado junto con los nervios sensibles al dolor en la piel; y cómo la activación del órgano produce los impulsos eléctricos en el sistema nervioso que motivan reacciones reflejas y la experiencia de dolor. Las células que componen el órgano son muy sensibles a los estímulos mecánicos.

«Nuestro estudio muestra que la sensibilidad al dolor no se produce solo en las fibras nerviosas de la piel, sino también en este órgano sensible al dolor recientemente descubierto. El descubrimiento cambia nuestra comprensión de los mecanismos celulares de la sensación física y puede ser importante en la comprensión del dolor crónico», explica Patrik Ernfors, profesor del Departamento de Bioquímica y Biofísica Médica del Instituto Karolinska y autor principal del estudio.

Hasta el momento se había pensado que el dolor se iniciaba exclusivamente por la activación de terminaciones nerviosas libres en la piel. En contraste con este paradigma, el descubrimiento de este órgano podría abrir la puerta a una manera completamente distinta de comprender cómo los seres humanos percibimos los estímulos externos en general, lo que también podría tener un gran impacto en el desarrollo de nuevos analgésicos que puedan mejorar la vida de millones de personas en el mundo.

Oscar Castellero Mimenza

Mostramos a nuestro docente el trabajo hecho y escuchamos sus comentarios.

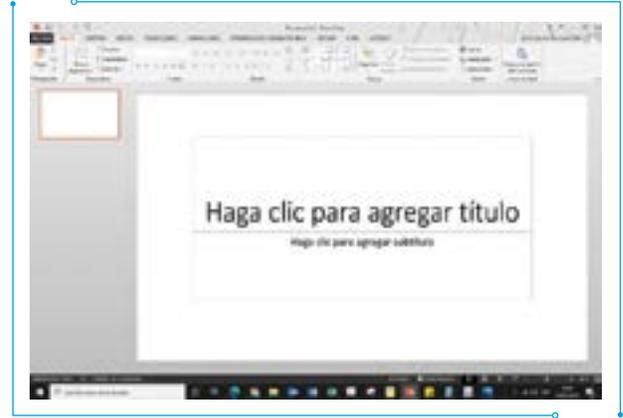
# Recursos tecnológicos en exposiciones orales

## 4. Actividad con docente

Leemos la información.

### Presentaciones con diapositivas

En la actualidad, con el auge de la informática, los formatos para hacer presentaciones o exposiciones han cambiado, ya que se ha pasado del rotafolio y de los carteles al uso de las diapositivas que se elaboran en diferentes programas, dependiendo de las preferencias de las personas. En muchos casos el programa PowerPoint es una herramienta sencilla y de mucha ayuda para hacer una exposición, pero al momento de hacerla se deben atender ciertas recomendaciones como las siguientes:



### El formato

La combinación de colores —tanto del fondo como del texto— debe facilitar la lectura. Si la presentación se proyectará en ambientes claros, se deben utilizar fondos claros con texto oscuro. Para los ambientes oscuros es preferible utilizar fondos que sean oscuros con texto en colores claros. Es recomendable evitar colores intensos, ya sea para el texto o para el fondo.

### El contenido

El contenido de cada diapositiva debe ser simple y concreto, sin un lenguaje rebuscado. Lo recomendable para cada diapositiva de la presentación es lo siguiente:

- Incluir un tema o una palabra clave en relación con el contenido de la diapositiva.
- Cada diapositiva debe contener una idea principal y otras que dependan de ella.
- No sobrepasar las 50 o 70 palabras por diapositiva (dependerá del tamaño de la letra).
- El número de diapositivas dependerá del tema a tratar y del tiempo disponible para desarrollarlo.





## Las ilustraciones

Las imágenes, ilustraciones, tablas y gráficos cumplen una función nemotécnica, ya que sintetizan la información y son más atractivos al público que las palabras. Son útiles como elementos fáciles de recordar.

Las imágenes pueden ir acompañadas de texto; sin embargo, cuando se trata de tablas o gráficos, lo preferible es que no se incluya texto, a menos que sea necesario agregar algo como una interpretación breve; en ese caso, bastará con colocar una idea que oriente a quien expone. Es importante recordar que el propósito de las presentaciones es optimizar el tiempo y ser un apoyo para la persona que expone. Por lo tanto, no deben contener toda la información que se explicará.



## Tipo de fuente


Además de la brevedad del contenido, el tipo de letra y el tamaño son muy importantes para que el público pueda leer e interpretar el mensaje que se da a conocer. Como recomendación, el tipo de letra puede ser Calibri, Dubai Medium y Century Gothic; de la misma forma, el tamaño recomendable para la fuente puede ser 32 o 36 como mínimo para los títulos y 20 o 24 para el texto.



## Lenguaje

Se debe adecuar el contenido, la forma del discurso o el tipo de lenguaje que se utiliza. A modo de ejemplificación, cuando se tiene que presentar un trabajo de investigación, se debe utilizar un tono y un lenguaje formal.

Por otro lado, cuando se trata de una presentación de clase, existe la posibilidad de hacer la presentación más dinámica y ocurrente para mantener la atención de las compañeras y compañeros de aula.



**Comentamos** con la clase la importancia de hacer presentaciones que cumplan con todos los criterios anteriores.



## Consolidación



### 5. Actividad en equipo

**Hacemos** una exposición sobre los dos artículos de divulgación científica estudiados.

Artículos de divulgación científica:

- La tecnología ARNm de las vacunas anti-COVID-19 podría ser útil para combatir otros virus.
- Descubren un nuevo órgano sensorial para el dolor.

### Planificación

- a. Seleccionamos un artículo de divulgación científica.
- b. Leemos el artículo e identificamos las partes que lo conforman.
- c. Identificamos las ideas principales.
- d. Interpretamos el contenido.

### Textualización

- a. Creamos una presentación en PowerPoint o elaboramos apoyos visuales como carteles o un rotafolio.
- b. Redactamos la siguiente información:
  - Temática a exponer
  - Nombre del artículo de divulgación científica
  - Partes del artículo
  - Ideas principales
  - Conclusiones

### Revisión

- a. Revisamos que los materiales para la exposición cumplan con los siguientes criterios:
  - Se usan colores y tamaños de letra adecuados.
  - Los títulos son claros.
  - Presenta la cantidad adecuada de información.
  - Las imágenes ayudan a comprender mejor el texto.

### Exposición

- a. Exponemos la información sobre el artículo de divulgación científica seleccionado.
- b. Al finalizar las exposiciones, hacemos valoraciones sobre las de los demás equipos.



### Actividad en casa

- Indago en qué consiste una investigación científica.
- Investigo qué es y cuál es la función de un marco conceptual.
- Busco un ejemplo de artículo de divulgación científica que sirva de modelo para el texto que produciré.





## La investigación científica

### 2. Actividad con docente

Leemos la siguiente información.

#### La investigación científica

Es un proceso ordenado que necesita de análisis y variados estudios por medio de los cuales se aplican criterios y métodos de investigación.

#### Características

- La indagación es objetiva, lo cual permite al máximo discriminar la información para resolver efectivamente el problema de investigación.
- Permite desarrollar una metodología para facilitar la indagación de la temática propuesta. Da lugar a verificar, comprobar o refutar un tema por medio de las conclusiones finales.
- Por su carácter innovador, es posible generar nuevos conocimientos o temas de investigación utilizando conocimientos de previas investigaciones para mejorar los resultados en el futuro.
- El conocimiento generado en otra investigación es citado o consultado por otros expertos para producir la teoría que utilizará en sus propias indagaciones.



#### Planificación de la investigación

- Se especifica el tema que se desea investigar y se determina porqué y el cómo de la investigación.
- Se delimita el problema o el objeto de estudio de la investigación.
- Se determina el momento en el que se indaga la teoría necesaria para tener las bases conceptuales que definirán el problema a resolver.
- Se determina el método para saber el procedimiento que se realizará y cómo se validará la información obtenida.
- Se resuelven algunas situaciones de operatividad como los recursos que serán necesarios para la investigación y el cronograma de actividades a cumplir.

#### Ejecución de la investigación

- Es la ejecución de la investigación para lograr los objetivos que se hayan propuesto en la planificación y se lleva a la práctica todo lo acordado por escrito.
- También se presentan los resultados de la investigación, los cuales se redactan en pasado y se expone el informe, describiendo los procesos realizados.
- Se ofrece una conclusión general con posibles propuestas de mejora o dando la pauta para futuras investigaciones.

**Hacemos** un esquema sobre la investigación científica, sus características y sus etapas.

**Compartimos** el esquema con la clase.

### 3. Actividad individual

**Escribo** una lista de posibles temas científicos sobre los que quisiera investigar.

N.º	Tema	Ideas sobre el tema
1.		
2.		
3.		
4.		
5.		

**Comparto** con la clase mis posibles temas de investigación.



# El marco conceptual

## 4. Actividad con docente

Leemos la siguiente información.


### El marco conceptual de una investigación

También es conocido como marco teórico, marco referencial o marco teórico-práctico. Es el que le da el soporte teórico al tema de investigación, sistematizando la información para exponer diversos aportes que otros investigadores han realizado sobre el mismo problema de investigación.

Rodrigo Barrantes Echeverría

### Función

- Genera el sustento teórico que explicará las relaciones de las variables que sostiene el problema de investigación.
- Marca el rumbo de la investigación.
- Aporta el fundamento de conocimiento a las preguntas de investigación que se generan durante el proceso.
- Facilita el generar criterios para la interpretación del problema.
- Permite la visualización de errores teóricos en investigaciones previas para poder refutar la teoría o resolver el problema.



### Características

- Contribuye a delimitar el problema para facilitar el desarrollo del tema de investigación.
- Se origina a partir de conocimientos previos, por lo cual permite seleccionar la información pertinente.
- Contiene la teoría relacionada con el tema para enlazarlo con los resultados.
- Se genera a partir de conocimientos generales para llegar a datos puntuales.

#### ¿Sabías que...?

En toda investigación bibliográfica debe existir un marco teórico que exponga de forma clara, coherente y breve la teoría que sustenta toda la investigación. Por ello, son de suma importancia todos los datos sobre las referencias consultadas.

**Escribimos** una pregunta (con la respuesta) sobre la función y las características del marco conceptual.

**Compartimos** las preguntas y las respuestas con la clase.

## 5. Actividad en pares

Leemos.

Ejemplo de marco conceptual:

### El calentamiento global

¿Se está calentando realmente el planeta? «La temperatura de la Tierra ha subido 0,6 °C en el último siglo, mucho más que en los pasados mil años; si las temperaturas del planeta suben entre 1 y 2 grados centígrados en promedio, los cultivos en las regiones tropicales serán menos productivos, lo cual incrementará el riesgo de hambrunas en estas zonas.

Actualmente, 13 millones de hectáreas de bosques se pierden cada año en el mundo equivalentes a 36 campos de fútbol por minuto; más de 40 % de los bosques de América Latina ha sido destruido en los últimos 30 años; 17 % de la selva amazónica, el pulmón vegetal del mundo, ha sido deforestado en las últimas cuatro décadas; 50 % de los ríos de América Latina están contaminados y solo 14 % de las aguas residuales son tratadas; 400 mil kilómetros cuadrados de glaciares en el Ártico se están derritiendo; 27 mil especies animales y vegetales desaparecen cada año y solo 1 % del agua del planeta está fácilmente disponible para los humanos.

«Para 2025, dos tercios de la población enfrentarán problemas de acceso al agua» (Revista Estampas, edición 27 de abril de 2008). Estas cifras preocupan y son el resultado del descui-

do a nivel ambiental que hemos tenido todos los seres humanos desde hace ya cientos de años. Estos hechos son producto de un fenómeno reconocido como el calentamiento global que es el incremento progresivo en la temperatura de la Tierra, principalmente atribuido a la emisión de gases tóxicos por parte de las actividades industriales y domésticas del hombre.

De acuerdo con informes once de los años más calurosos registrados desde 1850 ocurrieron entre 1995 y 2006. Durante la última era glacial, nuestro planeta tenía una temperatura media apenas de cinco grados menor a la actual.

Miles de eventos suceden desde que el calor ha ido en aumento. El Servicio Mundial de Vigilancia de Glaciares, con sede en Zurich, Suiza, reveló que los glaciares europeos habían perdido la mitad de su volumen desde 1850.

Igualmente, en octubre de 2007 investigadores británicos demostraron que las temperaturas más elevadas habían sido causa de un aumento de 2.2 % en la humedad de la Tierra a lo largo de las tres últimas décadas.

**Mariel Machillanda E.**

**Resolvemos** en el cuaderno.

- ¿Cómo se evidencia la siguiente característica del marco teórico en el texto: contiene la teoría relacionada con el tema propuesto para enlazarlo con los resultados?
- ¿Por qué la información presentada en el texto es veraz? Explicamos.

**Compartimos** las respuestas con la clase.

# La corrección ortográfica de textos



## 6. Actividad con docente

Leemos la siguiente información.

### Uso de *a*

La preposición *a* tiene entre sus usos el de introducir complementos oracionales, que pueden indicar tiempo, lugar o sobre quién recae la acción.

### Ejemplos:

- Felipe regaló a su docente un mango.
- La clase de Lenguaje y Literatura la tenemos a las siete de la mañana.
- Cuando necesites información primaria debes ir a la biblioteca.

### Uso de *ha*

*Ha* es el verbo auxiliar de otros verbos y el sentido o significado de este corresponde al del verbo haber.

### Ejemplos:

- ¿Por qué ha sucedido el incremento al precio de la gasolina?
- La asignatura de Lenguaje y Literatura me ha enseñado mucho.
- Nunca ha habido mayor entendimiento en la sabiduría de los seres humanos que la que se conserva en las personas mayores.

### Uso de *a ver*

Es una expresión formada por la preposición *a* y el verbo en infinitivo *ver*. Como una expresión de uso fijo puede tener distintos usos, de acuerdo con el contexto de comunicación en el que se genere el enunciado.

### Ejemplos:

- Fuimos a ver la ponencia sobre creatividad literaria en la Biblioteca Nacional.
- A ver cuándo nos tomamos la fotografía del recuerdo como grupo escolar.
- Juana y Andrés irán a ver una película.

Hacemos comentarios sobre el contenido leído.

### En la web...



Para aprender más sobre las normas ortográficas o consultar tus dudas sobre redacción puedes acceder a los enlaces:  
Diccionario panhispánico de dudas

<https://www.rae.es/dpd/>

Fundación del Español Urgente <https://bit.ly/3zBm5gA>

# Producto: Un artículo de divulgación científica

## 7. Actividad en equipo


**Escribimos** un artículo de divulgación científica a partir de las etapas de escritura.

### Planificación

- Determinamos el tema a investigar según el contenido del artículo de divulgación científica que queremos escribir.
- Revisamos la información de la biblioteca del centro educativo o de sitios web confiables.
- Hacemos un resumen de la información relacionada con el tema seleccionado.
- Determinamos los recursos y otros elementos necesarios para escribir el texto.

### Textualización

- Escribimos un primer borrador del artículo de divulgación científica (máximo 3 páginas).
- Escribimos utilizando diferentes fuentes de información y colocando la referencia necesaria.
- Redactamos algunas ideas sobre el artículo de divulgación científica en el siguiente espacio.



### Revisión

- Revisamos que el texto posea las partes necesarias (aunque no se escriban los títulos de estas; ejemplo: introducción).
- Revisamos en el borrador las oraciones, párrafos, signos de puntuación y el uso apropiado de *a*, *ha*, *a ver* y *haber*.
- Verificamos que las ideas sean claras y se comprendan fácilmente.

**Compartimos** con la clase nuestro artículo de divulgación científica.



# Consolidación



## 8. Actividad en pares Resolvemos.

### Publicación

- Redactamos la versión final en páginas de papel bond y compartimos con nuestra o nuestro docente.

### Evaluación

Marcamos con una X según corresponda.

N.º	Criterios	Logrado	En proceso
1.	Ofrece información acorde al tema de investigación.		
2.	Cita a diferentes autoras o autores en el artículo.		
3.	Presenta ideas claras y coherentes.		
4.	Contiene un resumen de los puntos relevantes.		
5.	Hay un uso adecuado de la ortografía.		

### Autoevaluación

Marco con una X según corresponda.

N.º	Criterios	Logrado	En proceso
1.	Participo en tertulias literarias, atendiendo la estructura, estilo y adecuación del discurso.		
2.	Identifico y comparo la producción literaria del siglo xx.		
3.	Interpreto textos de acuerdo con su contexto de lectura.		
4.	Reconozco diferentes sintagmas en oraciones y textos.		
5.	Identifico las características y los elementos de un artículo de divulgación.		
6.	Reviso y corrijo textos argumentativos, respetando las normas que rigen la escritura de <i>a</i> , <i>ha</i> , <i>a ver</i> y <i>haber</i> .		
7.	Redacto un artículo de divulgación científica, respetando su estructura y finalidad.		



## Practico lo aprendido :



### Actividad individual

**Leo** el siguiente ejemplo de marco conceptual sobre el tema «Mujeres en ciencia y tecnología», y **respondo** en el espacio correspondiente.

### Aclaración de términos

[...] Creemos que se hace necesaria la definición de los términos que a continuación se detallan, para que ha lo largo de todos los textos sepamos exactamente a qué nos referimos y al mismo tiempo se vayan extendiendo sus usos y conceptos como contribución a los objetivos generales del texto.

El término sexo se reserva para la descripción de la diferencia biológica entre seres humanos en razón de su capacidad de reproducción y no determina necesariamente los comportamientos. Por su parte, el término género designa lo que en cada sociedad se atribuye a cada uno de los sexos, es decir, lo que como construcción social se considera masculino o femenino.

El código de género se refiere a las formas y procesos que definen, limitan y transmiten el conjunto de modelos socialmente disponibles para que los y las jóvenes lleguen a una identificación personal en términos de hombre o mujer.

Estos códigos de género están, evidentemente, sujetos a múltiples y diversas variantes, como la clase social, la pertenencia a los llamados primer o tercer mundo, la religión, la raza o la época.

Así, mientras en Pakistán son los hombres quienes cosen a máquina a las puertas de sus casas, en el Estado español esta tarea la desempeñan las mujeres y dentro de casa. Y si en las islas Marquesas, algo tan occidentalmente «femenino» como las labores del hogar y el cuidado de los niños y las niñas son propios de los hombres, entre los tasmanos encontramos el caso opuesto al hacer de la caza una tarea femenina.

De estos ejemplos se deduce que el código de género no es un reglamento de verdades universales sino más bien un instrumento ideologizador que se utiliza para confirmar expectativas de comportamiento social para cada uno de los sexos en cada época y espacio.

La adquisición de la identidad de género por parte de los sujetos se inicia desde el nacimiento y se va elaborando mediante un complejo proceso de socialización diferencial, mediante el que aprenden, imitan e interiorizan las normas que son la expresión de lo que se espera de las personas, al tiempo que marcan las expectativas de comportamientos que una sociedad contempla con relación a lo que es y debe ser lo masculino y lo femenino.



Rosa M.<sup>a</sup> Claramunt Vallespí y Teresa Claramun Vallespí

- ¿Cuál de estas frases del primer párrafo tiene un error de escritura en la parte subrayada?
  - «la definición de los términos que a continuación se detallan».
  - «para que ha lo largo de todos los textos».
  - «sepamos exactamente a qué nos referimos».
  - «como contribución a los objetivos generales del texto».
- Selecciono la afirmación que se ha escrito correctamente.
  - Se puede ir haber mujeres españolas cosiendo a máquina dentro de casa.
  - Debe a ver un proceso para aprender lo que es y lo que debe ser lo masculino y lo femenino.
  - La biología afirma a ver diferencias humanas en razón de su capacidad de reproducción.
  - En cada sociedad debe haber modelos socialmente disponibles para una identificación de género.
- Identifico el uso de *a* como una preposición que cumple la función de introducir al complemento indirecto en las siguientes afirmaciones.
  - El término género designa lo que en cada sociedad se atribuye a cada uno de los sexos.
  - Los tasmanos se decidieron a hacer de la caza una tarea femenina.
  - En Pakistán son los hombres quienes cosen a máquina en las puertas de sus casas.
  - A pesar de las características biológicas inmutables, el género es variable.
- Completo: *Debe \_\_\_\_\_ un especialista que oriente \_\_\_\_\_ los estudiantes \_\_\_\_\_ que interpreten el texto.*
  - haber – ha – a
  - haber – a – a
  - a ver – a – a
  - a ver –ha – a

### Espacio para respuestas

**Relleno** con lápiz la respuesta para cada una de las preguntas, según las opciones presentadas.

**Escribo** en la derecha las dificultades para responder.

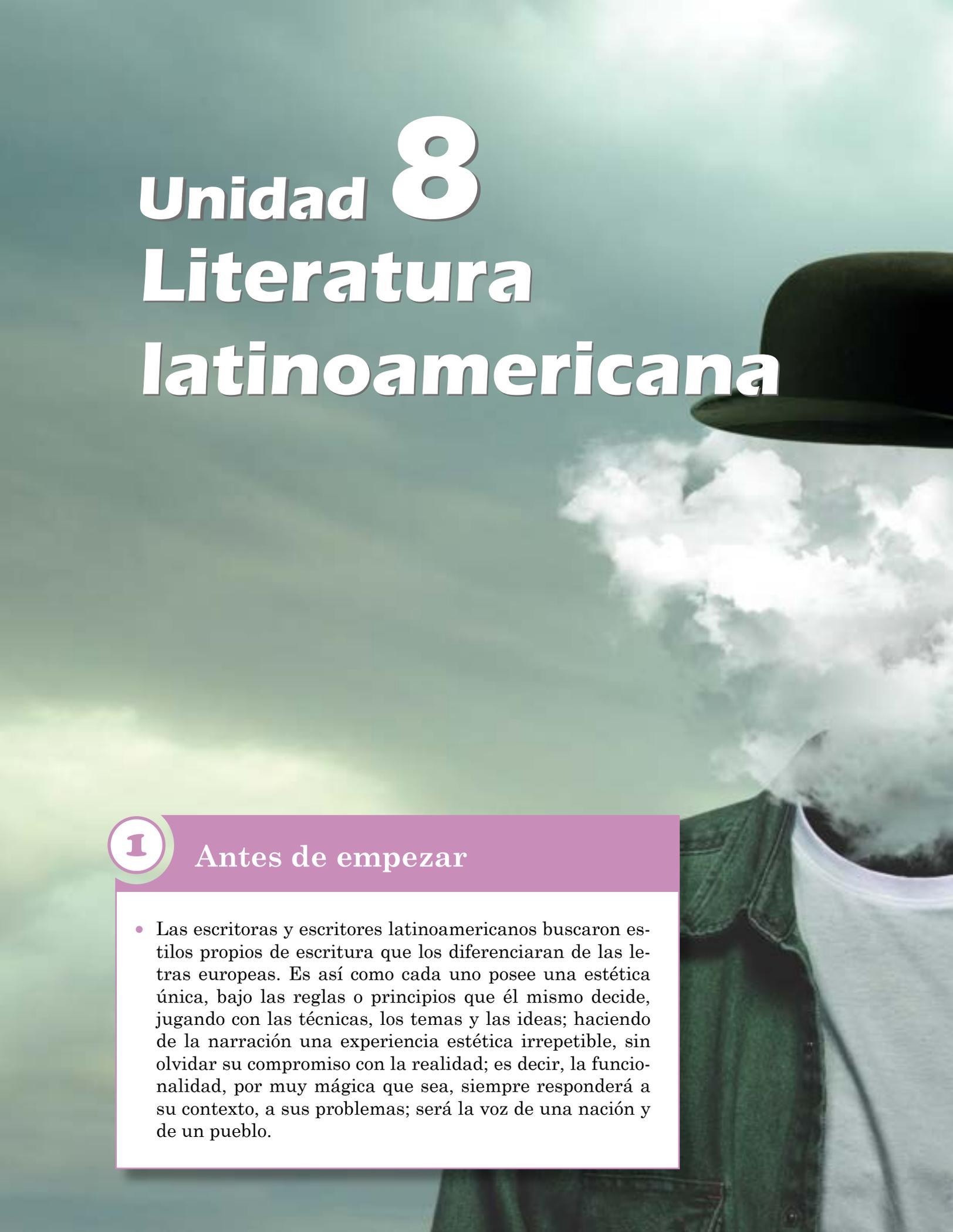
N.º	A	B	C	D	Dificultades para responder
1	<input type="radio"/>	<input type="radio"/>	<input type="radio"/>	<input type="radio"/>	
2	<input type="radio"/>	<input type="radio"/>	<input type="radio"/>	<input type="radio"/>	
3	<input type="radio"/>	<input type="radio"/>	<input type="radio"/>	<input type="radio"/>	
4	<input type="radio"/>	<input type="radio"/>	<input type="radio"/>	<input type="radio"/>	

**Comparto** las respuestas con mi docente y **reflexiono** sobre mis fortalezas y debilidades.

# Unidad 8

## Literatura

### latinoamericana

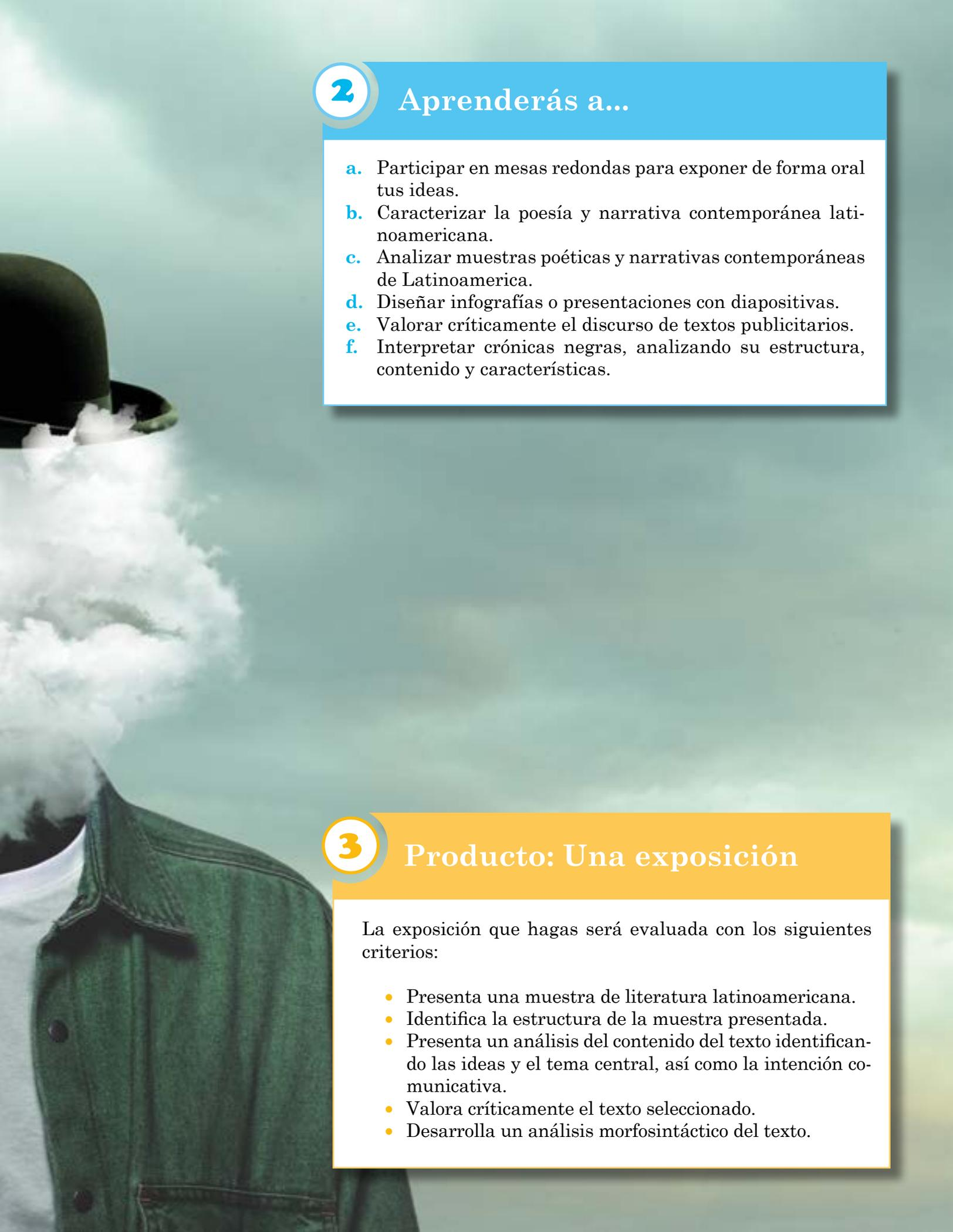


#### 1

#### Antes de empezar

- Las escritoras y escritores latinoamericanos buscaron estilos propios de escritura que los diferenciaron de las letras europeas. Es así como cada uno posee una estética única, bajo las reglas o principios que él mismo decide, jugando con las técnicas, los temas y las ideas; haciendo de la narración una experiencia estética irrepetible, sin olvidar su compromiso con la realidad; es decir, la funcionalidad, por muy mágica que sea, siempre responderá a su contexto, a sus problemas; será la voz de una nación y de un pueblo.





## 2

### Aprenderás a...


- a. Participar en mesas redondas para exponer de forma oral tus ideas.
- b. Caracterizar la poesía y narrativa contemporánea latinoamericana.
- c. Analizar muestras poéticas y narrativas contemporáneas de Latinoamérica.
- d. Diseñar infografías o presentaciones con diapositivas.
- e. Valorar críticamente el discurso de textos publicitarios.
- f. Interpretar crónicas negras, analizando su estructura, contenido y características.

## 3

### Producto: Una exposición

La exposición que hagas será evaluada con los siguientes criterios:

- Presenta una muestra de literatura latinoamericana.
- Identifica la estructura de la muestra presentada.
- Presenta un análisis del contenido del texto identificando las ideas y el tema central, así como la intención comunicativa.
- Valora críticamente el texto seleccionado.
- Desarrolla un análisis morfosintáctico del texto.



# Anticipación



## 1. Actividad individual

**Respondo** en el cuaderno.

- a. ¿Qué es argumentar? Explico.
- b. Explico qué es una mesa redonda.
- c. ¿Cuál es el propósito de desarrollar prácticas discursivas como la mesa redonda?

**Comparto** con la clase mis respuestas.

## 2. Actividad en pares

**Leemos** el poema.

### El miedo global

Los que trabajan tienen miedo de perder el trabajo.  
Los que no trabajan tienen miedo de no encontrar nunca trabajo.  
Quien no tiene miedo al hambre, tiene miedo a la comida.  
Los civiles tienen miedo a los militares, los militares tienen miedo a la falta de armas, las armas tienen miedo a la falta de guerras.  
Es el tiempo del miedo. Miedo de la mujer a la violencia del hombre y miedo del hombre a la mujer sin miedo.  
Miedo a los ladrones, miedo a la policía.  
Miedo a la puerta sin cerradura, al tiempo sin relojes, al niño sin televisión, miedo a la noche  
sin pastillas para dormir y miedo al día sin pastillas para despertar.  
Miedo a la multitud, miedo a la soledad, miedo a lo que fue y a lo que pudo ser, miedo de morir, miedo de vivir...

Eduardo Galeano

**Resolvemos.**

- a. ¿Por qué el poema pertenece a la literatura latinoamericana contemporánea?

---

---

---

- c. Argumentamos si estamos de acuerdo o no con la postura del autor.

---

---

---

**Socializamos** las respuestas con la clase.



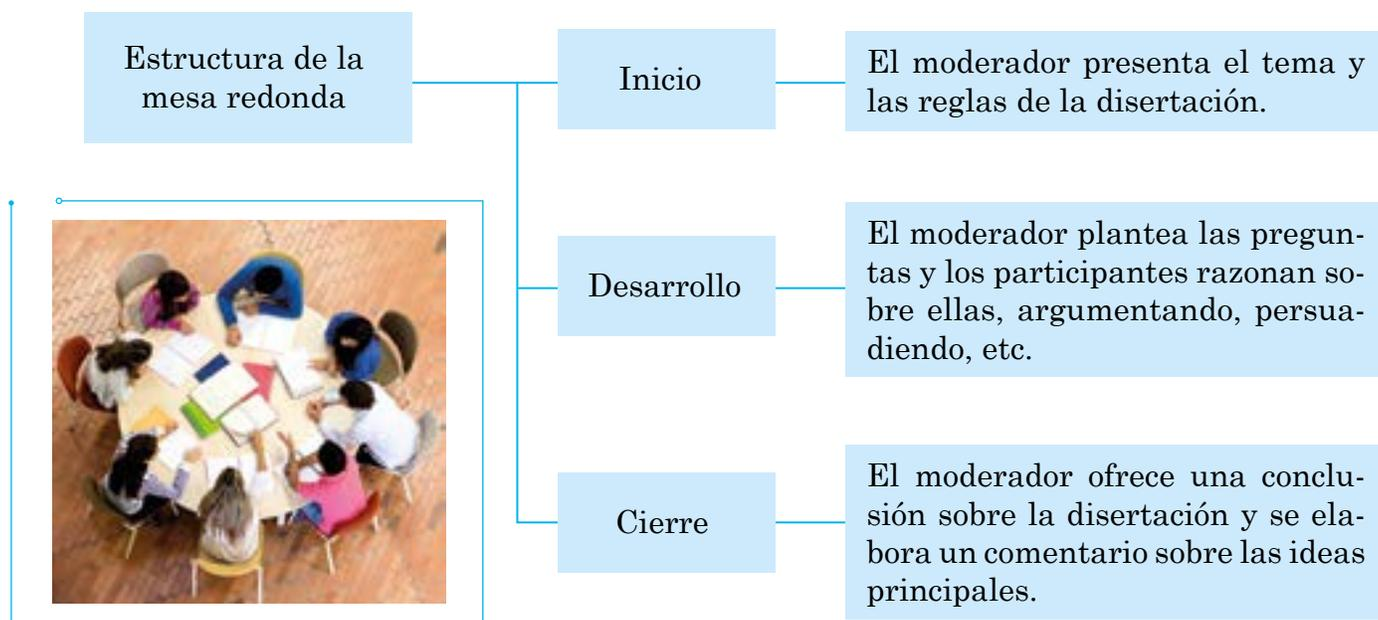
## La mesa redonda

### 3. Actividad con docente

Leemos y resolvemos.

La mesa redonda es una estrategia discursiva utilizada para exponer, argumentar o persuadir sobre un punto de vista determinado. En esta situación comunicativa no existe una jerarquía de participantes como en el debate, sino que los interlocutores expresan su opinión de forma espontánea; no obstante, sí existe el papel o la figura del moderador, quien se encarga de vigilar el orden y el decoro en la disertación.

Es importante mencionar que, al igual que los textos orales y escritos, la mesa redonda también posee una estructura que debe ser previamente definida, tomando en cuenta la estructura convencional de los textos (inicio, desarrollo y cierre) y las peculiaridades de cada situación comunicativa, como el número de participantes, según el espacio seleccionado, la cantidad de participaciones de un interlocutor, el tema y la intención comunicativa.



### 4. Actividad en equipo

Seguimos los pasos para redactar comentarios para una mesa redonda.

#### Paso 1: Planificación

- Socializamos las respuestas a las preguntas del poema «El miedo global».
- Seleccionamos las ideas principales de cada respuesta y las escribimos en el cuaderno.
- Determinamos un objetivo para nuestra participación en la mesa redonda.

#### Paso 2: Textualización

- Redactamos la primera versión de nuestros comentarios en el cuaderno de clases utilizando el formato de una ficha.

- Número de ficha y encabezado. Se debe colocar el título o el tema, ya sea un libro, una pregunta, un contenido, etc.
- Cuerpo. Se debe escribir el resumen del texto, la información más importante o un listado de ideas principales.
- Fuente de referencia. Se debe referenciar el sitio del que se ha extraído la información; puede ser un libro, periódico, revista, sitio web, o, en algunos casos, para una disertación se puede colocar la referencia para fundamentar o darle validez a la idea, si lo que se coloca son ideas propias.

b. Verificamos que incluyamos en nuestro comentario las ideas planteadas en la etapa de planificación.

### Paso 3: Revisión

- a. Revisamos en equipo la coherencia en las ideas, y que hayamos utilizado de forma correcta los signos de puntuación y tildación.
- b. Reescribimos las ideas o párrafos que lo necesiten.

### Paso 4: Publicación

- a. Redactamos la versión final de los comentarios (podemos escribir algunas ideas en el siguiente recuadro y la versión completa en el cuaderno).

N.º	Título:
Cuerpo:	
Referencia:	

- b. Seleccionamos a un estudiante para tomar el rol de moderador.
- c. Organizamos el salón de clases para disertar en una mesa redonda.

**Desarrollamos** una mesa redonda sobre las preguntas planteadas en la *Anticipación*.

# Poesía y narrativa latinoamericana contemporánea

## 5. Actividad con docente

Leemos la información.

### Contextualización

La literatura en Latinoamérica tiene sus orígenes en la literatura precolombina. Antes de la llegada de los europeos ya existía literatura, principalmente de tradición oral; en la actualidad se conocen algunos de sus vestigios, como el libro *El Popol Vuh*. Una vez llegan los españoles se produce un mestizaje de cultura, de creencias y, por tanto, de la literatura. Inicialmente, esta correspondía a aquellos escritos producidos por los conquistadores, generalmente crónicas en donde se narraban los acontecimientos sucedidos durante la conquista y la colonización.

Más adelante, la literatura latinoamericana utiliza los movimientos estéticos europeos en la producción escrita, pero los dota de su propia identidad; por ejemplo, el Romanticismo, que en Europa fue altamente idealista e individualista, en Latinoamérica se convierte en una manifestación social de los problemas económicos y políticos de los pueblos; el realismo latinoamericano buscó no solamente retratar la realidad sino, también, ser una crítica ante la despreocupación de la miseria humana.

En algún momento los artistas y los escritores de Latinoamérica se concentran en una expresión propia, buscan alejarse de los cánones estéticos europeos, expresan su sentir individual y retratan contextos como el militarismo, las guerras, las luchas populares, la violencia y la delincuencia. La expresión latinoamericana se vuelve tan variada que actualmente resulta imposible encasillarla en un mismo género, o bajo características particulares.

En la actualidad, los escritores no se limitan a retratar su país, sino que extienden sus horizontes más allá de sus fronteras; pueden exponer mundos reales o mundos ficticios, retratar temas vigentes, como las luchas de minorías sociales, y utilizan técnicas narrativas que rompen con las reglas clásicas de la escritura. Es decir, la expresión artística puede explorar temas, técnicas, ideas, sentimientos y emociones, por lo que corresponderá al lector de cada libro realizar un estudio significativo del texto y así poder definir las características de cada escritor y aún más de cada libro.

Resolvemos y compartimos con la clase.

a. ¿Cómo surge la literatura latinoamericana?

---

---

---

---

b. ¿Cuáles son las características de la literatura latinoamericana contemporánea?

---

---

---

---

## 6. Actividad en pares

### Leemos y resolvemos.

Algunas escritoras y escritores latinoamericanos:



Gioconda Belli

- Es una escritora nicaragüense que nació en 1948. Escribe tanto narrativa como poesía y recientemente también ha incursionado en el cine. En sus escritos busca expresar la lucha de las mujeres por expresarse libremente; también apoyó la lucha contra la dictadura de Somoza por lo que tuvo que recurrir al exilio.



Eduardo Galeano

- Escritor, periodista, ensayista y poeta. Nació en Uruguay en 1948. En sus escritos generalmente hace denuncias a las desigualdades sociales. Su libro, *Las venas abiertas de América Latina*, ha sido traducido a otros idiomas; cabe destacar que este mismo libro fue censurado por las dictaduras de Uruguay y Chile.



Marcela Serrano

- Escritora chilena, nació en 1951; ha ganado muchos premios por sus escritos en diversas categorías, tanto en el género de novela negra, como en el género de literatura infantil. En algunos de sus textos retrata las vivencias de mujeres y en otros habla abiertamente sobre los conflictos sociales de su país.



Ernesto Cardenal

- Fue un escritor nicaragüense, nació en 1925, y es reconocido principalmente por su poesía, en donde retrata su compromiso por la lucha social y los más desfavorecidos, sin olvidar su amor a la patria. No obstante, en su poesía también se encuentra la intensidad de la vida moderna, así como sus experiencias religiosas.



Laura Restrepo

- Escritora colombiana, nació en 1950. Su experiencia como periodista le permite una narración que atrapa a los lectores. En sus libros expresa situaciones de violencia contra las mujeres, en donde mezcla la investigación periodística, la ficción y las experiencias propias. Cabe mencionar que ha tenido una participación comprometida en diferentes luchas sociales.

**Diseñamos**, en el cuaderno, un cuadro comparativo de similitudes y diferencias entre las escritoras y escritores latinoamericanos y lo **socializamos** con la clase.



## Consolidación



### 7. Actividad en equipo

**Seguimos** los pasos para desarrollar una mesa redonda.

1. Seleccionamos a una escritora o un escritor latinoamericano contemporáneo e investigamos más sobre su obra literaria.
  - a. Utilizamos uno de los escritores mencionados u otro escritor que conozcamos.
  - b. Investigamos en libros, en la biblioteca escolar o en el Internet.
  - c. Escribimos una reseña bibliográfica sobre el autor seleccionando.

---

---

---

2. Escribimos un comentario sobre la literatura latinoamericana contemporánea.
  - a. Explicamos por qué el autor seleccionado representa la literatura latinoamericana contemporánea.

---

---

---

3. Seleccionamos a un estudiante para tomar el rol de moderador.
  - a. Organizamos el salón de clases para disertar en una mesa redonda.
  - b. Participamos en una mesa redonda exponiendo nuestra valoración sobre la literatura latinoamericana contemporánea y el escritor o escritora que seleccionamos.

4. Redactamos una conclusión y una valoración sobre la mesa redonda desarrollada.

---

---


---

**Socializamos** con la clase.



### Actividad en casa

- Investigo más sobre los autores latinoamericanos que conocí esta semana, y otros que me llamen la atención, y elaboro fichas con la información de cada uno.
- Socializo mis fichas con mis compañeros en la próxima clase.



# Anticipación



## 1. Actividad en pares

Leemos y resolvemos en el cuaderno.

### Canto Nacional

¡Ah la visión de una tierra con la explotación abolida!  
Repartida la riqueza nacional todos por igual,  
el producto nacional bruto, toditos por igual.  
¡Nicaragua sin Guardia Nacional, veo el nuevo día!  
Una tierra sin terror. Sin tiranía dinástica.  
Cantá, cantá zanate clarinero.  
Ni pordioseros, ni prostitución, ni políticos.  
Claro, no hay libertad mientras haya ricos  
mientras haya libertad de explotar a otros  
libertad de robarle a los demás  
mientras haya clases no hay libertad.  
No hemos nacido para ser peones, ni para ser patronos  
sino para ser hermanos, sino para ser hermanos hemos nacidos.  
Capitalismo ¿qué otra cosa que compra-venta de gente? [...]  
Vengan, vamos a arrancar los cercos de alambres compañeros  
Ruptura con el pasado. ¡Es que no era nuestro este pasado! [...]

Ernesto Cardenal

Analizamos el poema.

a. ¿Cuál es la relación que existe entre el título «Canto Nacional» del poema y el contenido? Explicamos.

---

---

---

b. ¿Qué tipo de injusticias sociales se mencionan en el poema? Explicamos.

---

---

---

c. El poema hace referencia a la realidad de Nicaragua, ¿estas referencias son aplicables a toda Latinoamérica? Explicamos.

---

---

---

Compartimos las respuestas con la clase.





## Lectura de textos literarios

### 2. Actividad con docente

Leemos el texto.


### Waslala Capítulo VII

La lámpara sobre el escritorio de don José era la única iluminación en el estudio. Frente al anciano, acomodados sobre un sillón desvenecado bajo la ventana, Melisaandra y Raphael lo escuchan, tomando sorbos del café humeante preparado por Mercedes. Pequeños insectos revoloteaban incesantes atraídos por la luz. Las palabras flotan en el murmullo del río.

—Quien piense que la soledad es la ingrata retribución de aquel que escoge una vida de contemplación y estudio, está equivocado. Mi vida ha estado siempre plena de gentes. Pensadores, escritores, personajes de la literatura me han acompañado tan sólidamente como si estuvieran a mi lado en carne y hueso. Hubo épocas en que estos seres se posesionaron con tal fuerza de mi imaginación que oí, atado junto a Odiseo al mástil del barco, el enloquecedor canto de las sirenas y vi, desde un recodo del cuarto de Edipo, el suicidio desesperado de Yocasta. [...] Sufrí de alucinaciones en las que hablaba con Mrs. Dalloway y Mrs. Ramsey.

Pasaba noches conversando con Cervantes y Borges sobre la posibilidad de que alguien reescribiera *El Quijote*, sin jamás haberlo leído. [...] Mis fantasías me llevaron a salir en búsqueda de los molinos de viento. Me uní a un grupo de poetas que, recurriendo a las posibilidades de la imaginación, de la mitología acumulada, de la experiencia colectiva encontrada en la literatura humanista y en la poesía de todos los tiempos, se proponía crear un modelo de sociedad totalmente nuevo y revolucionario. [...]

Provistos de cuanta literatura utopista pudimos acumular, nos dimos a la tarea de de-



linear modelos y desarrollar incontables simulaciones especulando con esta o aquella alternativa.


Apenas dormíamos abotagados por el humo de los fumadores y los vapores etílicos de los que no podían pensar sin una buena dosis de alcohol en la sangre. No era fácil darle rienda suelta a un grupo de poetas y luego esperar que se comportaran como fríos sociólogos —sonrió don José.

—Esta célula social, —propuso Ernesto,— tendría que desarrollarse en un ambiente estéril, un vacío... y debía por un tiempo no cuantificable, prescindir de la tentación de multiplicarse. [...] Ernesto nos habló de un sitio en el Norte del país, nos describió su grandeza natural, el arroyo que lo atravesaba, las montañas circundantes que crecían alrededor de

la selva tropical magnífica. Era sitio donde los sueños adquirirían texturas vividas y fantásticas. Durante una de las noches que el pernotó ahí soñó con una ciudad plateada «Waslala», aparecía deslumbrante y reluciente sobre los troncos viejos y monumentales de los ceibos. Decidimos que su sueño era visionario. Hacia Waslala debíamos dirigirnos lo antes posible, si es que no queríamos terminar en alguna mazmorra torturados salvajemente o asesinados. [...] Desde el río, mi mujer, a quien no veía desde el golpe de estado, me mandó razón a la ciudad: debía marcharme, ella me alcanzaría por su cuenta luego. El viaje hacia Waslala tomó una semana. El sitio era espectacular. La confluencia de diversos paisajes facilitaba un extraño y único fenómeno climatológico: se podía pasar del clima cálido al clima templado a través de un corredor donde se arremolinaba el viento.

En el valle templado establecimos la comunidad. La extensión de esta la demarcaban cuatro ceibos gigantes. Construimos viviendas, abrimos senderos. ¡Ah! ¡Cómo podemos transmitirles las experiencias de esos días! Aliviados de la persecución. [...] Yo construí una pequeña vivienda en los márgenes del arroyo para no añorar el susurro del agua, el arroyo de Waslala era para mí el paraíso terrenal, puedo decir plenamente a equivocarme que esos días fui plenamente feliz. [...] Cuando salí a buscar a mi mujer, ya en Waslala habíamos logrado disponernos para la vida cotidiana. Nuestras huertas empezaban a dar frutos, nuestra granja se multiplicaba, los talleres estaban funcionando, así como nuestra pequeña escuela. Vivíamos en un estado de paz inefable, rodeados de los ceibos. [...]

Muchas veces he pensado que las dudas y los temores conspiraron contra mí y lo tornaron inaccesible ante mis ojos. Lo cierto es, que cuando intenté regresar, nunca más pude divisarla, nunca más pude encontrar los árboles de ceibo, ni los atardeceres que se convertían en remolinos en el corredor de los vientos. [...]



Raphael se quedó en suspenso esperando a que el anciano continuara —pero se atrevió a decir —¿cómo es que, sabiendo la ubicación exacta, nunca pudo llegar hasta allí?

—Llegué, a lo que debió ser la ubicación exacta pero el lugar ya no existía. [...] Waslala había desaparecido. [...] Fueron los ceibos, —me dijo —los ceibos se la llevaron. en su mitología que proviene de raíces mayas y aztecas, la ceiba es un árbol sagrado que sostiene el mundo. Si desaparece la ceiba, el mundo que sostiene desaparece con ella.

—Pero hay personas en el interior del país que afirman haberla visto, ¿verdad? —Preguntó Raphael.

—Hay relatos de viajeros que afirman haber vivido un día o dos en Waslala, solo para luego, usualmente al despertar, haberse encontrado solos en un pasaje distinto. [...]

Don José, guardó silencio, se puso la boina y se apretó los ojos cansados.

—Waslala se convirtió en una leyenda nacional —intervino Melisandra, levantándose y mirando por la ventana —un lugar inalcanzable.

**Gioconda Belli**

## Resolvemos.

- a. Explicamos en qué momento la autora utiliza diferentes narradores y técnicas narrativas en el relato. Ejemplificamos.

---

---

---

---

- b. Explicamos la mezcla de realidad con ficción que utiliza la autora.

---

---

---

---

- c. ¿Cuál es la mención que hace la autora a la cultura precolombina latinoamericana? Explicamos.

---

---

---

---

- d. Interpretamos el significado del siguiente enunciado: «Mi vida ha estado siempre plena de gentes. Pensadores, escritores, personajes de la literatura me han acompañado tan sólidamente como si estuvieran a mi lado en carne y hueso».

---

---

---

---

- e. El escritor Eduardo Galeano expresa lo siguiente en un poema: «La utopía está en el horizonte. Camino dos pasos, ella se aleja dos pasos y el horizonte se corre diez pasos más allá. Entonces, ¿para qué sirve la utopía? Para eso, sirve para caminar». Explicamos la relación de esta cita con el fragmento de Waslala.

---

---

---

---

- f. Al continuar la lectura de la obra, la autora menciona lo siguiente: «[...] otro régimen más reciente, decretó la muerte de Waslala. Prohibieron toda mención del nombre y condenaron a cárcel a quienes la buscaban». ¿Por qué creemos que habrá sucedido esto?

---

---

---

---

**Socializamos** nuestras respuestas con la clase.



### 3. Actividad en pares

#### Leemos y resolvemos.

### Demasiados héroes

Una vez, el psicólogo del colegio le pidió a Mateo que escribiera un perfil de su padre. Él lo tituló «Retrato de un desconocido», y esto fue lo que puso: Me llamo Mateo Iribarren y no sé mucho de mi padre. Sé que se llama Ramón Iribarren y que le dicen Forcás. [...]

A la perra que tuvimos con Forcás, él la bautizó Malvina [...] como las islas por las que se estaban dando en las muelas los argentinos contra los ingleses. Eso era lo de mis padres: el conflicto político y la lucha de clases. Ramón Iribarren se fue de casa cuando yo tenía dos años y medio. Está en la argentina, me decían mi abuela, mi tía y mi madre.

Un año después me mandó su última carta y nunca más volví a saber de él. Mi abuela me cuenta que cuando él desapareció empecé a detestar las verduras y me volví miedoso a la oscuridad. Ya lo superé, al menos lo de la oscuridad, aunque todavía antes de dormirme tranco con una silla la puerta del clóset, porque nunca se sabe qué puede salir de ahí cuando todo esté negro. Para imaginarme a mi padre pienso en personajes de la televisión, como el poderoso venado rey de cuernos enor-

mes que aparece al final de la película *Bambi*. Y por qué no si todo el mundo tiene derecho a pensar que su papá es un buen tipo.

Lo que pasa es que Ramón no pertenece al mundo de lo real y hablar de él es como pintar un fantasma. Con mucho cuidado, voy coleccionado los comentarios de las personas que lo conocieron y con eso armo un *collage* en el que aparece su figura. Cuando todo eso me hace doler la cabeza, vuelvo a pensar en el rey de los venados y así es más fácil. Uno puede permitirse ese tipo de cosas cuando su padre es un enigma. [...]

De todas maneras, la imagen que tengo de mi padre es bastante buena, a las características que le adjudican mis tíos y tías, ahora se añade que Ramón fue una especie de súper héroe de la guerra contra la dictadura y yo, que soy fanático de los mitos griegos, me lo imagino encadenado a una roca, como Prometeo, gimiendo desesperado por venir a verme. Luego me imagino a mí mismo, ya de dieciocho años cumplidos, igualmente heroico y con la espalda de toro como la suya, yendo a la Argentina a rescatarlo.

Laura Restrepo

**Resolvemos** en el cuaderno y **socializamos** con la clase al finalizar.

- Explicamos la mención a la mitología griega que se hace tanto en el texto de *Waslala* como en el texto de Laura Restrepo.
- Explicamos la relación del fragmento con la realidad latinoamericana.
- Interpretamos el significado del siguiente enunciado: «Ya lo superé, al menos lo de la oscuridad, aunque todavía antes de dormirme tranco con una silla la puerta del clóset, porque nunca se sabe qué puede salir de ahí cuando todo esté negro».
- Valoramos críticamente la descripción que hace Mateo de su padre.
- Los textos leídos esta semana poseen un tema en común: el compromiso social. Explicamos.

#### 4. Actividad individual

Leo el siguiente fragmento.

### La novena

El perro, el perro. Si no fuera porque decidí cruzar la calle, justo cuando venían los pacos con las bombas lacrimógenas y las mangueras con sus feroces chorros de agua, si el muy huevón hubiera elegido otro minuto, un instante previo, una hora antes, si no se hubiese dejado arrastrar por la sorpresa, el miedo y el desconcierto de las piedras que caían sobre su pobre lomo, no hubiera sentido el impulso de cruzar la Alameda en ese preciso momento, el mismo exacto en que corría yo, desesperado con una manga de pacos persiguiéndome y yo rogándole a mis piernas que mantuviesen su fuerza, que tomaran más velocidad, cuando

mis piernas deciden hacerme caso, me tropiezo con el perro, y los dos caemos como una sola masa compacta e indivisible, las patas del perro enredadas entre las mías, nuestras caras confundidas en una, mojadas, babosas, como si nos hubiesen tirado desde la altura, una encomienda que, por su propia velocidad de caída, da contra la tierra como un enorme fagonazo, y zaz, la Alameda estaba vacía, solo el perro y yo botados en la calle y los pacos cu-liacos acercándose gustosos a su botín. Al perro lo dejaron tirado, a mí me llevaron preso.

Marcela Serrano

#### Resuelvo.

a. Diseño un organizador gráfico.


- Extraigo las características de la literatura latinoamericana contemporánea que he identificado en los textos leídos y las organizo en el esquema.

Socializo mi valoración del fragmento con la clase.



#### Actividad en casa

- Leo y analizo un fragmento de una obra latinoamericana contemporánea.
- Analizo las características y el contenido para compartir con la clase.



# Anticipación



## 1. Actividad en equipo

**Leemos** los poemas del escritor Eduardo Galeano.

### El descubrimiento

(12 de octubre)

En 1492,  
los nativos descubrieron que eran indios,  
descubrieron que vivían en América,  
descubrieron que estaban desnudos,  
descubrieron que existía el pecado,  
descubrieron que debían obediencia a un  
rey y a una reina de otro mundo y a un  
dios de otro cielo,  
y que ese dios había inventado la culpa y  
el vestido  
y había mandado que fuera quemado  
vivo quien adorara al sol y a la luna y a  
la tierra y a la lluvia que la moja.

### Los Nadies

Sueñan las pulgas con comprarse un perro  
y sueñan los nadies con salir de pobre, [...]  
Los nadies: Los hijos de nadie, los dueños de  
nada. [...]  
Que no hablan idiomas sino dialectos.  
Que no profesan religiones, sino supersticiones.  
Que no hacen arte, sino artesanía.  
Que no practican cultura, sino folclore.  
Que no son seres humanos, sino recursos hu-  
manos.  
Que no tienen cara, sino brazos.  
Que no tienen nombre, sino número.  
Que no figuran en la historia universal.  
Sino en las páginas rojas de la prensa local.  
Los nadies. Cuestan menos que la bala que los  
mata.

### ¿Qué tal si deliramos por un ratito?

¿Qué tal si clavamos los ojos más allá de  
la infamia para adivinar otro mundo po-  
sible?  
El aire estará limpio de todo veneno. [...]  
La gente no será manejada por el auto-  
móvil,  
ni será programada por la computadora,  
ni será comprada por el supermercado,  
ni será tampoco mirada por el televisor.  
[...]  
Se incorporará a los códigos penales el  
delito de estupidez que cometen quienes  
viven por tener o por ganar en vez de vi-  
vir por vivir.  
Nadie vivirá para trabajar  
pero todos trabajaremos para vivir. [...]

### Pobrezas

Pobres, lo que se dice pobres,  
son los que no tienen tiempo para perder el  
tiempo.  
Pobres, lo que se dice pobres,  
son los que no tienen silencio ni pueden com-  
prarlo.  
Pobres, lo que se dice pobres,  
son los que tienen piernas que se han olvidado  
de caminar, como las alas de las gallinas se han  
olvidado de volar.  
Pobres, lo que se dice pobres,  
son los que comen basura y pagan por ella como  
si fuese comida. [...]  
Pobres, lo que se dice pobres,  
son los que no saben que son pobres.

**Generamos** una reflexión en equipo para seleccionar un poema con el que prepararemos una exposición.



## Producto: Una exposición

### 2. Actividad en equipo

**Seguimos** los pasos para hacer una exposición de textos literarios.

#### 1. Seleccionamos un texto.

- a. Podemos seleccionar un poema de la etapa de *Anticipación* o de alguna otra muestra literaria que corresponda a la literatura latinoamericana contemporánea.
- b. Justificamos el porqué de nuestra elección. Explicamos el contenido del texto seleccionado.

---



---



---



---

#### 2. Identificamos el género, el subgénero y el autor.

- a. Elaboramos un comentario breve en donde explicamos quién es el autor, cómo se relaciona con su obra, qué características presenta, cuál es el género y cuál, el subgénero del texto seleccionado.

---



---



---



---

#### 3. Analizamos la muestra seleccionada.

- a. ¿Cuáles son las ideas principales y el tema central del texto? Explicamos.

---



---



---



---

- b. ¿Cuál es su propósito o intención comunicativa y cómo se relaciona con la realidad?

---



---



---



---

- c. ¿Qué características de la literatura latinoamericana contemporánea posee?

---



---



---



---

### ¿Sabías que...?



El género literario es la clasificación de los textos en narrativos, líricos y dramáticos. El género de un texto se puede observar en su estructura externa ya que los poemas generalmente son escritos en estrofas, la narración, en prosa o párrafos y el género dramático, en diálogos.

**Conversamos** con nuestras compañeras y compañeros de equipo las respuestas.

### 3. Actividad con docente

Leemos la información sobre la infografía.

## La infografía



Comentamos con nuestra o nuestro docente qué otros diseños de infografías existen.



#### 4. Actividad en equipo

**Seguimos** los pasos para diseñar una infografía.

##### Planificación

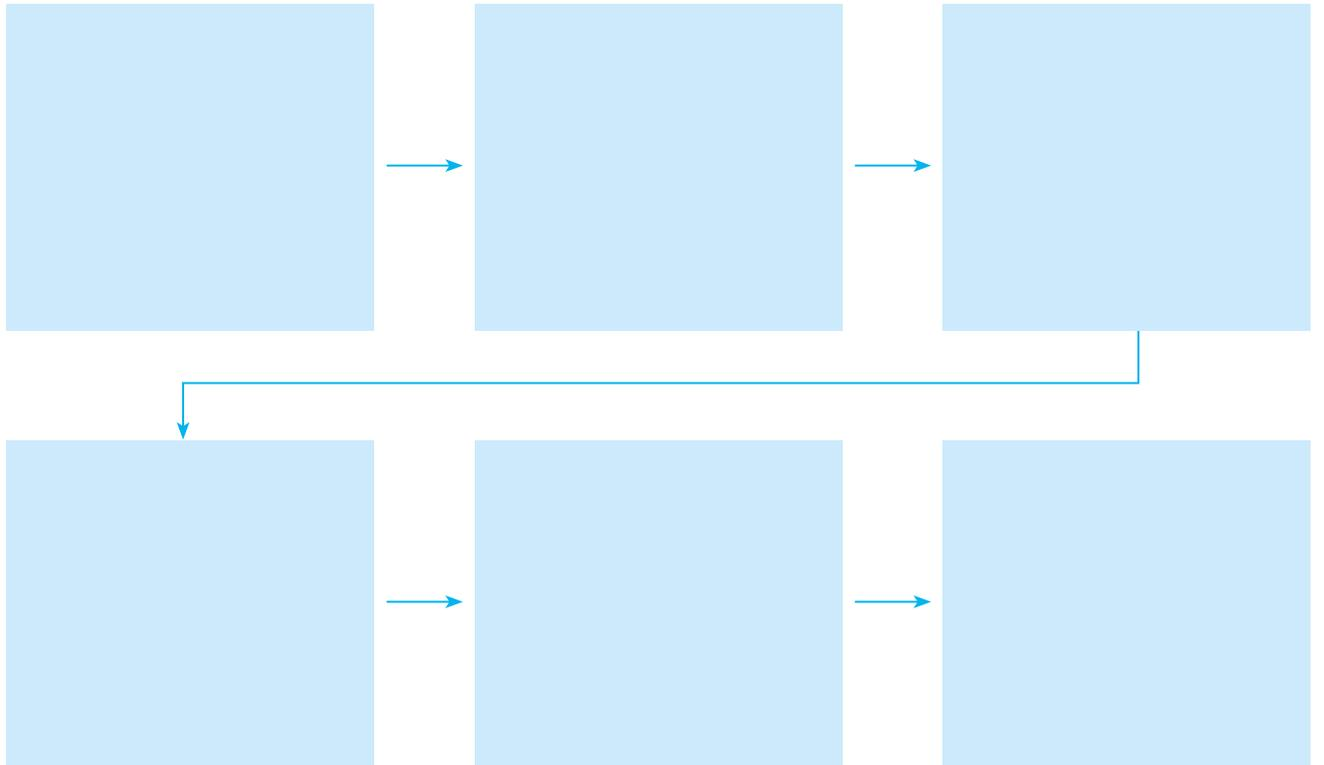
a. Determinamos el propósito o la intención comunicativa de nuestra infografía.

---

---

---

b. Seleccionamos las ideas principales que incluiremos en nuestra infografía.



c. Determinamos la estructura de la infografía que haremos.

---

---

---

d. Explicamos qué elementos iconográficos y no verbales utilizaremos.

---

---

---

##### Textualización

a. Diseñamos nuestra infografía.

- Podemos utilizar el cuaderno, papel bond, cartulina o una herramienta digital.
- La etapa de revisión y publicación se desarrollará al final de la semana.

**Socializamos** con nuestro docente.

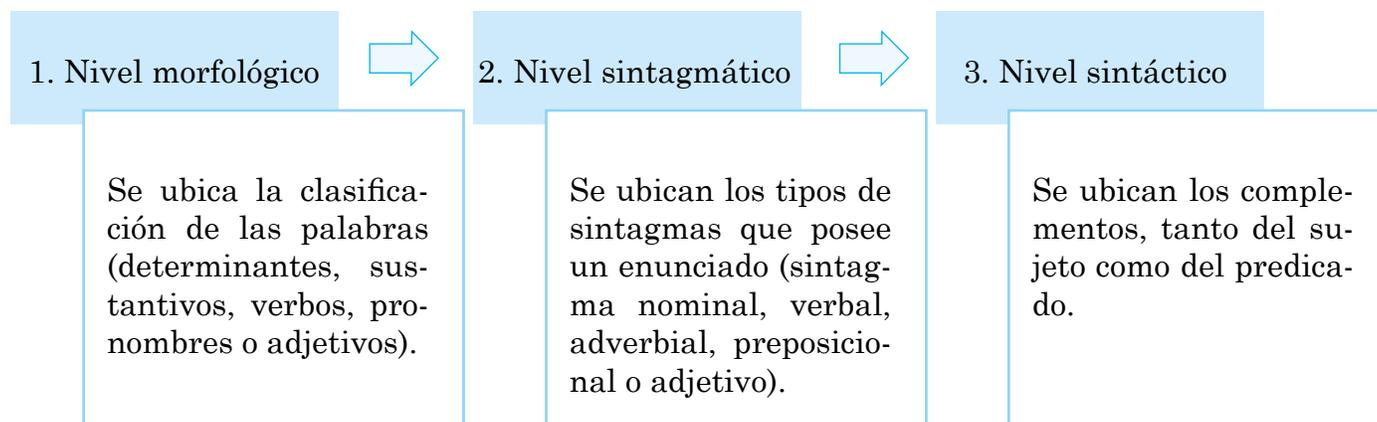


# El análisis morfosintáctico de discursos literarios

## 5. Actividad con docente

### Leemos y resolvemos.

La palabra *morfosintaxis* proviene de la palabra «morfo», lo cual es el estudio del significado de las palabras, y «sintaxis», se refiere a, la forma en la que estas palabras se relacionan. Por eso, para desarrollar un análisis morfosintáctico, se debe cumplir con al menos tres niveles:



Observamos el siguiente ejemplo.

Paola,	la	veterinaria,	enfermó	este	día	}	1
Sustantivo	Determinante artículo	sustantivo	verbo	Determinante demostrativo	sustantivo		
Sintagma Nominal	Sintagma nominal		Sintagma verbal	Sintagma nominal		}	2
Núcleo del sujeto	Complemento adnominal		Núcleo del predicado	Complemento circunstancial de tiempo			
Sujeto simple			Predicado verbal			}	3

## Complementos del sujeto

**Complemento adnominal.** Es otra forma de llamar al sujeto. Ejemplo: *Carlos, mi estudiante; Gioconda Belli, la escritora; Juan, el mecánico o mi amigo, Pedro.* Generalmente se separa del núcleo del sujeto por una coma, y se diferencia del complemento del nombre, y tanto el núcleo del sujeto, como el complemento adnominal, concuerdan con el núcleo del predicado.

**Complemento del núcleo del sujeto.** Como su nombre lo indica, es una construcción que acompaña el significado del sujeto. Ejemplo: *El árbol de fuego, el libro de mi madre y la casa de mis vecinos.* Se diferencia del complemento adnominal en que esta construcción no concuerda con el verbo, ya que su función es complementar al núcleo del sujeto. ¿De quién es el libro del que deseo hablar? ¿A cuál casa me refiero? Es decir, especifican al sujeto.

**Modificadores.** Los modificadores son palabras, generalmente adjetivos o determinantes, que acompañan al núcleo del sujeto. Los modificadores directos son aquellos que se encuentran junto al núcleo del sujeto: Ejemplo: *La flor blanca y mi zapato sucio.*

**Analizamos** morfosintácticamente el sujeto de las siguientes oraciones en nuestro cuaderno, y las **socializamos** con la clase.

- a. *El café humeante que preparó Mercedes.*
- b. *Ernesto, un poeta callado y sabio, planteó el problema esencial.*
- c. *Esta célula social tendría que desarrollarse en un ambiente estéril.*
- d. *Un golpe de Estado, una nueva guerra, cayó encima.*
- e. *El viaje hacía Waslala tomó una semana.*

**Complementos del predicado.**

Complemento	Ejemplo	Interrogantes	Sustitución
<b>Complemento directo.</b> Es el sintagma que concretiza la acción del verbo.	Ejemplos: - <i>Juan canta <u>ópera</u>.</i> - <i>María escribe <u>una carta</u>.</i> - <i>Pedro compró <u>dos camisas</u>.</i>	¿Qué + verbo?  ¿Qué es lo que + verbo?  ¿Qué canta Juan? ¿Qué es lo que resulta ser comprado?	Por los pronombres <i>Lo, los, la o las</i> antes del verbo.  <i>Pedro <u>las</u> compró.</i>
<b>Complemento indirecto.</b> Es quien se beneficia o es afectado por la acción del verbo.	Ejemplos: - <i>Juan canta <u>ópera para los asistentes al concierto</u>.</i>	¿Para quién + el verbo?  ¿Para quién canta Juan?	Por los pronombres <i>le o les</i> antes del verbo.  <i>Juan <u>les</u> canta ópera en el parque.</i>
<b>Complemento circunstancial.</b> Se corresponde con la clasificación de adverbios.	Ejemplos: - <i>María escribe una carta <u>en el parque por la mañana</u>.</i>	CC Lugar: ¿Adónde? CC Tiempo: ¿Cuándo? CC Modo: ¿Cómo? CC Cantidad: ¿Cuánto?	Por su equivalente en adverbio.  <i>María escribe una carta <u>ahí</u>.</i>

**Comentamos** con nuestra o nuestro docente las dudas que tengamos sobre los complementos de las oraciones.



## 6. Actividad en pares

**Analizamos** morfosintácticamente las siguientes oraciones.

a. *Pensadores, escritores, personajes de la literatura me acompañaron sólidamente.*


b. *Construiremos la célula, la partícula, el primer organismo vivo.*


c. *Las montañas circundantes crecían en la selva tropical.*


d. *Waslala aparecía sobre los troncos de los ceibos al amanecer.*


e. *En la noche clara, las palabras de don José producían nostalgia.*


**Compartimos** y **comparamos** el análisis con el de nuestras compañeras y compañeros.



## Consolidación



### 7. Actividad en equipo

**Extraemos** una oración del poema que hemos seleccionado y **aplicamos** el análisis morfosintáctico.

**Compartimos** nuestras valoraciones sobre el análisis morfosintáctico desarrollado por el equipo y **corregimos** lo que sea necesario.

### Revisión y publicación

- Desarrollamos nuestra exposición utilizando nuestra infografía.
- Compartimos el análisis morfosintáctico de las oraciones extraídas.
- Creamos fichas para sistematizar la información de las exposiciones de los otros equipos.

## Evaluación


**Marco** con una X según corresponda.

N.º	Criterio	Logrado	En proceso
1.	Presenta una muestra de literatura latinoamericana contemporánea.		
2.	Identifica la estructura de la muestra presentada.		
3.	Presenta un análisis del contenido del texto identificando las ideas y el tema central, así como la intención comunicativa.		
4.	Valora críticamente el texto seleccionado.		
5.	Desarrolla un análisis morfosintáctico de enunciados del texto.		



### Actividad en casa

- Identifico oraciones del fragmento que leí en casa en la *Semana 2*.
- Analizo morfosintácticamente estas oraciones.
- Socializo nuestro análisis morfosintáctico en la próxima clase.



# Anticipación



## 1. Actividad en equipo

Observamos la imagen y respondemos.



a. ¿Qué es la publicidad?

---

---

---

b. ¿Cuál es la intención comunicativa de los textos publicitarios?

---

---

---

c. ¿Qué elementos utiliza el texto para conectar con las emociones del consumidor?

---

---

---

d. Explicamos cómo se ha utilizado el lenguaje en el anuncio.

---

---

---

**Socializamos** con la clase nuestras respuestas.



## El discurso publicitario

### 2. Actividad con docente

Leemos y resolvemos.

El texto publicitario es un texto persuasivo; es decir, su propósito fundamental es convencer al receptor mediante diferentes estrategias, como argumentos lógicos, emocionales, valores sociales, o creando necesidades en el consumidor; estos textos contienen una finalidad apelativa, ya que el emisor pretende que el receptor realice una acción, modifique su conducta o cambie de pensamiento.

Observamos el siguiente ejemplo.



a. Según el anuncio, ¿cuál es la acción que debe realizar el receptor?

---

---

---

b. ¿Por qué el emisor transmite el mensaje de forma subjetiva?

---

---

---

c. ¿Qué elementos ha utilizado este anuncio para llamar la atención del consumidor?

---

---

---

Los textos publicitarios deben impactar y atraer la atención del receptor. Para ello, utilizan diferentes estrategias:

**Lingüísticas.** Utiliza un lenguaje polisémico, es decir, con múltiples significados, además de un lenguaje connotativo y, en algunas ocasiones, hasta literario, como el uso de metáforas.



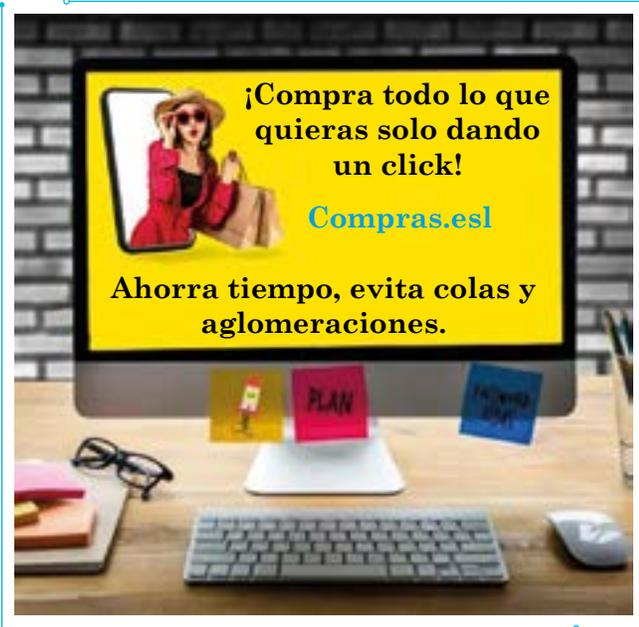
**Visuales.** Utiliza imágenes impactantes y sugerentes, y una tipografía que llame la atención, utilizando diferentes tamaños y colores.



**Espaciales.** La disposición no solo de los elementos que componen el anuncio, sino también del canal o medio por donde se publique, sea físico o digital, condiciona el éxito de la publicidad.

Comentamos con la clase las diferentes estrategias que utiliza la publicidad para atraer la atención de las personas.

**Observamos** el siguiente anuncio.



a. Explicamos cómo se han utilizado las estrategias lingüísticas, visuales y espaciales en el anuncio.

---



---



---

b. ¿Qué elementos de la era digital posee el anuncio?

---



---



---

**Leemos** la información.

La publicidad puede influir de forma positiva o negativa en una sociedad, ya que es capaz de fomentar valores, comportamientos y estereotipos sociales; incluso puede transmitir mensajes subliminales; es decir, ideas implícitas que no se perciben de manera consciente por el receptor. Esto es por medio de figuras o frases escondidas, juegos visuales, imágenes con doble significado, ambientación de luz o sonido, para que el receptor perciba lo que el emisor desea.

**Respondemos.**

a. Redactamos una valoración sobre el uso de la imagen femenina en los textos publicitarios.

---



---



---

**Compartimos** nuestra respuesta con la clase.

### 3. Actividad en equipo

**Resolvemos** en el cuaderno.

- a. Seleccionamos textos publicitarios de nuestro entorno.
- b. Identificamos el tipo de argumentos que utilizan.
- c. Analizamos las estrategias que utilizan para influir en el receptor.
- d. Redactamos un comentario reflexivo y crítico de cada uno.

**Socializamos** con la clase.



# Palabras compuestas y extranjerismos

## 4. Actividad con docente

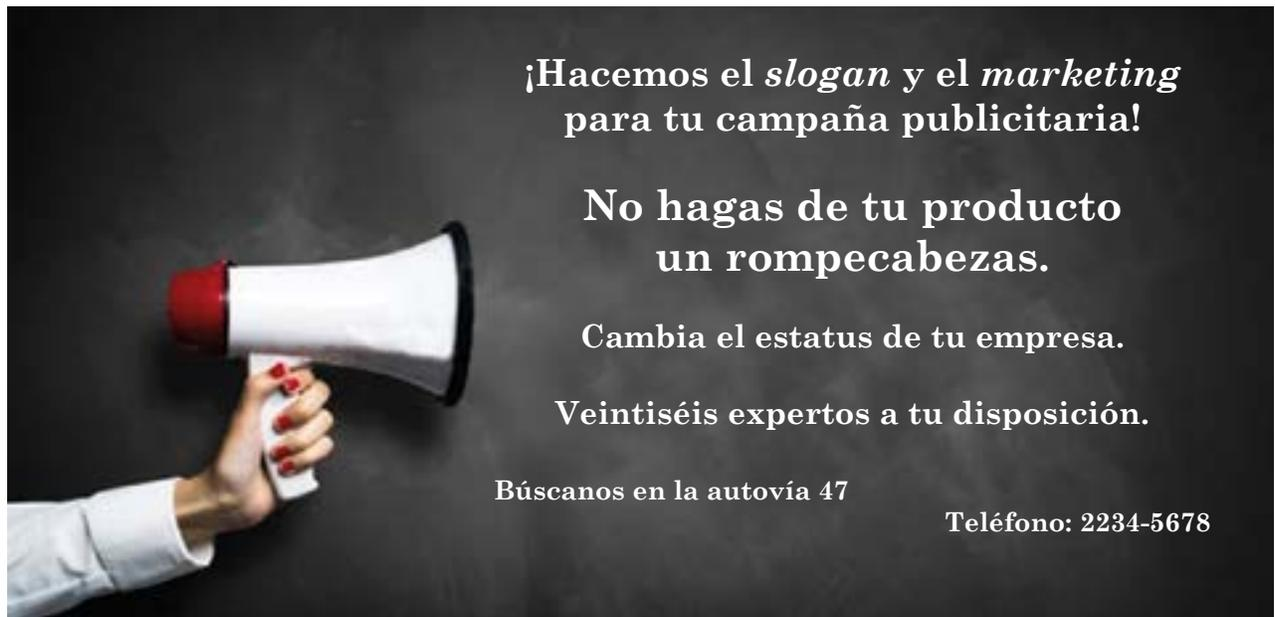
Leemos y resolvemos.

Palabras compuestas

- Las palabras compuestas se forman por la unión de dos palabras simples, cuyo significado se complementa.
- Se pueden escribir juntas o unidas por un guion.
- Si ambas palabras poseen tilde, se conserva la tilde de la segunda. Si se unen por un guion, ambas conservan su tilde.
- Si solo una palabra lleva tilde, o si se forma con el sufijo *—mente*, debe cumplir con las reglas de acentuación de palabras agudas, graves y esdrújulas.
- Los extranjerismos son palabras que pertenecen a otro idioma y que han sido incorporadas al castellano con poco o ningún cambio.
- Una vez acopladas al castellano, estas palabras deben cumplir con las reglas de acentuación de palabras agudas, graves y esdrújulas.

Extranjerismos

Observamos el siguiente anuncio.



¡Hacemos el *slogan* y el *marketing* para tu campaña publicitaria!

No hagas de tu producto un rompecabezas.

Cambia el estatus de tu empresa.

Veintiséis expertos a tu disposición.

Búscanos en la autovía 47

Teléfono: 2234-5678

Resolvemos en el cuaderno.

- Identificamos las palabras compuestas del anuncio y verificamos si cumplen con la norma.
- Identificamos los extranjerismos del anuncio e investigamos su significado.
- Diseñamos una tabla con palabras compuestas y extranjerismo que conozcamos.
- Elaboramos un anuncio publicitario utilizando palabras compuestas y extranjerismos.

Socializamos con la clase.

## 5. Actividad con docente

Leemos.



### ¿A cuántas personas asesinó el Jack el Destripador americano?

EL PAÍS | 17/05/2020 - 17:49 CEST

El misterio se cierne sobre la figura de H. H. Holmes, un médico estadounidense que confesó decenas de crímenes pero solo fue condenado por uno.

Respondemos.

a. ¿De qué tratará la historia?

---

---

---

Leemos.

### ¿Qué es una crónica negra?

La crónica negra es un tipo de texto que utiliza características del periodismo y de la literatura para contar una historia en forma de crónica, es decir, de forma cronológica con la peculiaridad que aborda temáticas como asesinatos, crímenes, tragedias, hechos delictivos o violentos, así como sucesos inexplicables.

#### Características

- Posee la estructura de un reportaje periodístico (título, entradilla, cuerpo y cierre).
- Responde a las preguntas de una noticia (qué sucedió, cuándo sucedió, quiénes son las víctimas o los victimarios y adónde sucedió).
- Generalmente responde a hechos novedo-

- sos y de interés público como las noticias.
- La estructura interna es de forma cronológica, como la crónica tradicional.
- Utiliza el lenguaje literario para transmitir la información, como metáforas, hipérbolos, juegos de palabras, entre otros.
- Puede utilizar el sensacionalismo para atraer la atención de los lectores.
- Utiliza imágenes o fotografías para generar expectativa sobre la lectura.
- Busca despertar en el lector diferentes emociones (indignación, miedo, reflexión, etc.).
- Puede llegar al plano de la narración.
- El periodista o escritor suele recurrir a la investigación antes de escribir una crónica.

Comentamos con la clase si ya hemos leído una crónica negra.

## 6. Actividad en pares

Leemos la siguiente noticia.

### El psicópata caníbal que hacía lámparas con la piel de sus víctimas



Ed Gen, el hombre que inspiró las películas *Psicosis*, *El silencio de los corderos* y *La matanza de Texas*, profanó multitud de tumbas y se le atribuyen una decena de asesinatos. [...]

El sheriff de Plainfield, tras entrar en la granja de Ed al anochecer del 16 de noviembre de 1957, mientras investigaba la desaparición de una vecina, se encontró con un espectáculo tan terrorífico que algunos atribuyeron su muerte al cabo del tiempo a la angustia que le provocó recordar los detalles para el juicio. [...]

La policía tuvo que emplear esa noche y buena parte del día siguiente para hacerse cargo del alcance de lo perpetrado por Ed Gein. No tardaron en descubrir numerosos restos humanos: cuatro narices en una caja; un cuenco

para sopa hecho con la mitad invertida de un cráneo; nueve máscaras construidas con rostros de mujer; otras tantas cabezas sujetas a la pared como trofeos de caza; piel de diversas partes del cuerpo usadas para confeccionar brazaletes, pantallas de lámparas y asientos; cuatro calaveras que adornaban los remates de la cama; un corazón en una sartén; docenas de órganos en la nevera. [...]

¿Cómo era posible que todo eso se hubiera llevado a cabo sin que nadie se apercibiese de semejantes atrocidades? [...] Después del aluvión de periodistas, cientos de curiosos se dejaron caer por Plainfield. La sociedad que se hizo cargo de la «granja del asesino» empezó a cobrar 50 centavos por visitarla, y corrió el rumor de que la iban a convertir en una atracción para turistas. En marzo de 1958, se declaró un incendio, claramente intencionado. Muchos objetos de Ed sobrevivieron y fueron subastados. [...] Al cabo de 10 años fue juzgado y hallado culpable. Dado su estado mental, se le ingresó en un sanatorio, donde transcurrieron apaciblemente sus últimos años, mientras se rodaban películas y se publicaban libros de gran éxito, inspirados en su vida y milagros. Fue un paciente modélico, hasta que murió de cáncer en 1984, a la edad de 78 años.

EL PAÍS

**Respondemos** en el cuaderno.

- Respondemos a las preguntas de una noticia (qué, cuándo, cómo), utilizando el texto anterior.
- Una característica de los textos informativos es la objetividad. ¿Consideramos que el texto cumple con esta característica? Explicamos.
- Diseñamos un organizador gráfico de secuencia con la cronología de la noticia.

**Compartimos** nuestras respuestas con la clase.

## 7. Actividad en equipo

Leemos y respondemos.

### «Soy un ser superior». Así era Harold Shipman, el mayor asesino en serie de la historia de Reino Unido



Harold Shipman, de Hyde, localidad cercana a Manchester (Reino Unido).

Shipman mataba a sus pacientes en las visitas médicas con una inyección de morfina. Las estimaciones cifran en más de 200 los asesinatos perpetrados por «El doctor Muerte». Murió ahorcado en 2004.

El médico de cabecera británico Harold Shipman, de 56 años, se convirtió el 19 de julio de 2002 en el mayor asesino en serie de la historia, con al menos 215 pacientes muertos desde 1975 (todos mediante una inyección letal de morfina). Así lo estableció una investigación judicial abierta tras la sospecha de que los 15 asesinatos por los que fue condenado a cadena perpetua en 2000 no fueran los únicos. La pesquisa, que incluso sostiene que la cifra de asesinatos podría alcanzar los 260, concluye

que Shipman era un adicto al crimen. El médico, apodado El Doctor Muerte, siempre ha negado las imputaciones.

La investigación, conducida por la magistrada del Tribunal Supremo Janet Smith, de 60 años y una figura carismática en el Reino Unido, se ha nutrido de informes policiales y médicos y de testimonios de familiares de las víctimas. La juez ha examinado un total de 888 muertes de pacientes de Shipman. Una segunda fase de la investigación pretende saber cómo fue posible la impunidad de Shipman y sentar las bases para impedir casos así.

La investigación califica esa impunidad de horrible e inexplicable. «Ha sido un trágico fallo en los sistemas lo que ha permitido que los crímenes de Shipman permanecieran ocultos muchos años; traicionó la confianza de la gente y también a la profesión a la que tan mal sirvió», dijo ayer John Chisholm, de la Asociación Británica de Médicos.

Shipman, prevaliéndose de su profesión, médico de cabecera, mató inyectándoles morfina (era adicto) a 171 mujeres y 44 hombres, de entre 93 y 41 años. El asesino múltiple empezó su negro recorrido en 1975 en Todmorden: la víctima fue Eva Lyons. Su escalada criminal, paralela a la profesional, prosiguió en el centro sanitario Donneybrook de la pequeña localidad de Hyde, cerca de Manchester, donde cometió 71 crímenes. En esa misma ciudad, el respetado y querido Shipman, estableció en 1992 consulta privada en una céntrica calle: allí planearía 143 asesinatos. Tal fue la concentración, que hasta siete víctimas vivían en la misma manzana.

«Nadie que lea el informe de la investigación puede evitar quedar anonadado por la enormidad de los crímenes cometidos por Shipman y, como yo, por la simpatía hacia sus víctimas y los familiares. Es un completo y meticuloso recuento de la criminalidad de Shipman, cuyo grado no creo sea posible en otro hombre», declaró la magistrada Smith, quien ofreció toda su solidaridad a las víctimas y las familias. Las conclusiones oficiales, que detallan cada caso, se facilitaron a los familiares de las víctimas con anterioridad, para dar un margen antes de que la noticia apareciese en los medios. «Tanta gente se siente tan hundida, tan sacudida por la noticia de que su padre, su madre o su abuela no tuvo la muerte en paz que creían, sino que fueron asesinados», se lamentaba Denis Maher, párroco católico de Hyde.

### Testamento falso

La detención de Shipman se produjo en 1998 por falsificar a su favor el testamento de su última víctima, Kathleen Grundy, de 81 años, exalcaldesa de Hyde. La heredera legítima advirtió la maquinación y presentó denuncia. La espoleta policial se activó. El comisario Bernard Postles, quien ya sospechaba que Grundy había sido asesinada y que podía haber precedentes, abrió una investigación en toda regla. Exhumó 12 cadáveres y encontró en todos ellos restos de morfina. Comparó circunstancias y ató cabos. Cuando le detuvieron, Shipman tenía en el registro de su consulta 3.000 pacientes.

La policía acabó excluyendo la apertura de un nuevo proceso porque, dada la publicidad generada por el caso, no podía garantizarse un jurado imparcial. La mujer de Shipman, Primrose, declinó hacer comentarios. Siempre le ha apoyado.

### Una inyección de morfina en la memoria

«Mi madre tenía fe total en él y eso es lo más



Impresión artística del juicio contra el doctor Harold Shipman, «Doctor Muerte», en Preston (Inglaterra).

doloroso para mí: puedo verla sonriéndole mientras él le ponía aquella inyección; ella creía que era para curarla», recuerda Chris, directivo del Manchester City, cuya madre, Violet Bird, de 60 años, murió en 1993 por una sobredosis de morfina que le inyectó Shipman. El doctor escribió en el certificado de defunción que Violet había muerto de un ataque cardíaco.

Nacido en un barrio obrero, Shipman, a los 17 años, asistió a la lenta agonía de su propia madre por un cáncer de pulmón, y vio cómo los médicos, para aliviar el sufrimiento de la enferma, le ponían cotidianamente morfina. Esta droga, quizá fijada por aquella imagen, estaría siempre presente en la vida de Simpson. Testimonios de compañeros de clase le describen como estudiante de medicina fascinado por fármacos y drogas.

En 1976, al año siguiente de su primer asesinato, Shipman fue condenado a una multa por haberse apoderado de estupefacientes para su propio uso. «Estaba deprimido», declaró. Nunca más volvió a tener problemas con la justicia, pero la investigación ha demostrado que era adicto a la petidina, estupefaciente de la familia de la morfina. Esta adicción pasó inadvertida para la mayoría de quienes le rodeaban.

EL PAÍS



## Consolidación



### Resolvemos.

a. ¿Qué características de los textos periodísticos encontramos en la crónica? Explicamos.

---

---

---

b. Identificamos el uso de figuras literarias en el texto. Explicamos.

---

---

---

c. Identificamos el uso de técnicas narrativas en el texto. Explicamos.

---

---

---

d. ¿Qué tipo de investigación debió realizar el escritor para redactar esta crónica?

---

---

---

e. ¿Qué sensaciones nos transmite la lectura de esta crónica?

---

---

---

f. Redactamos una valoración crítica sobre la crónica leída y aspectos como la violencia en nuestro país.

---

---

---

g. Seguimos los pasos para elaborar un texto iconográfico con la crónica «Así era Harold Shipman, el mayor asesino en serie de la historia de Reino Unido». Utilizamos el cuaderno para resolver.

### Planificación

- Seleccionamos los sucesos principales para diseñar una secuencia de acciones.
- Dibujamos o buscamos imágenes que acompañen estas acciones.
- Seleccionamos las ideas principales del desarrollo de las preguntas anteriores.

- Recordamos que un texto iconográfico posee un componente icónico y uno verbal.

Componente icónico	Componente verbal
Lo integran las imágenes (dibujos, fotografías y formas) y la tipografía del texto (forma, disposición y tamaño de las letras).	Lo conforma el texto, en sus diversas formas (descriptivo, narrativo, dialogado, expositivo y argumentativo).

### Textualización

- Diseñamos nuestro texto iconográfico. Podemos utilizar el cuaderno, páginas o pliegos de papel bond, o material reciclado.
- Asignamos roles para presentar nuestro trabajo a la clase.

### Revisión y publicación

- Revisamos que hayamos escrito todas las palabras de forma correcta.
- Verificamos que los elementos textuales y gráficos que hayamos incluido posean coherencia y cohesión.
- Presentamos nuestro texto, así como nuestras valoraciones sobre la lectura a la clase.

## Autoevaluación

Marco con una X según corresponda.

N.º	Criterios	Logrado	No logrado
1.	Participo en mesas redondas para exponer de forma oral mis ideas y planteamientos sobre temas de interés.		
2.	Elaboro fichas en las que organizo los comentarios.		
3.	Caracterizo la poesía y narrativa contemporánea latinoamericana, con sus principales exponentes.		
4.	Analizo muestras poéticas y narrativas contemporáneas de Latinoamérica.		
5.	Diseño infografías o presentaciones con diapositivas para exponer textos literarios representativos del siglo xx.		
6.	Analizo la morfosintaxis de discursos literarios.		
7.	Valoro críticamente el discurso de textos publicitarios.		
8.	Reviso y corrijo ortográficamente palabras compuestas y extranjerismos.		
9.	Interpreto crónicas negras, analizando su estructura, contenido y características periodísticas y literarias.		



# Practico con tecnología:



## Actividad individual

Leo la información.

## 15 profesiones con futuro

Consultores informáticos, nanomédicos, especialistas en 3D, entre lo que más se demandará.

La falta de trabajo está generando desilusión sobre todo en los jóvenes, pero esta situación es excepcional y transitoria, ya que la nueva generación, denominada *millennial*, está llamada a liderar cambios que se están produciendo en la economía y en las empresas. Se trata, apunta el director de programas de Deusto Business School, Iñaki Ortega, de un colectivo altamente cualificado para afrontar los retos del futuro.

«Esta nueva fuerza laboral son nativos globales, y eso es muy importante. Tienen amigos en todo el mundo, ven normal trabajar en cualquier parte, han empezado a trabajar en crisis y a inventarse su propio trabajo», señala Ortega.

### El atractivo de emprender

Una de las dificultades que tienen las empresas es la de retener a los jóvenes, y no porque se puedan ir a la competencia, sino porque emprender es una opción muy atractiva. [...]

Sin embargo, el 60 % de las profesiones requeridas en los próximos años no gozan de un programa regulado de formación académica. Aunque, utilizarán las *startups* para inventarse su propio empleo y contratar a otros.

### Las destacadas

1. Consultor *big data*. Existe tanta información que alguien tiene que organizarla.
2. Programador de aplicaciones móviles. Es innegable el auge de este tipo de herra-



mientas diseñadas para teléfonos, tabletas y dispositivos móviles.

3. Oficiales de seguridad informática. Por qué, se pregunta Ortega. El responsable de seguridad *online* será una nueva profesión, ya que las empresas precisan de profesionales que salvaguarden su intimidad en el ciberespacio.
4. Experto en *learning analytics*. Profesionales capaces de trasladar los contenidos a la web, esto es, con un perfil más de tecnólogo que de investigador o docente.
5. Gestores *cloud*. Todo está en la nube, ya no está en el disco duro. Quien se dedique a ello debe velar porque toda esa información esté actualizada, protegida.
6. Arquitectos informáticos. Los arquitectos no deberán ser solo expertos en planos, sino que deberán tener conocimientos de informática.
7. Abogados matemáticos. «La economía es digital, todas las disciplinas lo son; un abogado no puede enfrentarse a conflictos legales si no sabe aritmética», asegura Iñaki Ortega.



- 8. Ciberabogado. Una profesión con futuro será el experto en delitos informáticos relacionados con distintos ámbitos, como las estafas a través de la web, los delitos en las redes sociales.
- 9. Investigador educativo. La mayoría de los 300 000 nuevos empleos que va a generar la economía estarán ligados a la educación, sobre todo a los maestros digitales.
- 10. Neuropsicólogo empresarial. Atenderá posibles casos de acoso, de obsesiones, de estajanovismo.
- 11. Médico personal. Está comprobado que la educación, así como la mejora de los conocimientos para vivir una vida más saludable, influyen en la percepción de la salud.
- 12. Técnico sociosanitario. Dedicado a la atención domiciliaria, así como a cubrir

las necesidades de una serie de colectivos como personas mayores o enfermos.

- 13. Nanomédico o médico ingeniero. Son aquellos profesionales que conjugan la capacitación tecnológica con conocimientos médicos.
- 14. Artista digital. Las nuevas herramientas audiovisuales llevan bastante tiempo empleándose en todas las disciplinas artísticas. Por ejemplo, los pintores ya muchos utilizan los iPad para crear obras.
- 15. Experto en 3D para restauración y arqueología. El futuro cada vez más cercano para profesiones como la restauración artística pasa por utilizar la tecnología 3D para limpiar obras de arte.

**Cinco Días, El País (adaptación)**

**Respondo** las preguntas.

1. ¿Cuáles son algunas de las características laborales de los *millennial*?

---



---



---



---

2. Escaneo el código QR de la derecha y respondo esto: ¿cuáles son algunas de las competencias que debo desarrollar para responder a las demandas laborales del siglo XXI?

---



---



---



---

3. Escribo cuál de las carreras que se mencionan en el texto me gustaría estudiar y comento qué competencias necesitaría para ejercer esa profesión.

---



---



---



---

**Comparto** las respuestas con la clase.



## Referencias

- ACUÑA, J. (2019). *Isabel I de Inglaterra. Contexto económico, social, político y proyección histórica*. Lima: Universidad Nacional de Educación Enrique Guzmán y Valle.
- BELACÓN, O. (2014). «Enseñar lengua en la escuela. Escuchar-hablar, leer-escribir». *Qué hacer educativo*, (págs. 44- 51).
- BELLI, G. (2008) *Waslala*. Editorial Planeta. España.
- CARRETER, F. (1998). *Cómo se comenta un texto literario*. Cátedra, Crítica y Estudios Literarios, (pág. 118-122).
- CASSANY, D. Y OTROS (1997). *Enseñar Lengua*. 2ª. edición. Barcelona, España: Editorial Graó.
- CEA, J. R. (1998). *Letras I*, Bachillerato. San Salvador, El Salvador: CANOA EDITORES.
- CHAGOYA, M. D. (2016). *Unidad2: Textos Argumentativos*. México: Universidad Autónoma de México.
- COLINA, M. A. (2003). *La lectoescritura como herramienta. Leamos la ciencia para todos*. México: ISBN. Fondo de Cultura Económica.
- DIJK, T. V. (1980). *Estructura y funciones del discurso*. Madrid: Siglo XXI editores.
- FERNÁNDEZ, C. M. (2018). *Guía sobre el uso educativo de los blogs*. GATE, 1-20.
- GONZÁLEZ, J. L. (2000). *Aproximación al teatro de Shakespeare*. Monte Buciero (5), 237-254.
- HAUSER, A. (1993). *Historia social de la literatura y del arte 2* (22 ed.). Barcelona: Editorial Labor.
- LAWDOWSKY, T. (1995). *Diccionario de lingüística*. España: Cátedra. 4ª Edición.
- LOPRETE, C. (1992). *Introducción a la oratoria moderna: La comunicación oral*. Buenos Aires: Plus Ultra.
- MONASTERIO, D. (2010). *Nuevo manual de retórica parlamentaria y oratoria deliberativa* (1ª ed.). Buenos Aires: Konrad Adenauer Stiftung.
- RAMOS, E. Á. (2015). «El lenguaje periodístico cultural: nuevas plataformas, nuevos paradigmas». *Revista electrónica de estudios hispánicos* (17), 55-67.
- RESTREPO, L. (2009) *Demasiados héroes*. Editorial Santillana. México.
- ROSELL, M. M. (2015). *Jóvenes y Redes Sociales*. Cristóbal de La Laguna: Universidad de La Laguna.
- SERRANO, M. (2016) *La novena*. Editorial PenguinRandomHouse. Chile.
- VIVALDI, G. M. (2000). *Curso de redacción. Teoría y Práctica de la Composición y del Estilo*. México: PARANINFO. Thomson Learning.

## Fuentes en línea

- ANGELUCCI-DUCE, N. (2015). *Los mapas conceptuales como recurso didáctico en Ciencias de la Naturaleza*. Barcelona: (Tesis de maestría). En línea: <https://cutt.ly/ZWZAIEH>
- FERNÁNDEZ, C. M. (2018). *Guía sobre el uso educativo de los blogs*. Madrid: Universidad Politécnica de Madrid (UPM), GATE,.En línea: <https://cutt.ly/IWZSqvG>
- KRISCAUTZKY, M., & FERREIRO, E. (2014). *La confiabilidad de la información en Internet: criterios declarados y utilizados por jóvenes estudiantes mexicanos*. *Educação e Pesquisa*, 40(4), 913-934. doi:dx.doi.org/10.1590/s1517-97022014121511
- MAGDALENA, J. V. (2018). *Escritoras barrocas en español (I): Eruditas del primer siglo XVII*. En línea: <https://cutt.ly/cWZP537>
- UNIVERSIDAD DE PALERMO. (2009). *Creación y producción en Diseño y Comunicación*. En línea. Facultad de Diseño y Comunicación: <https://cutt.ly/fcRejoD>





MINISTERIO  
DE EDUCACIÓN